

## Comportamiento de los precios

### Aumentaron los precios de los alimentos



Fuente: DANE.

El Departamento Administrativo Nacional de Estadística (DANE), por medio del Sistema de Información de Precios y Abastecimiento del Sector Agropecuario (Sipsa), comunicó que durante la semana del 3 al 9 de junio del 2017 subieron las cotizaciones de las hortalizas, las frutas y los tubérculos.

Aumentaron los precios de las hortalizas, lo que se explica por el comportamiento del pepino cohombro, la zanahoria, la arveja verde, la lechuga, el brócoli, la ahuyama, la coliflor, el chócolo mazorca, la espinaca, el tomate chonto, la remolacha y la cebolla junca. En el caso del pepino cohombro, el incremento de las cotizaciones se debió a que las lluvias en Valle del Cauca y Santander están afectando los cultivos.

Asimismo, se incrementan los precios mayoristas de las frutas, especialmente del tomate de árbol, la pera y las manzanas importadas, el kiwi y la guanábana. Se presentó la reducción en la oferta de tomate de árbol procedente de Santa Rosa de Osos, Yarumal y Don Matías (Antioquia), donde las lluvias afectaron la producción.

También subieron las cotizaciones de los tubérculos, principalmente de la papa criolla y el plátano hartón verde. El incremento en las cotizaciones de la papa criolla se explicó por la reducción en el ingreso desde Antioquia y el Altiplano Cundiboyacense.

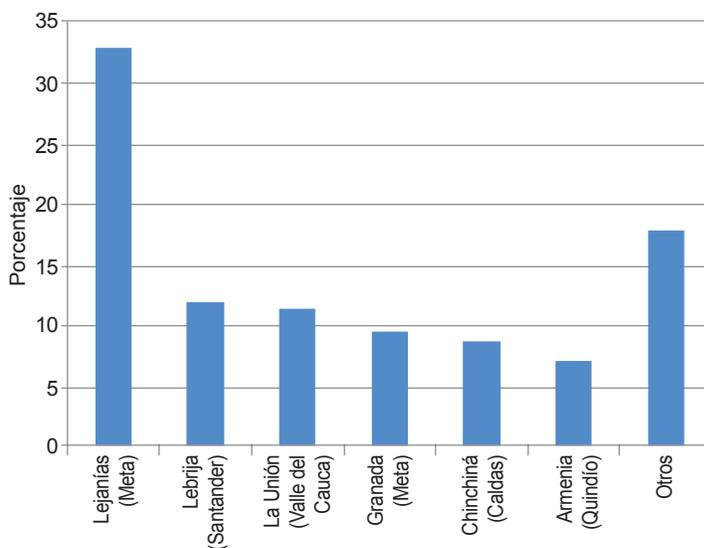
## Informe de contexto

### De Meta llega guayaba pera

En el país, la guayaba es una fruta muy consumida, especialmente para la preparación de jugos y de bocadillo, por su sabor y su alto contenido de vitamina C. Anteriormente solo se conseguía guayaba común, que se caracteriza por tener cáscara amarilla al madurar y pulpa color rojizo; pero, al ser su cáscara delgada, sufre más daños en el transporte y en el almacenamiento.

Ante esta situación se desarrolló la guayaba pera, que es un injerto con la segunda fruta, la cual es más resistente, pues tiene una cáscara más gruesa. Hoy en día la guayaba que se vende en los mercados del país es, en su mayoría, la variedad pera y esta representa el 91,60% del total del abastecimiento nacional. El restante porcentaje es de otras variedades, como la guayaba común o la agria, esta última preferida en la Costa Atlántica.

**Gráfico 1. Departamentos proveedores de guayaba**



Fuente: DANE, Sipsa. Cálculos: Sipsa

### CONTENIDO

	pág.		pág.
Comportamiento de los precios	1	Verduras y hortalizas	6
Informe de contexto	1	Frutas frescas	14
Indicador de abastecimiento	3	Tubérculos, raíces y plátanos	24
Lo que más sube, lo que más baja	5	Granos, carnes y procesados	28


**DANE**  
 Para tomar decisiones

Vale la pena anotar que no es que la producción de guayaba común haya desaparecido, sino que hoy en día se dirige, casi en su totalidad, a la industria productora de bocado, que ve en esta variedad el insumo ideal por su alto contenido de pectina, su acidez y su color.

En cuanto a la guayaba pera, el 47% del abastecimiento procede de Meta, seguido de Santander, Valle del Cauca y Caldas, cada uno con 13%, y Quindío con 9%. En cambio, las otras variedades son abastecidas desde Meta, Valle del Cauca, Santander y Atlántico.

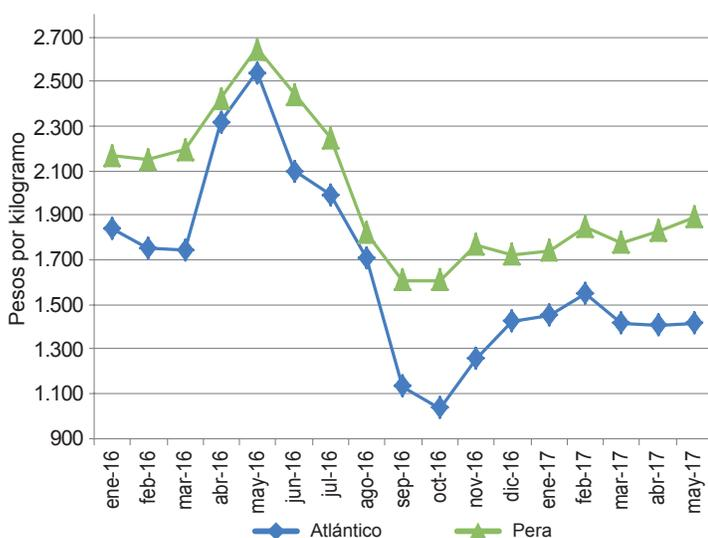
A Bogotá, casi el 98% de la guayaba que llega es de la variedad pera y solo el 2% es de otra variedad, que generalmente es común. Mientras que en Barranquilla la situación es diferente, pues solo el 19% es guayaba pera y el 81% de otras variedades.

Se destacan varios municipios proveedores de esta fruta, cada uno en un departamento diferente. Lejanías, en Meta, es desde donde llega la mayor proporción, es decir, el 33% del total a los mercados, seguido de Lebrija (Santander) y La Unión (Valle del Cauca), con 12% y 11%, respectivamente.

Sin embargo, hay numerosos municipios que suman el 18% del total que ingresa a los mercados estudiados por el Sipsa, ubicados, en su mayoría, en el Eje Cafetero y Santander.

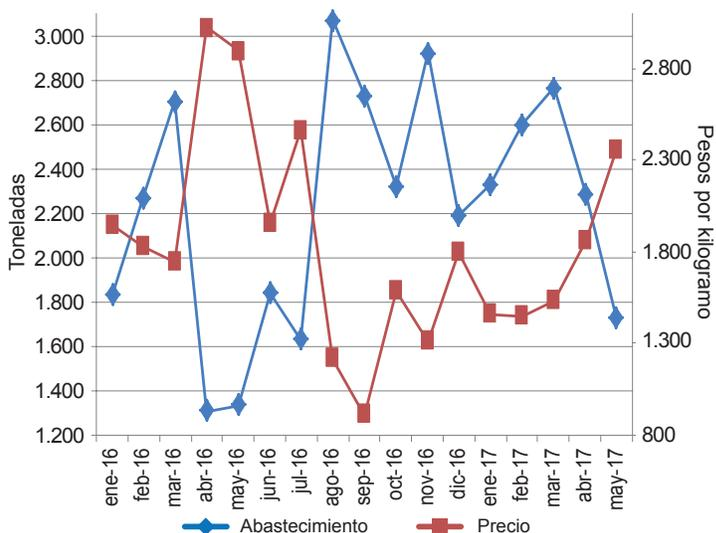
Los precios de la guayaba pera tienen el mismo comportamiento en todos los mercados del país y cuando

**Gráfico 2. Precios de la guayaba en Barranquilla 2016 (enero) - 2017 (mayo)**



Fuente: DANE, Sipsa

**Gráfico 3. Precios y abastecimiento de guayaba pera en Bogotá 2016 (enero) - 2017 (mayo)**



Fuente: DANE, Sipsa

en uno suben (o bajan), en los demás sucede lo mismo, lo que permite inferir que el abastecimiento de esta fruta proviene de las mismas zonas.

De esta forma, teniendo en cuenta el patrón histórico de los precios mayoristas, las cotizaciones muestran un alza en el primer semestre del año, seguida por una fuerte reducción hasta más o menos septiembre, para luego volver a subir hasta fin de año. Esto muestra que la salida de cosechas se da, principalmente, entre junio y septiembre.

Lo anterior se puede evidenciar no solo en el caso de la guayaba pera, sino también en la denominada guayaba Atlántico que se comercializa en la costa norte del país. En Barranquilla, por ejemplo, las cotizaciones de la guayaba pera están 23%, en promedio, por encima de las del Atlántico, pero a pesar de esto siguieron el mismo comportamiento entre enero de 2016 y mayo de 2017. Entre enero y mayo de 2016, en la capital de Atlántico, los precios bajaron, pues salieron las cosechas en La Unión (Valle del Cauca) y se registró un incremento.

También se puede observar que las mayores reducciones en esta ciudad se dieron entre agosto y octubre; en el caso de la guayaba Atlántico, obedeció al excelente abastecimiento procedente de Ponedera (Atlántico), mientras que en el de la pera mejoró el ingreso desde Valle del Cauca.

Vale la pena afirmar que el abastecimiento de esta fruta a los mercados del país es inverso al comportamiento de

los precios. De esta forma, mientras que el abastecimiento sube, los precios bajan, y viceversa. En Bogotá, se puede ver claramente este comportamiento (gráfico 3).

En general, el principal proveedor de guayaba pera es Meta, seguido de Santander, Valle del Cauca y Caldas, mientras que las otras variedades llegan desde Meta, Valle del Cauca, Santander y Atlántico. También se des-

taca que en el país se consume principalmente guayaba pera, mientras que la variedad común se dirige casi en su totalidad a la industria de bocadillo.

En cuanto a los precios, mostraron una reducción entre mayo y septiembre de 2016 ante la salida de las cosechas en las zonas productoras de Valle del Cauca y Meta.

## Indicador de abastecimiento de alimentos

### Incremento en la oferta de procesados

El abastecimiento en los mercados mayoristas de Mercar, Barranquillita, Granabastos, Corabastos, Paloquemao, Plaza Las Flores, Plaza Samper Mendoza, Centroabastos, Cavasa, Santa Helena, Bazurto, Cenabastos, La Nueva Sexta, Centro de Acopio de Ipiales, Central Mayorista de Antioquia, Plaza Minorista José María Villa, Surabastos, Mercasa, Complejo de Servicios del Sur y la Central de Abastos de Villavicencio, para las semanas del 25 al 31 de mayo y del 1 al 7 de junio de 2017, registró un incremento del 8,48 %.

De este modo, la categoría de otros grupos, en la que se encuentran las carnes, los procesados, los granos, los cereales, los lácteos, los huevos y los pescados, registró un aumento en sus volúmenes del 24,32 %; las frutas presentaron un alza en sus inventarios del 7,99 %; las verduras y hortalizas incrementaron su oferta en un 4,14 %; y el grupo de los tubérculos, raíces y plátanos reportó un crecimiento en su aprovisionamiento del 3,92 %.

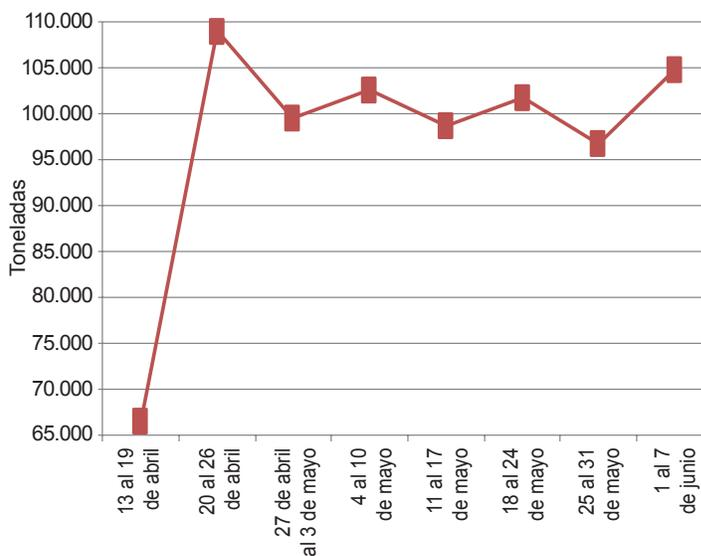
Los mercados mayoristas que reportaron incrementos en su abastecimiento de alimentos fueron: Armenia, Mercar, donde la oferta creció un 35,99 %, por un mayor ingreso de tubérculos, raíces y plátanos en un 60,91 %, especialmente por la papa suprema, el plátano hartón verde y la yuca; en el mercado de Pereira, Mercasa, se identificó un alza en el acopio del orden del 27,26 %, a raíz de la buena entrada de tubérculos, raíces y plátanos en el 85,72 %, ya que se mejoraron los inventarios de papas única, Betina y criolla; en caso del Centro de Acopio de Ipiales, el abastecimiento creció un 19,99 % por el grupo de los tubérculos, raíces y plátanos que ascendió en un 33,81 % ante las buenas cantidades acopiadas de papas capira, suprema y única. En cuanto a Bucaramanga, en la central de Centroabastos, la oferta aumentó en un 19,23 % debido a los procesados, que mejoraron su stock en un 122,69 %, por alimentos como las harinas y el azúcar. En Cenabastos y La Nueva Sexta, en Cúcuta, el aprovisionamiento tuvo un ascenso del 16,71 % debi-

do a la buena oferta de procesados en un 58,20 %, como resultado del significativo ingreso de panela y arroz. En Medellín, en los mercados de Central Mayorista de Antioquia y la Plaza Minorista José María Villa, sus volúmenes crecieron un 14,55 %, lo cual obedeció al mayor ingreso del grupo de procesados que presentó un incremento del 22,37 % por productos como el arroz y el maíz blanco.

Por el contrario, en el Complejo de Servicios del Sur, en Tunja, se observó una reducción del 13,31 %, ya que los procesados recortaron su oferta en un 45,27 %, destacándose la poca comercialización de reses en pie y panela.

Así, la participación para la semana comprendida del 1 al 7 de junio de 2017, en el acumulado de los mercados, fue de la siguiente manera: los tubérculos, raíces y plátanos con el 30,71 %, las frutas frescas con un 25,07 %, las verduras y hortalizas con el 24,70 %, y otros grupos (carne, procesados, granos, cereales, lácteos, huevos y pescados) con un 19,53 %.

**Gráfico 4. Abastecimiento semanal 2017 (13 de abril al 7 de junio)**



Fuente: DANE-Sipsa



## Evolución del abastecimiento por ciudad

### Total mercados

Grupo	25 al 31 mayo	1 al 7 junio	Variación (%)
Frutas	24.312	26.255	7,99
Tubérculos, raíces y plátanos	30.939	32.151	3,92
Verduras y hortalizas	24.831	25.858	4,14
Otros grupos	16.446	20.445	24,32
<b>Total general</b>	<b>96.528</b>	<b>104.709</b>	<b>8,48</b>

### Armenia, Mercar

Grupo	25 al 31 mayo	1 al 7 junio	Variación (%)
Frutas	436	473	8,50
Tubérculos, raíces y plátanos	481	774	60,91
Verduras y hortalizas	342	414	21,01
Otros grupos	226	359	58,56
<b>Total</b>	<b>1.486</b>	<b>2.020</b>	<b>35,99</b>

### Barranquilla, Barranquillita y Granabastos

Grupo	25 al 31 mayo	1 al 7 junio	Variación (%)
Frutas	1.504	1.440	-4,29
Tubérculos, raíces y plátanos	1.971	2.160	9,63
Verduras y hortalizas	1.121	1.149	2,48
Otros grupos	1.930	2.478	28,36
<b>Total</b>	<b>6.526</b>	<b>7.227</b>	<b>10,73</b>

### Bogotá, D.C., Corabastos, Paloquemao, Las Flores y Samper Mendoza

Grupo	25 al 31 mayo	1 al 7 junio	Variación (%)
Frutas	11.697	12.566	7,43
Tubérculos, raíces y plátanos	14.105	13.909	-1,39
Verduras y hortalizas	12.835	13.272	3,41
Otros grupos	3.936	4.310	9,49
<b>Total</b>	<b>42.573</b>	<b>44.057</b>	<b>3,49</b>

### Bucaramanga, Centroabastos

Grupo	25 al 31 mayo	1 al 7 junio	Variación (%)
Frutas	1.489	1.613	8,34
Tubérculos, raíces y plátanos	1.286	1.619	25,92
Verduras y hortalizas	1.398	1.570	12,31
Otros grupos	167	372	122,69
<b>Total</b>	<b>4.340</b>	<b>5.174</b>	<b>19,23</b>

### Cali, Cavasa y Santa Helena

Grupo	25 al 31 mayo	1 al 7 junio	Variación (%)
Frutas	1.762	1.903	7,99
Tubérculos, raíces y plátanos	3.281	3.223	-1,75
Verduras y hortalizas	1.863	1.738	-6,69
Otros grupos	1.973	2.532	28,33
<b>Total</b>	<b>8.879</b>	<b>9.397</b>	<b>5,83</b>

### Cartagena, Bazarzo

Grupo	25 al 31 mayo	1 al 7 junio	Variación (%)
Frutas	569	473	-16,80
Tubérculos, raíces y plátanos	980	977	-0,39
Verduras y hortalizas	809	793	-2,01
Otros grupos	376	570	51,45
<b>Total</b>	<b>2.735</b>	<b>2.813</b>	<b>2,85</b>

### Cúcuta, Cenabastos y La Nueva Sexta

Grupo	25 al 31 mayo	1 al 7 junio	Variación (%)
Frutas	763	888	16,30
Tubérculos, raíces y plátanos	1.911	1.853	-3,00
Verduras y hortalizas	932	1.022	9,66
Otros grupos	1.074	1.698	58,20
<b>Total</b>	<b>4.679</b>	<b>5.461</b>	<b>16,71</b>

### Ipiales, Centro de Acopio

Grupo	25 al 31 mayo	1 al 7 junio	Variación (%)
Frutas	23	17	-27,62
Tubérculos, raíces y plátanos	407	544	33,81
Verduras y hortalizas	346	370	6,90
<b>Total</b>	<b>776</b>	<b>931</b>	<b>19,99</b>

### Medellín, CMA y Plaza Minorista José María Villa

Grupo	25 al 31 mayo	1 al 7 junio	Variación (%)
Frutas	4.457	5.048	13,26
Tubérculos, raíces y plátanos	4.256	4.843	13,79
Verduras y hortalizas	3.671	3.837	4,53
Otros grupos	5.860	7.171	22,37
<b>Total</b>	<b>18.244</b>	<b>20.899</b>	<b>14,55</b>

### Neiva, Surabastos

Grupo	25 al 31 mayo	1 al 7 junio	Variación (%)
Frutas	409	403	-1,43
Tubérculos, raíces y plátanos	660	702	6,28
Verduras y hortalizas	499	517	3,74
Otros grupos	87	179	105,99
<b>Total</b>	<b>1.655</b>	<b>1.802</b>	<b>8,85</b>

### Pereira, Mercasa

Grupo	25 al 31 mayo	1 al 7 junio	Variación (%)
Frutas	501	687	37,07
Tubérculos, raíces y plátanos	226	420	85,72
Verduras y hortalizas	316	423	34,17
Otros grupos	619	585	-5,53
<b>Total</b>	<b>1.662</b>	<b>2.115</b>	<b>27,26</b>

### Tunja, Complejo de Servicios del Sur

Grupo	25 al 31 mayo	1 al 7 junio	Variación (%)
Frutas	407	402	-1,32
Tubérculos, raíces y plátanos	734	508	-30,76
Verduras y hortalizas	317	367	15,86
Otros grupos	41	23	-45,27
<b>Total</b>	<b>1.500</b>	<b>1.300</b>	<b>-13,31</b>

### Villavicencio, Central de Abastos de Villavicencio

Grupo	25 al 31 mayo	1 al 7 junio	Variación (%)
Frutas	294	343	16,50
Tubérculos, raíces y plátanos	642	618	-3,69
Verduras y hortalizas	383	385	0,54
Otros grupos	155	168	8,43
<b>Total</b>	<b>1.474</b>	<b>1.514</b>	<b>2,71</b>


**Lo que más sube, lo que más baja**

Ciudades	Lo que más sube	Lo que más baja
Barranquilla	Pepino cohombro, coles, berenjena, ahuyama, cebolla junca Berlín y Aquitania, habichuela larga, cebollín chino, ají topito dulce, brócoli, zanahoria bogotana, cebolla cabezona blanca, cebollas cabezonas rojas peruana y ocañera, espinaca, coliflor, repollo blanco, remolacha, chócolo mazorca, mangos de azúcar y Tommy, limón común Ciénaga, tomate de árbol, arroz de primera.	Tomates chonto y Riogrande bumangués, apio, ajo importado, lechuga Batavia, mora de Castilla, granadilla, mandarina común, maracuyá santandereano, papas única y criolla sucia, frijól Zaragoza, azúcar sulfitada.
Bogotá, D. C.	Acelga, rábano rojo, calabacín, arveja verde en vaina, cebolla junca Aquitania, cebolla cabezona roja, ajo, pepinos de rellenar y cohombro, tomates chonto y larga vida, zanahoria, chócolo mazorca, remolacha, banano Urabá, curuba, pera nacional e importada, feijoa, tomate de árbol, papaya Maradol, kiwi, guayaba pera, lulo, piña perolera, uva importada, papa criolla limpia y sucia, calamar blanco entero.	Habichuela; brócoli; ajo importado; cebolla puerro; melón Cantalup; patilla; uva Isabela; limón Tahití; aguacate papelillo y Hass; tangelo; banano criollo; pitahaya; mandarina arrayana; papas suprema, sabanera, parda pastusa, r-12 roja y negra, rubí, superior y única; plátano guineo; sierra entera congelada; arveja verde seca y lenteja importadas.
Bucaramanga	Pepino cohombro, rábano rojo, frijól verde en vaina, cebolla cabezona roja importada, chócolo mazorca, repollo blanco, zanahoria, arveja verde en vaina, brócoli, coliflor, remolacha, cebolla junca, tomate Riogrande, pera nacional e importada, mango de azúcar, pitahaya, breva, papaya Maradol, guanábana, manzana verde importada, kiwi, tomate de árbol, aguacate común, guayaba pera, plátano hartón verde, papa criolla limpia, harina precocida de maíz.	Ajo importado, cebolla cabezona blanca, limón Tahití y común, mora de Castilla, ciruela roja, mango Tommy, uva Isabela, curuba, lulo, granadilla, arracacha amarilla, papa R-12 negra, huevos rojos, azúcar sulfitada, pechuga de pollo.
Cali	Lechuga Batavia, repollo blanco, arveja verde en vaina pastusa, ahuyama, zanahoria, habichuela, cebolla junca Tenerife, apio, remolacha bogotana, uva y pera importadas, manzanas importadas, melón Cantalup, granadilla, tomate de árbol, lulo, guayaba pera, kiwi, maracuyá, papa suprema, queso cuajada.	Pimentón, cebolla cabezona blanca bogotana, mora de Castilla, naranja Sweet, papaya Maradol, patilla, uva Isabela, mandarina arrayana, limón común valluno, papa capira, papa criolla limpia, quesos Caquetá y costeño.
Cartagena	Ají topito dulce, cebolla junca Berlín, uva importada, pera importada, limón común Ciénaga, guayaba común, azúcar sulfitada.	Pimentón, pepino cohombro, tomates chonto y Riogrande bumangués, cebollas cabezonas rojas ocañera y peruana, berenjena, remolacha, mora de Castilla, maracuyá valluno, aguacate común, lenteja importada.
Cúcuta	Arveja verde en vaina, repollo verde, zanahoria, pepino cohombro, chócolo mazorca, lechuga Batavia, cebolla junca Berlín, coliflor, brócoli, calabaza, ajo, melón Cantalup, pera importada, piña perolera, limón Tahití, kiwi, pitahaya, guayaba pera, granadilla, naranja común, uchuva, manzanas importadas verde y royal gala, arracacha amarilla, plátano hartón verde y maduro, arveja seca importada verde y amarilla.	Pimentón; habichuela; cebollas cabezonas blanca y roja; frijól verde bolo y verde en vaina; patilla; mandarina común; fresa; naranja Valencia; curuba; maracuyá; ciruela roja; papas única, suprema y parda pastusa; bocachico criollo fresco; lenteja importada; pollo entero fresco sin vísceras; piernas de pollo, carne de cerdo tocino papada.
Medellín	Pimentón rojo y verde, rábano rojo, apio, calabaza, chócolo mazorca, coliflor, zanahoria larga vida, tomate chonto regional, brócoli, espinaca, lechuga Batavia, arveja verde en vaina, pepino cohombro, pera nacional, limón mandarino, uva importada, curuba, melón Cantalup, mango común, fresa, manzana royal gala importada, piña manzana, tomate de árbol, papaya Maradol, granadilla, kiwi, mandarina Oneco, aguacate Hass, banano bocadillo, uva red globe nacional, uchuva con cáscara, mango Tommy, plátano hartón verde y maduro, yuca criolla, frijól cargamanto blanco.	Habichuela; repollo morado; tomate riñón; acelga; cebollas cabezonas blanca y roja importada; cebolla junca; ajo importado; remolacha; ciruela roja; naranjas Valencia y tangelo; aguacate papelillo y común; gulupa; guayaba pera; mora de Castilla; patilla; maracuyá antioqueño; papaya hawaiana; coco; limón común; papas nevada, r-12 negra y criolla limpia; arracacha blanca; plátano comino; queso campesino; palmitos de mar.
Pereira	Habichuela; pepino cohombro; repollo blanco; tomate chonto; zanahoria bogotana; cebolla cabezona blanca; arveja verde en vaina; lechuga Batavia; guayaba agria; mangos reina, manzano, Yulima y Tommy; guanábana; mandarina Oneco; kiwi; papaya Maradol; melón Cantalup; manzana verde importada; uva red globe nacional; arracacha blanca; papas única, parda pastusa y criolla limpia.	Cebolla junca, tomate riñón valluno, coliflor, mora de Castilla, piña manzana, limón Tahití, lulo, mango común, naranja Valencia.



## Verduras y hortalizas

### Subió la cotización del pepino cohombro



Fuente: DANE.

A lo largo de la presente semana se registró un incremento en los precios mayoristas del pepino cohombro en treinta y cuatro de los treinta y ocho mercados donde se comercializó. De acuerdo con los comerciantes, el alza obedeció al menor volumen de carga procedente desde Lebrija (Santander) y Ocaña (Norte de Santander), así como desde Pradera (Valle del Cauca), donde finalizaron algunos ciclos de cosecha. En Medellín, por ejemplo, el kilo se vendió a \$852, lo que indicó un incremento del 16,71 % respecto a la semana pasada.

De igual manera, subieron las cotizaciones de la zanahoria, la arveja verde en vaina, el repollo blanco, la lechuga Batavia, el brócoli, la ahuyama, la coliflor, el chócolo mazorca, el frijón verde en vaina, la espinaca, el tomate chonto, la remolacha y la cebolla junca. En el caso de la arveja verde, sus precios aumentaron en treinta y uno de los treinta y cinco mercados donde se cotizó, debido a un descenso en el volumen de oferta procedente de Arbeláez, Fómeque, Fusagasugá, Facatativá (Cundinamarca), Samacá, Cucaita, Sora, Ramiriquí (Boyacá), Pamplona y Ábrego (Norte de Santander).

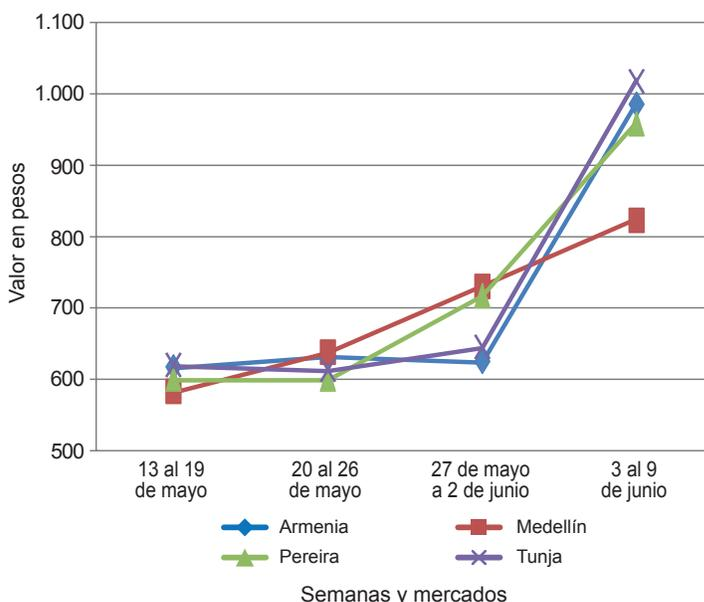
Los precios de la zanahoria aumentaron en los treinta mercados donde se cotizó, debido a la menor producción en la sabana de Bogotá; además, a esto se sumó el menor ingreso desde Samacá, Tunja, Ventaquemada y Soracá (Boyacá). En Bogotá y Bucaramanga, por ejemplo, el precio subió un 17,45 %, en promedio, vendiéndose el kilo a \$3.666 y a \$3.062, respectivamente. Asimismo, en

el caso del repollo blanco, el incremento de sus precios se registró en veintisiete de los treinta mercados donde se ofreció y se dio como consecuencia de las menores recolecciones en el Altiplano Cundiboyacense y en Antioquia, donde las lluvias afectaron las cosechas.

Igualmente, el precio de la lechuga Batavia subió como resultado del menor ingreso desde las zonas de cultivo ubicadas en Nariño y la sabana bogotana, donde las fuertes precipitaciones afectaron la producción y la calidad del producto. Lo anterior conllevó a un incremento de sus precios en veintisiete de los treinta y nueve mercados donde se transó. Una situación similar se presentó para el brócoli, ya que se redujo el ingreso desde Facatativá (Cundinamarca), Ipiales, Gualmatán (Nariño) y Mutiscua (Norte de Santander), lo que motivó el incremento de sus cotizaciones en diecisiete de los veinticuatro mercados donde se ofreció.

Asimismo, los precios del chócolo mazorca reportaron una tendencia al alza en veinticuatro de los treinta y ocho mercados donde se cotizó. De acuerdo con los comerciantes, esta situación se debió al menor volumen de oferta en los mercados, pues se redujo el ingreso desde Bojacá, Granada, Madrid, Facatativá, Subachoque y Funza (Cundinamarca), San Vicente, La Unión (Antioquia), Ipiales (Nariño), Ocaña y Ábrego (Norte de Santander). En Cúcuta, por ejemplo, el kilo se negoció a \$722, lo que indicó un incremento del 17,40 %.

**Gráfico 5. Comportamiento de los precios del pepino cohombro 2017 (13 de mayo al 9 de junio)**



Fuente: DANE, Sipsa.

**Cuadro 1. Mercados mayoristas. Precios de venta de verduras y hortalizas 2017 (3 al 9 de junio)**

Productos y mercados	Pesos por kilogramo				Tendencia	Productos y mercados	Pesos por kilogramo				Tendencia			
	Mínimo	Máximo	Medio	Precios			Mínimo	Máximo	Medio	Precios				
<b>Acelga</b>						<b>Ajo (continuación)</b>								
Armenia, Mercar	1.600	1.733	1.667	+++	Manizales (Caldas)	4.375	5.000	4.844	+	Medellín, Central				
Barranquilla, Barranquillita	2.500	3.000	2.642	+	Mayorista de Antioquia	4.000	6.000	4.750	-	Pamplona (Norte de Santander)	1.250	1.500	1.375	+
Bogotá, D. C., Corabastos	1.200	2.000	1.458	+++	Pasto, El Potrerillo	4.500	5.500	5.125	++	Pereira, La 41	3.889	4.667	4.352	+
Bucaramanga, Centroabastos	1.500	1.600	1.533	+	Pereira, Mercasa	3.889	4.444	4.259	=	San Gil (Santander)	2.400	2.600	2.467	+
Chiquinquirá (Boyacá)	1.667	2.000	1.833	+++	Sogamoso (Boyacá)	2.000	2.000	2.000	=	Tunja, Complejo de Servicios del Sur	2.800	3.000	2.900	-
Duitama (Boyacá)	1.000	1.000	1.000	=	Villavicencio, CAV	3.000	4.500	3.771	++					
Florencia (Cáquetá)	2.500	3.000	2.767	+++	<b>Ajo importado</b>					Arauca (Arauca)	10.200	10.200	10.200	=
Ibagué, Plaza La 21	1.440	1.760	1.600	+++	Armenia, Mercar	11.000	11.500	11.083	+	Barranquilla, Barranquillita	9.500	10.800	10.075	-
Ipiales (Nariño), Ipiales somos todos	1.500	1.500	1.500	=	Barranquilla, Granabastos	9.400	10.400	9.742	-	Bogotá, D. C., Corabastos	10.000	11.000	10.611	-
Medellín, Central					Bucaramanga, Centroabastos	9.500	11.000	9.979	-	Buenaventura (Valle del Cauca)	11.000	11.500	11.333	+
Mayorista de Antioquia	1.200	2.000	1.624	-	Cali, Cavasa	10.000	10.500	10.406	-	Cali, Santa Helena	11.000	11.000	11.000	=
Neiva, Surabastos	1.750	3.250	2.531	+++	Cartagena, Bazurto	10.000	10.500	10.333	-	Cartago (Valle del Cauca)	10.800	11.000	10.967	+
Pamplona (Norte de Santander)	2.000	2.000	2.000	=	Cúcuta, Cenabastos	10.800	11.000	10.967	-	Ibagué, Plaza La 21	11.000	11.500	11.167	=
Pasto, El Potrerillo	2.000	3.000	2.583	++	Ipiales (Nariño), Ipiales somos todos	10.500	11.000	10.778	-	Manizales (Caldas)	11.000	12.000	11.375	=
Sogamoso (Boyacá)	1.000	1.000	1.000	=	Medellín, Central					Medellín, Central				
Tunja, Complejo de Servicios del Sur	1.000	1.000	1.000	=	Mayorista de Antioquia	10.000	10.500	10.046	-	Montería (Córdoba)	9.400	9.500	9.450	-
Ubaté (Cundinamarca)	1.500	1.500	1.500	+++	Neiva, Surabastos	10.500	11.000	10.800	-	Palmyra (Valle del Cauca)	11.000	11.500	11.250	+
Villavicencio, CAV	1.800	2.400	2.083	+++	Palmira (Valle del Cauca)	11.000	11.500	10.833	=	Pereira, La 41	11.000	11.000	11.000	=
Yopal (Casanare)	2.000	2.000	2.000	=	Pereira, Mercasa	10.000	11.000	10.338	+	Pereira, Mercasa (Cauca)	10.800	11.000	10.867	-
					Popayán (Cauca)	9.800	10.000	9.978	-	Sincedejo (Sucre)	11.000	11.200	11.033	-
<b>Ahuyama</b>					Tuluá (Valle del Cauca)	11.000	11.200	11.033	-	Valledupar, Mercabastos	10.000	10.300	10.100	-
Arauca (Arauca)	1.000	1.000	1.000	=										
Armenia, Mercar	1.000	1.200	1.083	+	<b>Apio</b>					Arauca (Arauca)	1.667	1.667	1.667	=
Barranquilla, Barranquillita	686	857	746	+++	Arauca (Arauca)	750	800	758	+	Armenia, Mercar	1.200	1.300	1.267	-
Barranquilla, Granabastos	743	857	802	+++	Barranquilla, Barranquillita	1.200	1.300	1.267	-	Barranquilla, Granabastos	1.300	1.500	1.383	+
Bogotá, D. C., Corabastos	1.700	1.800	1.767	+	Bogotá, D. C., Corabastos	300	500	353	+	Bucaramanga, Centroabastos	1.000	1.000	1.000	=
Bucaramanga, Centroabastos	900	1.100	979	+	Bucaramanga, Centroabastos	824	882	853	-	Cali, Cavasa	824	882	853	-
Buenaventura (Valle del Cauca)	1.400	1.500	1.483	+	Cali, Cavasa	706	706	706	+	Cali, Santa Helena	1.000	1.000	1.000	=
Cali, Cavasa	1.200	1.500	1.365	+	Cartagena, Bazurto	1.000	1.000	1.000	=	Cartago (Valle del Cauca)	960	1.040	1.013	-
Cali, Santa Helena	1.300	1.300	1.300	+++	Chiquinquirá (Boyacá)	500	500	500	=	Chiquinquirá (Boyacá)	667	1.000	865	+
Cartagena, Bazurto	929	1.000	964	+	Cúcuta, Cenabastos	600	600	600	+	Duitama (Boyacá)	800	1.120	947	--
Cartago (Valle del Cauca)	1.200	1.300	1.275	=	Ibagué, Plaza La 21	800	1.120	947	--	Ipiales (Nariño), Ipiales somos todos	1.500	2.000	1.750	-
Cúcuta, Cenabastos	600	1.000	908	-	Ipiales (Nariño), Ipiales somos todos	1.500	2.000	1.750	-	Manizales (Caldas)	960	1.280	1.140	=
Duitama (Boyacá)	768	800	784	+	Manizales (Caldas)	960	1.280	1.140	=	Marinilla (Antioquia)	300	400	353	+
Ibagué, Plaza La 21	1.000	1.200	1.100	+	Medellín, Central					Medellín, Central				
Manizales (Caldas)	1.300	1.500	1.433	-	Mayorista de Antioquia	900	1.100	1.028	++	Mayorista de Antioquia	500	800	658	+++
Medellín, Central					Medellín, Plaza					Medellín, Plaza				
Mayorista de Antioquia	900	1.100	1.028	++	Minorista José María Villa	1.000	1.000	1.000	+	Minorista José María Villa	500	1.000	883	+++
Medellín, Plaza					Montería (Córdoba)	600	700	663	--	Montería (Córdoba)	800	850	808	+
<b>Ahuyamin (Sakata)</b>					Palmyra (Valle del Cauca)	1.300	1.300	1.300	+++	Neiva, Surabastos	1.100	1.500	1.383	+
Bogotá, D. C., Corabastos	900	1.000	989	-	Pamplona (Norte de Santander)	1.000	1.000	1.000	=	Palmyra (Valle del Cauca)	1.167	1.250	1.222	-
Duitama (Boyacá)	1.000	1.060	1.030	-	Pereira, La 41	1.000	1.300	1.125	-	Pamplona (Norte de Santander)	1.167	1.167	1.167	-
Florencia (Cáquetá)	1.280	1.360	1.307	=	Pereira, Mercasa	1.200	1.500	1.350	=	Pereira, La 41	1.000	1.250	1.139	+
Ibagué, Plaza La 21	1.400	1.800	1.633	+	Popayán (Cauca)	760	800	787	+	Pereira, Mercasa	833	1.250	1.000	+
Neiva, Surabastos	1.360	1.600	1.497	+	Rionegro (Antioquia)	1.000	1.200	1.044	-	Rionegro (Antioquia)	500	850	696	-
San Gil (Santander)	1.000	1.200	1.078	+	San Gil (Santander)	1.000	1.200	1.078	+	Santa Marta (Magdalena)	800	933	920	==
Sogamoso (Boyacá)	692	923	821	-	Santa Marta (Magdalena)	643	643	643	+++	Sincedejo (Sucre)	1.000	1.200	1.133	+++
Tunja, Complejo de Servicios del Sur	880	1.080	975	-	Sincedejo (Sucre)	500	600	556	=	Sogamoso (Boyacá)	500	600	556	=
Villavicencio, CAV	1.300	1.600	1.400	-	Tuluá (Valle del Cauca)	1.400	1.500	1.433	+	Tuluá (Valle del Cauca)	1.000	1.083	1.042	-
Yopal (Casanare)	1.400	1.500	1.450	--	Tunja, Complejo de Servicios del Sur	719	781	750	-	Tunja, Complejo de Servicios del Sur	500	600	527	+
					Valledupar, Mercabastos	700	800	767	+++	Valledupar, Mercabastos	1.000	1.333	1.200	-
<b>Ají topito dulce</b>					Valledupar, Mercado Nuevo	700	800	767	+++	Villavicencio, CAV	900	1.400	1.147	+
Barranquilla, Barranquillita	2.450	2.500	2.488	++	Yopal (Casanare)	1.000	1.000	1.000	+					
Cartagena, Bazurto	1.750	3.000	2.375	++					<b>Arveja verde en vaina</b>					
Medellín, Central					<b>Ahuyamin (Sakata)</b>					Arauca (Arauca)	4.400	4.667	4.504	+
Mayorista de Antioquia	2.000	4.000	2.731	+	Bogotá, D. C., Corabastos	6.000	7.000	6.783	+++	Armenia, Mercar	3.840	4.400	4.049	++
Montería (Córdoba)	2.250	2.600	2.417	++	Chiquinquirá (Boyacá)	3.600	3.800	3.650	-	Barranquilla, Barranquillita	7.000	8.500	7.483	++
Sincedejo (Sucre)	1.000	1.500	1.250	-	Cúcuta, Cenabastos	1.000	1.500	1.247	+	Barranquilla, Granabastos	5.600	6.000	5.850	=
					Duitama (Boyacá)	2.200	2.400	2.300	+	Bogotá, D. C., Corabastos	6.000	7.000	6.418	+++
<b>Ajo</b>					Ipiales (Nariño), Ipiales somos todos	4.500	5.000	4.861	+					
Bogotá, D. C., Corabastos	6.000	7.000	6.783	+++										
Chiquinquirá (Boyacá)	3.600	3.800	3.650	-										
Cúcuta, Cenabastos	1.000	1.500	1.247	+										
Duitama (Boyacá)	2.200	2.400	2.300	+										
Ipiales (Nariño), Ipiales somos todos	4.500	5.000	4.861	+										



**Cuadro 1. Mercados mayoristas. Precios de venta de verduras y hortalizas (continuación)  
2017 (3 al 9 de junio)**

Productos y mercados	Pesos por kilogramo				Tendencia	Productos y mercados	Pesos por kilogramo				Tendencia
	Mínimo	Máximo	Medio	Precios			Mínimo	Máximo	Medio	Precios	
<b>Arveja verde en vaina (continuación)</b>						<b>Calabacín (continuación)</b>					
Bucaramanga, Centroabastos	4.800	6.000	5.040		++	Tunja, Complejo de Servicios del Sur	600	650	625		-
Cartago (Valle del Cauca)	4.800	5.200	5.067		+++	Ubaté (Cundinamarca)	2.000	2.000	2.000		=
Chiquinquirá (Boyacá)	6.000	6.000	6.000		+++	<b>Calabaza</b>					
Cúcuta, Cenabastos	4.500	7.000	5.396		+++	Bogotá, D. C., Corabastos	600	680	641		+
Duitama (Boyacá)	4.800	5.000	4.900		+++	Cúcuta, Cenabastos	333	667	494		++
El Carmen de Viboral (Antioquia)	3.400	3.800	3.600		+	Medellín, Central					
El Santuario (Antioquia)	3.200	3.800	3.450		-	Mayorista de Antioquia	1.000	1.500	1.303		+++
Ibagué, Plaza La 21	3.200	4.000	3.800		-	<b>Cebolla cabezona blanca</b>					
Ipiales (Nariño), Ipiales somos todos	4.000	5.000	4.522		++	Arauca (Arauca)	2.500	2.740	2.653		+
La Ceja (Antioquia)	3.000	4.000	3.583		-	Armenia, Mercar	2.100	2.400	2.283		+
Manizales (Caldas)	4.000	4.500	4.167		+	Barranquilla, Barranquillita	2.400	2.600	2.535		+
Maninilla (Antioquia)	3.500	4.000	3.800		++	Barranquilla, Granabastos	2.600	2.600	2.600		+
Medellín, Central						Bogotá, D. C., Corabastos	2.000	2.400	2.284		-
Mayorista de Antioquia	3.500	5.000	4.122		+	Bucaramanga, Centroabastos	2.100	2.400	2.248		+
Medellín, Plaza						Cartagena, Bazurto	2.360	2.500	2.427		+
Minorista José María Villa	3.800	5.000	4.504		+	Cartago (Valle del Cauca)	2.500	2.625	2.542		+
Neiva, Surabastos	4.000	4.800	4.357		++	Chiquinquirá (Boyacá)	2.200	2.400	2.356		+
Palmira (Valle del Cauca)	3.800	4.800	4.307		+++	Cúcuta, Cenabastos	2.200	2.600	2.329		-
Pamplona (Norte de Santander)	4.000	5.417	4.815		+++	Duitama (Boyacá)	2.000	2.100	2.050		-
Pereira, La 41	4.000	4.800	4.667		++	Florencia (Caquetá)	2.100	2.400	2.250		-
Pereira, Mercasa	4.640	4.800	4.773		+	Ibagué, Plaza La 21	2.200	2.800	2.432		++
Rionegro (Antioquia)	3.800	4.200	3.983		+	Manizales (Caldas)	2.400	2.500	2.413		-
San Gil (Santander)	4.400	6.000	5.200		+++	Medellín, Central					
San Vicente (Antioquia)	3.700	3.900	3.788		+	Mayorista de Antioquia	2.283	3.200	2.761		-
Socorro (Santander)	4.400	6.000	5.133		+++	Medellín, Plaza					
Sogamoso (Boyacá)	4.800	6.000	5.200		+++	Minorista José María Villa	2.700	3.000	2.806		+
Sonsón (Antioquia)	3.667	4.000	3.842		+++	Montería (Córdoba)	2.400	2.500	2.430		-
Tuluá (Valle del Cauca)	4.800	4.960	4.853		n.d.	Pamplona (Norte de Santander)	2.000	2.200	2.167		+
Tunja, Complejo de Servicios del Sur	4.800	6.000	5.607		+++	Pereira, La 41	2.100	2.400	2.250		++
Ubaté (Cundinamarca)	5.600	5.600	5.600		+++	Pereira, Mercasa	2.100	2.400	2.242		+
Villavicencio, CAV	4.400	6.400	5.117		++	Rionegro (Antioquia)	2.396	2.708	2.525		-
Yopal (Casanare)	5.208	5.417	5.313		+++	San Gil (Santander)	2.000	2.400	2.156		-
<b>Arveja verde en vaina pastusa</b>						Santa Marta (Magdalena)	2.400	2.600	2.530		-
Buenaventura (Valle del Cauca)	4.640	6.400	5.440		+++	Sincedejo (Sucre)	2.200	2.600	2.289		-
Cali, Cavasa	4.000	4.800	4.403		+++	Socorro (Santander)	2.000	2.400	2.200		+
Cali, Santa Helena	4.400	4.600	4.567		+++	Sogamoso (Boyacá)	2.000	2.100	2.044		-
Medellín, Central						Tunja, Complejo de Servicios del Sur	1.800	2.000	1.927		-
Mayorista de Antioquia	4.000	4.400	4.233		++	Ubaté (Cundinamarca)	2.800	2.800	2.800		+++
Pasto, El Potrerillo	3.600	4.200	3.917		+++	Valledupar, Mercabastos	2.400	2.800	2.550		+
Popayán (Cauca)	3.500	4.400	3.975		+++	Villavicencio, CAV	2.000	2.800	2.417		+
<b>Berenjena</b>						Yopal (Casanare)	2.917	3.021	2.969		+
Armenia, Mercar	1.700	2.000	1.844		+	<b>Cebolla cabezona blanca bogotana</b>					
Barranquilla, Barranquillita	625	750	698		+++	Buenaventura (Valle del Cauca)	2.083	2.500	2.292		--
Bogotá, D. C., Corabastos	2.600	3.000	2.814		+	Cali, Cavasa	2.292	2.500	2.344		-
Cartagena, Bazurto	1.250	1.500	1.354		=	Cali, Santa Helena	2.396	2.396	2.396		-
Manizales (Caldas)	2.500	3.000	2.750		=	Neiva, Surabastos	2.160	2.400	2.208		-
Medellín, Central						Palmira (Valle del Cauca)	2.396	2.604	2.453		+
Mayorista de Antioquia	2.400	3.000	2.563		++	Tuluá (Valle del Cauca)	2.083	2.292	2.153		-
Montería (Córdoba)	875	1.000	990		+	<b>Cebolla cabezona blanca importada</b>					
Sincedejo (Sucre)	750	750	750		++	Cali, Cavasa	2.391	2.609	2.500		=
<b>Brócoli</b>						Ipiales (Nariño), Ipiales somos todos	2.391	2.826	2.669		+
Armenia, Mercar	2.400	2.800	2.600		+	<b>Cebolla cabezona blanca pastusa</b>					
Barranquilla, Barranquillita	7.000	7.200	7.050		++	Buenaventura (Valle del Cauca)	2.083	2.292	2.118		+
Barranquilla, Granabastos	5.500	8.000	6.850		+++	Cali, Santa Helena	2.292	2.292	2.292		n.d.
Bogotá, D. C., Corabastos	2.000	7.000	4.779		---	Palmira (Valle del Cauca)	1.667	1.875	1.771		n.d.
Bucaramanga, Centroabastos	5.000	6.000	5.143		++	Pasto, El Potrerillo	1.563	1.771	1.658		-
Cali, Cavasa	2.000	2.500	2.302		+	Popayán (Cauca)	2.083	2.708	2.422		--
Cali, Santa Helena	3.000	3.500	3.250		=	<b>Cebolla cabezona roja</b>					
Cartagena, Bazurto	5.500	6.000	5.667		+	Bogotá, D. C., Corabastos	2.800	3.600	3.317		++
Chiquinquirá (Boyacá)	2.000	2.000	2.000		+	Cúcuta, Cenabastos	2.917	3.125	3.021		--
Cúcuta, Cenabastos	4.000	5.000	4.500		+	Florencia (Caquetá)	3.360	3.480	3.420		-
Duitama (Boyacá)	1.800	2.000	1.900		-	Neiva, Surabastos	3.556	4.000	3.778		-
Ibagué, Plaza La 21	2.500	3.500	2.917		-	San Gil (Santander)	3.200	3.400	3.267		-
Ipiales (Nariño), Ipiales somos todos	1.250	1.417	1.306		-	<b>Cebolla cabezona roja importada</b>					
Manizales (Caldas)	5.333	6.000	5.556		+	Arauca (Arauca)	3.240	3.600	3.400		+
Maninilla (Antioquia)	1.500	1.800	1.675		--	Bucaramanga, Centroabastos	3.125	4.583	3.924		+++
Medellín, Central						Cali, Cavasa	3.222	3.333	3.306		-
Mayorista de Antioquia	3.000	4.000	3.250		++	Ipiales (Nariño), Ipiales somos todos	3.043	3.696	3.285		+
Neiva, Surabastos	6.000	9.000	7.263		+	Medellín, Central					
Palmira (Valle del Cauca)	1.667	1.917	1.806		+	Mayorista de Antioquia	2.708	3.800	3.295		-
Pamplona (Norte de Santander)	3.500	3.500	3.500		+++	Montería (Córdoba)	2.800	2.900	2.883		-
Pasto, El Potrerillo	2.000	2.500	2.125		+	<b>Cebolla cabezona roja ocañera</b>					
Sogamoso (Boyacá)	1.500	1.600	1.533		+	Barranquilla, Barranquillita	3.229	3.750	3.517		++
Tunja, Complejo de Servicios del Sur	1.800	2.200	2.000		+						
Ubaté (Cundinamarca)	2.000	2.000	2.000		---						
Villavicencio, CAV	2.667	5.333	4.296		+						
<b>Calabacín</b>											
Bogotá, D. C., Corabastos	700	840	780		+++						
Medellín, Central											
Mayorista de Antioquia	1.000	1.500	1.374		+						



**Cuadro 1. Mercados mayoristas. Precios de venta de verduras y hortalizas (continuación)**  
**2017 (3 al 9 de junio)**

Productos y mercados	Pesos por kilogramo				Tendencia	Productos y mercados	Pesos por kilogramo				Tendencia			
	Mínimo	Máximo	Medio				Mínimo	Máximo	Medio					
<b>Cebolla cabezona roja ocañera (continuación)</b>						<b>Chócolo mazorca</b>								
Cartagena, Bazurto	3.111	3.333	3.222	-	Armenia, Mercar	571	643	631	-	Armenia, Retiro	500	571	567	-
Santa Marta (Magdalena)	3.617	5.429	4.400	++	Barranquilla, Barranquillita	811	1.135	946	++	Bogotá, D. C., Corabastos	1.600	2.400	2.088	++
Sincelejo (Sucre)	2.857	3.857	3.290	++	Bucaramanga, Centroabastos	1.000	1.400	1.246	+++	Buenaventura (Valle del Cauca)	686	743	714	+++
Valledupar, Mercabastos	3.500	3.500	3.500	+++	Cali, Cavasa	500	714	601	+++	Cali, Santa Helena	571	714	643	+
Valledupar, Mercado Nuevo	3.500	3.500	3.500	+++	Cartagena, Bazurto	750	1.000	833	++	Cartago (Valle del Cauca)	1.000	1.050	1.025	=
<b>Cebolla cabezona roja peruana</b>					Chiquinquirá (Boyacá)	1.600	1.600	1.600	+++	Cúcuta, Cenabastos	636	818	722	++
Barranquilla, Barranquillita	3.956	4.444	4.122	++	Duitama (Boyacá)	1.500	1.500	1.500	-	Ibagué, Plaza La 21	800	1.120	950	+
Barranquilla, Granabastos	3.911	4.333	4.081	++	Ipiales (Nariño), Ipiales somos todos	429	571	517	---	Manizales (Caldas)	500	500	500	+
Cartagena, Bazurto	3.261	3.696	3.406	-	Marinilla (Antioquia)	583	750	681	+	Medellín, Central				
Sincelejo (Sucre)	3.152	3.913	3.524	+	Mayorista de Antioquia	750	875	813	+++	Medellín, Plaza				
Valledupar, Mercabastos	4.000	4.000	4.000	++	Minorista José María Villa	667	733	669	++	Neiva, Surabastos	1.120	1.360	1.280	++
<b>Cebolla junca</b>					Pamplona (Norte de Santander)	364	545	470	---	Pasto, El Potrerillo	286	457	386	+++
Arauca (Arauca)	1.593	1.778	1.679	+	Peñol (Antioquia)	583	667	612	-	Popayán (Cauca)	571	600	595	=
Armenia, Mercar	1.929	2.143	2.006	-	Rionegro (Antioquia)	714	786	758	+	San Gil (Santander)	1.250	1.500	1.319	---
Bucaramanga, Centroabastos	1.094	1.875	1.442	++	San Vicente (Antioquia)	667	708	690	-	Santa Marta (Magdalena)	900	960	935	+
Cartago (Valle del Cauca)	1.600	1.920	1.800	-	Santa Marta (Magdalena)	900	960	935	+	Sincelejo (Sucre)	560	600	591	++
Chiquinquirá (Boyacá)	1.875	1.875	1.875	+++	Socorro (Santander)	1.250	1.375	1.313	---	Sogamoso (Boyacá)	1.600	1.700	1.644	-
Florencia (Caquetá)	1.840	1.920	1.870	+	Sonsón (Antioquia)	450	600	513	-	Tuluá (Valle del Cauca)	643	714	679	++
Ipiales (Nariño), Ipiales somos todos	2.250	3.000	2.583	+++	Tunja, Complejo de Servicios del Sur	1.300	1.400	1.390	+	Ubaté (Cundinamarca)	1.000	1.000	1.000	++
La Ceja (Antioquia)	1.600	2.000	1.813	-	Valledupar, Mercabastos	700	800	733	+	Villavicencio, CAV	1.200	1.500	1.354	---
Manizales (Caldas)	2.000	2.240	2.090	-	Yopal (Casanare)	2.625	2.750	2.688	++					
Medellín, Central					<b>Cidra</b>									
Mayorista de Antioquia	1.700	2.647	2.087	-	Bogotá, D. C., Corabastos	800	1.000	833	---	Marinilla (Antioquia)	500	600	553	---
Medellín, Plaza					Medellín, Central					Mayorista de Antioquia	800	1.000	944	---
Minorista José María Villa	1.800	2.800	2.236	---	Mayorista de Antioquia	500	650	569	-	San Vicente (Antioquia)	600	700	663	+
Montería (Córdoba)	1.958	2.250	2.090	+	San Vicente (Antioquia)	600	700	663	+	Villavicencio, CAV	800	1.200	1.097	+
Pereira, La 41	1.200	1.533	1.411	-	<b>Cilantro</b>									
Pereira, Mercasa	1.200	1.467	1.278	---	Arauca (Arauca)	5.000	5.000	5.000	=	Armenia, Mercar	4.000	4.800	4.567	+++
Rionegro (Antioquia)	1.800	2.100	1.961	++	Barranquilla, Barranquillita	7.400	7.600	7.517	+	Barranquilla, Barranquillita	1.500	6.000	3.851	---
Santa Marta (Magdalena)	1.600	2.000	1.807	+++	Bogotá, D. C., Corabastos	1.500	6.000	3.851	---	Bucaramanga, Centroabastos	8.000	14.000	10.750	---
Sincelejo (Sucre)	1.000	1.200	1.133	+++	Buenaventura (Valle del Cauca)	2.300	3.000	2.550	---	Cali, Cavasa	2.000	2.250	2.109	---
Sonsón (Antioquia)	1.214	1.429	1.304	+++	Cali, Cavasa	2.000	3.000	2.500	---	Cali, Santa Helena	2.000	3.000	2.500	---
Ubaté (Cundinamarca)	1.333	1.333	1.333	+++	Cartagena, Bazurto	6.500	8.000	7.208	+	Cartago (Valle del Cauca)	3.000	4.000	3.469	---
Valledupar, Mercabastos	1.667	2.000	1.806	+++	Cartago (Valle del Cauca)	3.000	4.000	3.469	---	Chiquinquirá (Boyacá)	3.750	5.000	4.375	=
Villavicencio, CAV	1.667	2.000	1.958	+++	Chiquinquirá (Boyacá)	3.750	5.000	4.375	=	Cúcuta, Cenabastos	5.000	8.000	7.000	---
Yopal (Casanare)	1.833	2.000	1.917	+	Cúcuta, Cenabastos	5.000	8.000	7.000	---	Duitama (Boyacá)	8.667	9.000	8.833	---
<b>Cebolla junca Aquitania</b>					Florencia (Caquetá)	9.000	10.000	9.700	+++	Florencia (Caquetá)	9.000	10.000	9.700	+++
Barranquilla, Barranquillita	1.467	2.000	1.700	++	Ibagué, Plaza La 21	1.200	4.000	2.367	---	Ipiales (Nariño), Ipiales somos todos	2.600	3.000	2.833	+
Bogotá, D. C., Corabastos	1.667	2.667	2.184	+++	La Ceja (Antioquia)	3.000	5.000	4.250	---	Manizales (Caldas)	4.000	6.000	5.200	---
Buenaventura (Valle del Cauca)	2.000	2.250	2.192	+	Marinilla (Antioquia)	5.000	6.500	5.725	++	Marinilla (Antioquia)	5.000	6.500	5.725	++
Cali, Cavasa	1.333	1.778	1.681	n.d.	Medellín, Central					Medellín, Central				
Cali, Santa Helena	1.333	1.867	1.600	n.d.	Mayorista de Antioquia	3.500	8.000	5.396	---	Mayorista de Antioquia	3.500	8.000	5.396	---
Duitama (Boyacá)	1.833	2.000	1.917	+++	Medellín, Plaza					Minorista José María Villa	4.000	8.000	6.250	---
Ibagué, Plaza La 21	1.200	2.000	1.642	+++	Minorista José María Villa	4.000	8.000	6.250	---	Montería (Córdoba)	9.000	9.500	9.083	-
Neiva, Surabastos	1.333	2.000	1.679	++	Montería (Córdoba)	9.000	9.500	9.083	-	Neiva, Surabastos	6.667	10.000	8.167	---
San Gil (Santander)	1.760	2.400	1.991	++	Neiva, Surabastos	6.667	10.000	8.167	---	Palmira (Valle del Cauca)	2.250	3.500	2.906	---
Sogamoso (Boyacá)	1.333	1.500	1.407	+++	Pamplona (Norte de Santander)	2.667	3.333	3.167	+++	Pamplona (Norte de Santander)	2.667	3.333	3.167	+++
Tuluá (Valle del Cauca)	2.133	2.222	2.178	++	Pasto, El Potrerillo	6.000	7.500	6.708	+++	Pereira, La 41	2.500	3.500	3.000	---
Tunja, Complejo de Servicios del Sur	1.500	1.667	1.544	++	Pereira, Mercasa	1.500	3.000	1.958	---	Pereira, Mercasa	1.500	3.000	1.958	---
<b>Cebolla junca Berlín</b>					Popayán (Cauca)	2.500	2.750	2.708	=	Popayán (Cauca)	2.500	2.750	2.708	=
Barranquilla, Barranquillita	1.333	2.000	1.667	++	<b>Cebolla junca pastusa</b>					Rionegro (Antioquia)	5.000	7.000	6.008	---
Barranquilla, Granabastos	1.600	2.067	1.844	+++	Palmira (Valle del Cauca)	1.583	1.667	1.604	+++	Santa Marta (Magdalena)	2.667	5.333	4.083	---
Cartagena, Bazurto	1.667	2.000	1.858	+	Pasto, El Potrerillo	1.333	1.689	1.504	+++					
Cúcuta, Cenabastos	1.094	1.563	1.377	++	Popayán (Cauca)	1.600	1.689	1.678	+++					
Pamplona (Norte de Santander)	938	1.563	1.172	+	<b>Cebolla junca Tenerife</b>									
Valledupar, Mercabastos	1.500	2.000	1.741	+++	Cali, Cavasa	1.500	2.000	1.875	+					
<b>Cebolla junca pastusa</b>					Cali, Santa Helena	1.750	2.000	1.875	++					
Palmira (Valle del Cauca)	1.583	1.667	1.604	+++	Palmira (Valle del Cauca)	1.556	1.867	1.750	++					
Pasto, El Potrerillo	1.333	1.689	1.504	+++	<b>Cebolla puerro</b>									
Popayán (Cauca)	1.600	1.689	1.678	+++	Bogotá, D. C., Corabastos	750	750	750	-					
<b>Cebolla junca Tenerife</b>					Cúcuta, Cenabastos	3.000	3.750	3.630	+					
Cali, Cavasa	1.500	2.000	1.875	+	Medellín, Central									
Cali, Santa Helena	1.750	2.000	1.875	++	Mayorista de Antioquia	2.000	2.500	2.222	++					
Palmira (Valle del Cauca)	1.556	1.867	1.750	++	Pamplona (Norte de Santander)	2.500	3.000	2.750	+++					
<b>Cebolla puerro</b>					<b>Cebollín chino</b>									
Bogotá, D. C., Corabastos	750	750	750	-	Barranquilla, Barranquillita	2.900	3.000	2.975	+++					
Cúcuta, Cenabastos	3.000	3.750	3.630	+	Cartagena, Bazurto	6.000	6.000	6.000	=					
Medellín, Central														
Mayorista de Antioquia	2.000	2.500	2.222	++										
Pamplona (Norte de Santander)	2.500	3.000	2.750	+++										


**Cuadro 1. Mercados mayoristas. Precios de venta de verduras y hortalizas (continuación)  
2017 (3 al 9 de junio)**

Productos y mercados	Pesos por kilogramo				Tendencia	Productos y mercados	Pesos por kilogramo				Tendencia
	Mínimo	Máximo	Medio	Precios			Mínimo	Máximo	Medio	Precios	
<b>Cilantro (continuación)</b>						<b>Frijol verde cargamanto (continuación)</b>					
Sincelejo (Sucre)	4.000	4.000	4.000	---		El Santuario (Antioquia)	2.000	2.350	2.171	+	
Sogamoso (Boyacá)	6.667	8.333	7.593	---		La Ceja (Antioquia)	1.800	2.200	2.050	--	
Tuluá (Valle del Cauca)	2.500	2.500	2.500	-		Marinilla (Antioquia)	2.000	2.200	2.079	++	
Tunja, Complejo de Servicios del Sur	3.500	5.000	4.400	---		Medellín, Central					
Ubaté (Cundinamarca)	5.000	5.000	5.000	---		Mayorista de Antioquia	2.000	2.500	2.133	+	
Valledupar, Mercabastos	4.000	4.000	4.000	=		Medellín, Plaza					
Valledupar, Mercado Nuevo	4.000	4.000	4.000	=		Minorista José María Villa	2.300	2.700	2.508	+	
Villavicencio, CAV	3.000	6.000	4.229	---		Pasto, El Potrerillo	2.400	2.600	2.467	+	
Yopal (Casanare)	6.000	6.000	6.000	=		Peñol (Antioquia)	1.800	2.100	1.921	+	
<b>Coles</b>						Popayán (Cauca)	2.000	2.400	2.183	-	
Barranquilla, Barranquillita	2.900	3.200	3.042	+++		Rionegro (Antioquia)	2.100	2.400	2.248	+	
Bogotá, D. C., Corabastos	2.000	2.400	2.133	+		San Vicente (Antioquia)	1.800	2.000	1.875	--	
Medellín, Central						Sogamoso (Boyacá)	1.600	2.000	1.744	--	
Mayorista de Antioquia	1.000	1.500	1.193	-		Sonsón (Antioquia)	1.600	1.600	1.600	+	
Medellín, Plaza						Tuluá (Valle del Cauca)	2.400	2.800	2.600	n.d.	
Minorista José María Villa	1.500	1.800	1.508	++		Tunja, Complejo de Servicios del Sur	1.800	2.200	2.007	-	
<b>Coliflor</b>						Villavicencio, CAV	2.000	2.400	2.267	-	
Armenia, Mercar	2.500	2.500	2.500	++		Yopal (Casanare)	2.813	2.917	2.865	--	
Barranquilla, Barranquillita	7.000	7.500	7.092	++		<b>Frijol verde en vaina</b>					
Barranquilla, Granabastos	5.800	8.000	6.950	+++		Arauca (Arauca)	3.111	3.556	3.319	+	
Bucaramanga, Centroabastos	5.000	6.000	5.143	++		Armenia, Mercar	2.400	2.400	2.400	+	
Cali, Cavasa	2.200	2.800	2.463	+		Barranquilla, Barranquillita	5.500	6.000	5.658	+	
Cali, Santa Helena	3.000	3.500	3.250	=		Barranquilla, Granabastos	4.500	5.000	4.825	++	
Cartagena, Bazurto	5.500	6.000	5.667	+		Bucaramanga, Centroabastos	1.600	3.000	2.146	+++	
Cartago (Valle del Cauca)	2.960	3.040	3.000	++		Buenaventura (Valle del Cauca)	3.200	3.600	3.333	+++	
Chiquinquirá (Boyacá)	1.800	1.800	1.800	=		Cartago (Valle del Cauca)	2.700	3.000	2.838	-	
Cúcuta, Cenabastos	4.000	5.000	4.375	+		Chiquinquirá (Boyacá)	1.500	1.500	1.500	+	
Duitama (Boyacá)	2.300	2.300	2.300	+		Cúcuta, Cenabastos	1.000	1.500	1.242	-	
Ipiales (Nariño), Ipiales somos todos	2.083	2.500	2.222	++		Ibagué, Plaza La 21	2.000	2.800	2.467	++	
Manizales (Caldas)	3.000	4.000	3.667	-		Ipiales (Nariño), Ipiales somos todos	1.636	2.407	2.008	+++	
Marinilla (Antioquia)	2.000	2.400	2.163	+		Manizales (Caldas)	2.800	3.500	3.083	-	
Medellín, Central						Montería (Córdoba)	2.800	3.000	2.892	+	
Mayorista de Antioquia	3.000	4.000	3.667	+++		Neiva, Surabastos	1.920	2.800	2.337	+	
Neiva, Surabastos	2.200	4.000	3.467	-		Pamplona (Norte de Santander)	600	1.500	1.018	-	
Palmira (Valle del Cauca)	2.400	3.300	2.800	+		Pereira, La 41	2.500	3.000	2.817	++	
Pamplona (Norte de Santander)	2.500	3.000	2.750	+++		Pereira, Mercasa	2.500	3.000	2.694	-	
Pasto, El Potrerillo	2.000	2.500	2.250	++		San Gil (Santander)	1.600	1.760	1.653	-	
Pereira, La 41	3.167	4.000	3.458	+		Sincelejo (Sucre)	2.500	2.500	2.500	-	
Pereira, Mercasa	2.917	3.750	3.278	-		Socorro (Santander)	1.600	2.000	1.773	+	
Popayán (Cauca)	1.833	2.000	1.917	+		Tunja, Complejo de Servicios del Sur	1.400	1.600	1.487	-	
Sogamoso (Boyacá)	1.800	2.000	1.867	+		Ubaté (Cundinamarca)	1.600	1.600	1.600	--	
Tunja, Complejo de Servicios del Sur	2.000	2.200	2.080	+		<b>Haba verde</b>					
Ubaté (Cundinamarca)	2.000	2.000	2.000	-		Bogotá, D. C., Corabastos	1.800	2.100	1.950	+	
Villavicencio, CAV	3.000	3.600	3.233	++		Chiquinquirá (Boyacá)	1.600	1.800	1.650	n.d.	
<b>Espinaca</b>						Cúcuta, Cenabastos	1.500	1.500	1.500	+	
Armenia, Mercar	4.667	6.444	5.519	--		Duitama (Boyacá)	1.000	1.100	1.050	-	
Barranquilla, Barranquillita	7.000	8.000	7.517	++		Ipiales (Nariño), Ipiales somos todos	900	1.250	1.119	-	
Barranquilla, Granabastos	7.500	8.000	7.800	+++		Sogamoso (Boyacá)	1.200	1.300	1.233	=	
Bogotá, D. C., Corabastos	2.000	5.000	3.809	-		Tunja, Complejo de Servicios del Sur	1.200	1.200	1.200	-	
Bucaramanga, Centroabastos	5.000	5.000	5.000	=		Ubaté (Cundinamarca)	2.000	2.000	2.000	++	
Cartagena, Bazurto	5.500	6.000	5.667	+		<b>Habichuela</b>					
Chiquinquirá (Boyacá)	2.125	3.125	2.625	+++		Arauca (Arauca)	2.509	2.727	2.630	+	
Duitama (Boyacá)	6.000	6.500	6.250	-		Armenia, Mercar	1.440	2.080	1.820	+++	
Ibagué, Plaza La 21	4.444	5.556	5.056	--		Barranquilla, Barranquillita	1.500	1.800	1.675	-	
Ipiales (Nariño), Ipiales somos todos	1.500	1.500	1.500	=		Barranquilla, Granabastos	1.500	2.000	1.658	+	
Manizales (Caldas)	3.000	3.000	3.000	=		Bogotá, D. C., Corabastos	1.250	2.333	1.676	---	
Marinilla (Antioquia)	1.000	1.000	1.000	-		Bucaramanga, Centroabastos	1.000	1.500	1.278	+	
Medellín, Central						Buenaventura (Valle del Cauca)	2.400	3.600	2.867	+++	
Mayorista de Antioquia	2.000	3.000	2.750	+++		Cali, Cavasa	1.400	3.000	2.225	+++	
Medellín, Plaza						Cali, Santa Helena	2.400	2.800	2.533	+++	
Minorista José María Villa	2.500	3.500	2.973	+++		Cartagena, Bazurto	2.000	2.000	2.000	=	
Neiva, Surabastos	5.647	7.059	6.250	++		Cartago (Valle del Cauca)	2.400	2.560	2.500	+++	
Pamplona (Norte de Santander)	2.000	2.000	2.000	=		Chiquinquirá (Boyacá)	1.111	1.481	1.296	---	
Pasto, El Potrerillo	2.500	4.000	3.125	++		Cúcuta, Cenabastos	1.000	1.750	1.427	--	
Sogamoso (Boyacá)	4.667	5.000	4.926	+		Duitama (Boyacá)	1.750	1.750	1.750	-	
Tunja, Complejo de Servicios del Sur	3.333	4.167	3.494	-		El Santuario (Antioquia)	800	1.700	1.208	---	
Ubaté (Cundinamarca)	4.118	4.118	4.118	+++		Florencia (Caquetá)	1.440	1.600	1.540	+	
Villavicencio, CAV	3.000	4.800	4.069	+		Ibagué, Plaza La 21	960	2.000	1.360	---	
Yopal (Casanare)	5.000	5.000	5.000	++		Ipiales (Nariño), Ipiales somos todos	2.500	2.500	2.500	=	
<b>Frijol verde bolo</b>						La Ceja (Antioquia)	1.800	2.500	2.292	-	
Cúcuta, Cenabastos	1.500	2.000	1.806	--		Manizales (Caldas)	1.920	2.400	2.300	++	
Pamplona (Norte de Santander)	1.000	1.667	1.332	+		Marinilla (Antioquia)	1.100	2.100	1.600	--	
<b>Frijol verde cargamanto</b>						Medellín, Central					
Bogotá, D. C., Corabastos	2.400	2.600	2.422	+		Mayorista de Antioquia	1.000	2.500	1.431	---	
Cali, Cavasa	2.400	2.800	2.613	+		Medellín, Plaza					
Cali, Santa Helena	2.200	2.600	2.367	+		Minorista José María Villa	1.600	2.500	2.076	--	
Chiquinquirá (Boyacá)	2.000	2.000	2.000	+++		Montería (Córdoba)	2.400	2.700	2.521	+	
Duitama (Boyacá)	1.800	2.000	1.900	-		Neiva, Surabastos	800	2.000	1.490	--	
El Carmen de Viboral (Antioquia)	1.700	1.800	1.763	-		Palmira (Valle del Cauca)	1.800	3.000	2.400	+++	
						Pamplona (Norte de Santander)	1.250	1.500	1.385	+	

Cuadro 1. Mercados mayoristas. Precios de venta de verduras y hortalizas (continuación)  
2017 (3 al 9 de junio)

Productos y mercados	Pesos por kilogramo				Tendencia	Productos y mercados	Pesos por kilogramo				Tendencia
	Mínimo	Máximo	Medio	Precios			Mínimo	Máximo	Medio	Precios	
<b>Habichuela (continuación)</b>						<b>Pepino cohombro (continuación)</b>					
Pasto, El Potrerillo	2.000	2.600	2.300		-	Buenaventura (Valle del Cauca)	950	1.000	992		-
Pereira, La 41	2.000	2.400	2.080		+++	Cali, Cavasa	933	1.333	1.110		+++
Pereira, Mercasa	1.760	2.400	2.185		+++	Cali, Santa Helena	833	1.167	1.028		+
Popayán (Cauca)	2.000	2.400	2.240		+++	Cartagena, Bazurto	800	800	800		-
Rionegro (Antioquia)	1.200	2.300	1.820		--	Cartago (Valle del Cauca)	800	1.000	913		+
San Gil (Santander)	682	1.136	889		+	Cúcuta, Cenabastos	500	1.100	792		+++
Santa Marta (Magdalena)	1.600	2.000	1.873		+	Duitama (Boyacá)	760	800	780		+
Sincelejo (Sucre)	2.500	2.500	2.500		-	Florencia (Cauquetá)	960	1.040	1.000		++
Socorro (Santander)	545	1.000	803		--	Ibagué, Plaza La 21	1.200	1.440	1.230		+++
Sogamoso (Boyacá)	1.375	2.000	1.792		--	Ipiales (Nariño), Ipiales somos todos	1.667	2.000	1.778		+
Tuluá (Valle del Cauca)	1.920	2.400	2.137		+++	La Ceja (Antioquia)	700	900	792		+
Tunja, Complejo de Servicios del Sur	1.200	2.000	1.520		--	Manizales (Caldas)	700	1.000	838		++
Ubaté (Cundinamarca)	1.600	1.600	1.600		--	Marinilla (Antioquia)	400	550	471		--
Valledupar, Mercabastos	1.250	2.000	1.604		+	Medellín, Central					
Villavicencio, CAV	1.500	1.833	1.618		--	Mayorista de Antioquia	700	1.000	852		++
Yopal (Casanare)	2.778	3.056	2.917		++	Medellín, Plaza					
<b>Habichuela larga</b>						Minorista José María Villa	800	1.100	939		+++
Barranquilla, Barranquillita	4.500	5.000	4.667		+++	Neiva, Surabastos	800	1.200	1.017		++
Montería (Córdoba)	3.500	4.000	3.917		-	Palmira (Valle del Cauca)	733	1.167	953		+++
<b>Lechuga Batavia</b>						Pamplona (Norte de Santander)	800	1.200	1.000		+++
Armenia, Mercar	1.067	1.333	1.200		+	Pasto, El Potrerillo	1.400	2.000	1.767		+++
Barranquilla, Barranquillita	1.400	1.600	1.517		-	Pereira, La 41	1.000	1.400	1.258		+++
Barranquilla, Granabastos	1.400	1.600	1.458		-	Pereira, Mercasa	800	1.100	975		+++
Bogotá, D. C., Corabastos	1.000	1.200	1.047		-	Popayán (Cauca)	615	769	712		=
Bucaramanga, Centroabastos	1.000	1.500	1.271		-	Rionegro (Antioquia)	500	700	584		+++
Buenaventura (Valle del Cauca)	1.500	2.500	1.983		+++	San Gil (Santander)	400	720	573		+++
Cali, Cavasa	1.154	1.308	1.178		+++	Santa Marta (Magdalena)	875	1.500	1.134		+++
Cali, Santa Helena	1.154	1.231	1.179		+++	Sincelejo (Sucre)	700	700	700		+++
Cartagena, Bazurto	1.333	1.333	1.333		=	Socorro (Santander)	400	680	527		+++
Cartago (Valle del Cauca)	1.538	1.615	1.548		+	Sogamoso (Boyacá)	700	1.100	856		++
Chiquinquirá (Boyacá)	1.200	1.200	1.200		+	Tuluá (Valle del Cauca)	800	1.200	975		+++
Cúcuta, Cenabastos	1.250	1.667	1.387		=	Tunja, Complejo de Servicios del Sur	920	1.120	1.016		+++
Duitama (Boyacá)	1.200	1.300	1.250		+	Valledupar, Mercabastos	500	800	625		++
Ibagué, Plaza La 21	1.120	1.440	1.307		--	Villavicencio, CAV	600	1.000	775		+
Ipiales (Nariño), Ipiales somos todos	923	1.154	1.064		+++	<b>Pepino de rellenar</b>					
Manizales (Caldas)	1.400	2.000	1.800		=	Bogotá, D. C., Corabastos	1.417	1.900	1.705		++
Marinilla (Antioquia)	600	800	683		+++	Chiquinquirá (Boyacá)	800	867	817		-
Medellín, Central						Duitama (Boyacá)	867	933	900		+
Mayorista de Antioquia	571	929	732		++	Ibagué, Plaza La 21	1.440	1.760	1.620		++
Medellín, Plaza						Medellín, Central					
Minorista José María Villa	571	929	747		+++	Mayorista de Antioquia	4.000	4.000	4.000		n.d.
Montería (Córdoba)	833	1.000	913		+	Neiva, Surabastos	1.440	2.000	1.670		+++
Neiva, Surabastos	1.200	1.600	1.403		+	San Gil (Santander)	1.200	1.360	1.271		-
Palmira (Valle del Cauca)	692	1.077	859		+++	Sogamoso (Boyacá)	667	800	711		+
Pamplona (Norte de Santander)	1.000	1.250	1.167		++	Tunja, Complejo de Servicios del Sur	917	1.250	1.142		+++
Pasto, El Potrerillo	846	1.000	936		+++	Ubaté (Cundinamarca)	1.200	1.200	1.200		+++
Pereira, La 41	1.250	1.500	1.361		+	Villavicencio, CAV	1.800	2.500	2.163		+++
Pereira, Mercasa	1.167	1.500	1.354		+	Yopal (Casanare)	2.300	2.500	2.400		=
Popayán (Cauca)	1.154	1.231	1.192		+++	<b>Perejil</b>					
Rionegro (Antioquia)	900	1.200	1.056		++	Arauca (Arauca)	12.000	12.000	12.000		=
San Gil (Santander)	1.250	1.500	1.352		+	Armenia, Mercar	5.500	6.250	5.625		+++
Santa Marta (Magdalena)	1.667	1.667	1.667		-	Barranquilla, Barranquillita	9.000	9.200	9.067		-
Sincelejo (Sucre)	800	900	828		=	Bogotá, D. C., Corabastos	6.667	10.000	8.000		+++
Sogamoso (Boyacá)	1.400	1.500	1.456		-	Bucaramanga, Centroabastos	6.000	6.000	6.000		=
Sonsón (Antioquia)	600	800	700		+++	Chiquinquirá (Boyacá)	3.333	5.000	4.167		=
Tuluá (Valle del Cauca)	1.231	1.385	1.308		+++	Duitama (Boyacá)	3.500	3.750	3.625		-
Tunja, Complejo de Servicios del Sur	1.200	1.400	1.327		+	Ibagué, Plaza La 21	6.250	7.500	7.292		+++
Ubaté (Cundinamarca)	800	1.000	900		-	Ipiales (Nariño), Ipiales somos todos	3.000	4.000	3.500		-
Valledupar, Mercabastos	1.500	1.833	1.639		+	Manizales (Caldas)	4.000	4.800	4.400		+
Villavicencio, CAV	1.200	1.600	1.411		+	Medellín, Central					
Yopal (Casanare)	2.000	2.200	2.100		+	Mayorista de Antioquia	5.000	8.000	6.755		+++
<b>Lechuga crespá morada</b>						Neiva, Surabastos	7.333	11.667	9.208		+++
Medellín, Central						Pamplona (Norte de Santander)	2.000	3.000	2.333		+
Mayorista de Antioquia	2.000	2.000	2.000		=	Pasto, El Potrerillo	5.500	7.500	6.458		=
<b>Lechuga crespá verde</b>						Sogamoso (Boyacá)	5.000	6.000	5.741		+
Arauca (Arauca)	2.000	2.000	2.000		=	Tunja, Complejo de Servicios del Sur	5.333	7.667	6.167		+++
Bogotá, D. C., Corabastos	2.333	3.000	2.672		-	<b>Pimentón</b>					
Cali, Cavasa	3.000	3.000	3.000		++	Arauca (Arauca)	2.500	2.750	2.639		+
Medellín, Central						Armenia, Mercar	1.200	1.600	1.408		-
Mayorista de Antioquia	1.800	2.000	1.986		-	Barranquilla, Barranquillita	1.250	1.417	1.326		-
Neiva, Surabastos	1.100	1.500	1.383		+	Barranquilla, Granabastos	1.500	1.667	1.542		+
Villavicencio, CAV	4.800	6.400	5.600		++	Bogotá, D. C., Corabastos	2.200	3.000	2.406		-
<b>Pepino cohombro</b>						Bucaramanga, Centroabastos	1.000	1.667	1.339		+
Arauca (Arauca)	2.455	2.727	2.561		+	Buenaventura (Valle del Cauca)	1.143	1.429	1.381		--
Armenia, Mercar	800	1.200	986		+++	Cali, Cavasa	1.200	1.500	1.350		-
Barranquilla, Barranquillita	1.000	1.250	1.117		+++	Cali, Santa Helena	800	1.000	950		--
Barranquilla, Granabastos	875	1.100	958		+++	Cartagena, Bazurto	1.500	1.667	1.597		-
Bogotá, D. C., Corabastos	1.400	1.600	1.506		+	Cartago (Valle del Cauca)	1.500	1.700	1.625		--
Bucaramanga, Centroabastos	640	1.000	808		+++	Chiquinquirá (Boyacá)	600	600	600		--
						Cúcuta, Cenabastos	667	1.250	935		--
						Duitama (Boyacá)	1.600	1.760	1.680		+


**Cuadro 1. Mercados mayoristas. Precios de venta de verduras y hortalizas (continuación)  
2017 (3 al 9 de junio)**

Productos y mercados	Pesos por kilogramo				Tendencia	Productos y mercados	Pesos por kilogramo				Tendencia			
	Mínimo	Máximo	Medio	Precios			Mínimo	Máximo	Medio	Precios				
<b>Pimentón (continuación)</b>						<b>Remolacha bogotana</b>								
Florencia (Caquetá)	1.571	1.643	1.619	+	Buenaventura (Valle del Cauca)	1.760	2.000	1.947	+++	Cúcuta, Cenabastos	1.000	1.200	1.050	+
Ibaqué, Plaza La 21	1.600	2.000	1.887	+	Cali, Cavasa	1.167	1.333	1.262	+	Marinilla (Antioquia)	900	1.050	975	--
Ipiales (Nariño), Ipiales somos todos	2.500	2.500	2.500	=	Cali, Santa Helena	1.000	1.417	1.208	+	Pamplona (Norte de Santander)	800	1.200	1.067	=
La Ceja (Antioquia)	1.000	1.500	1.383	++	Cartago (Valle del Cauca)	1.300	1.500	1.400	--	<b>Repollo blanco</b>				
Manizales (Caldas)	1.700	2.000	1.875	++	Palmira (Valle del Cauca)	1.250	1.333	1.306	+	Arauca (Arauca)	1.117	1.417	1.233	++
Marinilla (Antioquia)	600	1.100	900	+++	Tuluá (Valle del Cauca)	1.167	1.167	1.167	-	Armenia, Mercar	433	600	509	+++
Medellín, Central					<b>Remolacha regional</b>					Barranquilla, Barranquillita	543	571	557	++
Mayorista de Antioquia	1.100	1.800	1.403	+++	Marinilla (Antioquia)	900	1.050	975	--	Barranquilla, Granabastos	571	657	624	++
Medellín, Plaza					Pamplona (Norte de Santander)	800	1.200	1.067	=	Bucaramanga, Centroabastos	960	1.120	1.070	++
Minorista José María Villa	1.000	1.700	1.382	+++	<b>Repollo blanco bogotano</b>					Buenaventura (Valle del Cauca)	600	1.000	756	+++
Montería (Córdoba)	2.000	2.200	2.117	+	Cartago (Valle del Cauca)	600	680	640	+	Cali, Cavasa	467	567	497	+++
Neiva, Surabastos	1.071	1.429	1.238	--	El Santuario (Antioquia)	167	208	188	++	Cali, Santa Helena	400	600	483	+++
Palmira (Valle del Cauca)	1.500	1.700	1.596	-	Florencia (Caquetá)	1.143	1.286	1.193	-	Cartagena, Bazurto	500	500	500	=
Pamplona (Norte de Santander)	1.000	1.667	1.264	--	La Ceja (Antioquia)	240	300	288	+	Cartago (Valle del Cauca)	600	680	640	+
Pasto, El Potrerillo	1.400	1.600	1.433	-	Marinilla (Antioquia)	167	200	180	+	El Santuario (Antioquia)	167	208	188	++
Peñol (Antioquia)	600	1.250	957	+++	Medellín, Central					Florencia (Caquetá)	1.143	1.286	1.193	-
Pereira, La 41	1.300	1.500	1.400	--	Mayorista de Antioquia	154	231	199	+	La Ceja (Antioquia)	240	300	288	+
Pereira, Mercasa	1.400	1.500	1.475	-	Medellín, Plaza					Medellín (Antioquia)	167	200	180	+
Popayán (Cauca)	1.143	1.143	1.143	--	Minorista José María Villa	200	231	226	++	Socorro (Santander)	857	1.016	1.016	++
Rionegro (Antioquia)	700	1.200	956	++	Montería (Córdoba)	333	333	333	+	Sogamoso (Boyacá)	1.167	1.333	1.278	++
San Gil (Santander)	857	1.143	1.016	++	Palmira (Valle del Cauca)	300	500	411	+++	Sonsón (Antioquia)	700	900	800	--
Santa Marta (Magdalena)	1.250	1.667	1.478	+	Pasto, El Potrerillo	250	333	296	+++	Tuluá (Valle del Cauca)	1.300	1.400	1.363	+
Sincelejo (Sucre)	1.400	1.700	1.533	++	Pereira, La 41	480	800	647	+++	Tunja, Complejo de Servicios del Sur	1.071	1.286	1.171	-
Socorro (Santander)	857	1.071	964	+++	Pereira, Mercasa	560	720	637	+++	Ubaté (Cundinamarca)	2.000	2.000	2.000	=
Sogamoso (Boyacá)	1.167	1.333	1.278	++	Popayán (Cauca)	540	560	555	+	Valledupar, Mercabastos	1.250	1.667	1.354	--
Sonsón (Antioquia)	700	900	800	--	Rionegro (Antioquia)	200	250	233	+	Valledupar, Mercado Nuevo	1.250	1.667	1.361	--
Tuluá (Valle del Cauca)	1.300	1.400	1.363	+	Santa Marta (Magdalena)	500	714	576	+	Villavicencio, CAV	1.667	2.083	1.885	++
Tunja, Complejo de Servicios del Sur	1.071	1.286	1.171	-	Sincelejo (Sucre)	317	333	331	++	Yopal (Casanare)	2.000	2.083	2.042	-
Ubaté (Cundinamarca)	2.000	2.000	2.000	=	Sonsón (Antioquia)	215	246	231	+	<b>Pimentón verde</b>				
Valledupar, Mercabastos	1.250	1.667	1.354	--	Tuluá (Valle del Cauca)	500	667	578	+++	Bogotá, D. C., Corabastos	3.000	3.200	3.133	+
Valledupar, Mercado Nuevo	1.250	1.667	1.361	--	Valledupar, Mercabastos	857	1.000	946	+++	Bucaramanga, Centroabastos	615	692	654	=
Villavicencio, CAV	1.667	2.083	1.885	++	Villavicencio, CAV	667	833	753	++	Medellín, Central				
Yopal (Casanare)	2.000	2.083	2.042	-	Yopal (Casanare)	800	833	817	---	Mayorista de Antioquia	2.600	3.000	2.769	+++
<b>Rábano rojo</b>					<b>Repollo blanco bogotano</b>					<b>Rábano rojo</b>				
Armenia, Mercar	1.200	1.600	1.433	++	Cartago (Valle del Cauca)	450	467	458	-	Armenia, Mercar	1.200	1.600	1.433	++
Barranquilla, Barranquillita	4.000	4.500	4.175	-	Cali, Cavasa	320	480	396	+	Barranquilla, Barranquillita	2.167	2.333	2.219	+++
Bogotá, D. C., Corabastos	2.167	2.333	2.219	+++	Pereira, La 41	429	500	470	-	Bucaramanga, Centroabastos	2.000	4.000	3.500	+++
Bucaramanga, Centroabastos	2.000	4.000	3.500	+++	Pereira, Mercasa	429	500	449	-	Cartagena, Bazurto	5.500	6.000	5.667	+
Cartagena, Bazurto	5.500	6.000	5.667	+	<b>Repollo morado</b>					Manizales (Caldas)	3.000	3.000	3.000	=
Manizales (Caldas)	3.000	3.000	3.000	=	Bogotá, D. C., Corabastos	1.000	1.000	1.000	+	Medellín, Central				
Medellín, Central					Bucaramanga, Centroabastos	1.200	1.500	1.332	-	Mayorista de Antioquia	2.500	4.000	3.138	+++
Mayorista de Antioquia	2.500	4.000	3.138	+++	Buenaventura (Valle del Cauca)	1.000	1.167	1.097	++	Neiva, Surabastos	3.000	4.000	3.625	++
Neiva, Surabastos	3.000	4.000	3.625	++	Cali, Cavasa	833	1.083	976	+	Pasto, El Potrerillo	4.000	6.000	5.000	+++
Pasto, El Potrerillo	4.000	6.000	5.000	+++	Cúcuta, Cenabastos	833	1.111	931	+	<b>Remolacha</b>				
<b>Remolacha</b>					Medellín, Central					Arauca (Arauca)	1.818	2.000	1.909	--
Arauca (Arauca)	1.818	2.000	1.909	--	Mayorista de Antioquia	778	778	778	-	Armenia, Mercar	960	1.200	1.067	+
Armenia, Mercar	960	1.200	1.067	+	Pamplona (Norte de Santander)	1.000	1.000	1.000	++	Barranquilla, Barranquillita	1.267	1.333	1.306	+
Barranquilla, Barranquillita	1.267	1.333	1.306	+	Pasto, El Potrerillo	625	875	777	++	Barranquilla, Granabastos	1.067	1.333	1.226	+++
Barranquilla, Granabastos	1.067	1.333	1.226	+++	<b>Repollo verde</b>					Bogotá, D. C., Corabastos	1.000	1.333	1.110	++
Bogotá, D. C., Corabastos	1.000	1.333	1.110	++	Bogotá, D. C., Corabastos	400	500	451	++	Bucaramanga, Centroabastos	1.000	1.200	1.135	++
Bucaramanga, Centroabastos	1.000	1.200	1.135	++	Cúcuta, Cenabastos	500	1.000	733	+++	Cartagena, Bazurto	1.167	1.250	1.222	-
Cartagena, Bazurto	1.167	1.250	1.222	-	Duitama (Boyacá)	917	1.000	958	+	Chiquinquirá (Boyacá)	1.000	1.000	1.000	-
Chiquinquirá (Boyacá)	1.000	1.000	1.000	-	Ipiales (Nariño), Ipiales somos todos	360	520	443	-	Duitama (Boyacá)	1.000	1.100	1.050	=
Duitama (Boyacá)	1.000	1.100	1.050	=	Manizales (Caldas)	600	720	650	+	El Santuario (Antioquia)	900	1.100	1.004	=
El Santuario (Antioquia)	900	1.100	1.004	=	Pamplona (Norte de Santander)	400	400	400	+++	Florencia (Caquetá)	1.657	1.829	1.729	-
Florencia (Caquetá)	1.657	1.829	1.729	-	San Gil (Santander)	640	1.120	907	+++	Ibaqué, Plaza La 21	1.360	1.760	1.530	+
Ibaqué, Plaza La 21	1.360	1.760	1.530	+	Sogamoso (Boyacá)	1.167	1.417	1.259	+++	La Ceja (Antioquia)	1.000	1.500	1.292	+
La Ceja (Antioquia)	1.000	1.500	1.292	+	Tunja, Complejo de Servicios del Sur	640	720	664	+	Manizales (Caldas)	1.455	1.636	1.545	n.d.
Manizales (Caldas)	1.455	1.636	1.545	n.d.	<b>Tomate chonto</b>					Medellín, Central				
Medellín, Central					Armenia, Mercar	1.091	1.591	1.351	++	Mayorista de Antioquia	1.000	1.200	1.052	-
Mayorista de Antioquia	1.000	1.200	1.052	-	Barranquilla, Barranquillita	1.200	1.400	1.263	--	Medellín, Plaza				
Medellín, Plaza					Barranquilla, Granabastos	1.400	1.480	1.407	-	Minorista José María Villa	1.500	1.500	1.500	=
Minorista José María Villa	1.500	1.500	1.500	=	Bogotá, D. C., Corabastos	1.591	2.045	1.848	++	Montería (Córdoba)	1.400	1.500	1.450	+
Montería (Córdoba)	1.400	1.500	1.450	+	Cartagena, Bazurto	1.400	1.400	1.400	-	Neiva, Surabastos	960	1.440	1.223	++
Neiva, Surabastos	960	1.440	1.223	++	Cartago (Valle del Cauca)	1.300	1.600	1.450	-	Rionegro (Antioquia)	1.100	1.300	1.188	+
Rionegro (Antioquia)	1.100	1.300	1.188	+	Chiquinquirá (Boyacá)	1.400	1.600	1.500	++	San Gil (Santander)	1.100	1.400	1.256	+
San Gil (Santander)	1.100	1.400	1.256	+	Cúcuta, Cenabastos	1.042	1.667	1.266	-	Santa Marta (Magdalena)	1.083	1.333	1.212	+
Santa Marta (Magdalena)	1.083	1.333	1.212	+	Duitama (Boyacá)	1.591	1.591	1.591	-	Sincelejo (Sucre)	1.500	1.600	1.558	+
Sincelejo (Sucre)	1.500	1.600	1.558	+	<b>Tomate chonto</b>					Sogamoso (Boyacá)	1.000	1.100	1.067	+
Sogamoso (Boyacá)	1.000	1.100	1.067	+	Armenia, Mercar	1.091	1.591	1.351	++	Tunja, Complejo de Servicios del Sur	1.200	1.400	1.260	++
Tunja, Complejo de Servicios del Sur	1.200	1.400	1.260	++	Barranquilla, Barranquillita	1.200	1.400	1.263	--	de Servicios del Sur	1.200	1.400	1.260	++
de Servicios del Sur	1.200	1.400	1.260	++	Barranquilla, Granabastos	1.400	1.480	1.407	-	Valledupar, Mercabastos	1.000	1.333	1.104	++
Valledupar, Mercabastos	1.000	1.333	1.104	++	Bogotá, D. C., Corabastos	1.591	2.045	1.848	++	Villavicencio, CAV	1.167	1.417	1.306	+
Villavicencio, CAV	1.167	1.417	1.306	+	Cartagena, Bazurto	1.400	1.400	1.400	-	Yopal (Casanare)	1.000	1.033	1.017	---
Yopal (Casanare)	1.000	1.033	1.017	---	Cartago (Valle del Cauca)	1.300	1.600	1.450	-					

**Cuadro 1. Mercados mayoristas. Precios de venta de verduras y hortalizas (conclusión) 2017 (3 al 9 de junio)**

Productos y mercados	Pesos por kilogramo				Tendencia	Productos y mercados	Pesos por kilogramo				Tendencia
	Mínimo	Máximo	Medio				Mínimo	Máximo	Medio		
<b>Tomate chonto (continuación)</b>						<b>Tomate Riogrande (continuación)</b>					
Florencia (Caquetá)	1.400	1.480	1.430		--	San Gil (Santander)	880	1.280	1.084		+
Ibagué, Plaza La 21	1.400	1.480	1.415		+	Socorro (Santander)	800	1.200	1.027		-
Manizales (Caldas)	1.136	1.364	1.273		+++	Sogamoso (Boyacá)	1.364	1.818	1.576		--
Neiva, Surabastos	1.320	1.800	1.542		+	Yopal (Casanare)	1.750	2.000	1.875		---
Pamplona (Norte de Santander)	1.042	1.250	1.168		--	<b>Tomate Riogrande bumangués</b>					
Peñol (Antioquia)	800	1.200	993		+++	Barranquilla, Barranquillita	1.400	1.480	1.437		-
Pereira, La 41	1.500	1.600	1.517		+	Barranquilla, Granabastos	1.636	1.955	1.795		-
Pereira, Mercasa	1.000	1.500	1.233		+++	Cartagena, Bazurto	1.818	1.818	1.818		-
Santa Bárbara (Antioquia)	900	1.100	1.025		+	<b>Zanahoria</b>					
Santa Marta (Magdalena)	1.400	1.600	1.521		++	Arauca (Arauca)	1.500	1.833	1.656		+
Sincelejo (Sucre)	1.200	1.800	1.428		+++	Armenia, Mercar	3.083	3.500	3.340		+++
Sogamoso (Boyacá)	1.591	1.818	1.657		-	Bogotá, D. C., Corabastos	3.333	4.000	3.666		++
Tunja, Complejo de Servicios del Sur	1.136	1.591	1.379		-	Bucaramangá, Centroabastos	2.833	3.333	3.062		++
Ubaté (Cundinamarca)	1.750	1.750	1.750		=	Buenaventura (Valle del Cauca)	2.000	2.182	2.127		+
Valledupar, Mercabastos	1.200	1.400	1.267		++	Cali, Cavasa	2.000	2.727	2.348		++
Valledupar, Mercado Nuevo	1.200	1.400	1.267		++	Cali, Santa Helena	1.636	2.727	2.212		+++
<b>Tomate chonto regional</b>						Cartago (Valle del Cauca)	3.000	3.333	3.250		+++
Buenaventura (Valle del Cauca)	1.850	2.800	2.342		+++	Chiquinquirá (Boyacá)	2.167	2.333	2.250		+
Cali, Cavasa	1.800	2.000	1.913		+++	Cúcuta, Cenabastos	2.000	3.000	2.694		+++
Cali, Santa Helena	1.100	2.000	1.550		+	Duitama (Boyacá)	2.833	3.000	2.917		+
El Carmen de Viboral (Antioquia)	900	900	900		+++	Florencia (Caquetá)	2.571	2.857	2.667		+++
La Ceja (Antioquia)	900	1.300	1.092		+++	Ibagué, Plaza La 21	3.040	4.000	3.320		++
Marinilla (Antioquia)	850	1.300	1.026		+++	Ipiales (Nariño), Ipiales somos todos	1.500	2.000	1.767		++
Medellín, Central						Manizales (Caldas)	3.226	3.548	3.387		++
Mayorista de Antioquia	1.200	1.600	1.266		++	Neiva, Surabastos	2.267	2.667	2.394		++
Medellín, Plaza						Palmira (Valle del Cauca)	1.636	2.145	1.882		+++
Minorista José María Villa	1.200	1.500	1.300		+++	Pamplona (Norte de Santander)	2.833	3.000	2.972		+++
Montería (Córdoba)	1.550	1.700	1.613		+	Pasto, El Potrerillo	1.455	1.636	1.538		+++
Palmira (Valle del Cauca)	1.400	2.000	1.663		-	Popayán (Cauca)	1.633	1.833	1.704		+
Peñol (Antioquia)	700	1.100	903		+++	San Gil (Santander)	3.800	4.000	3.911		+++
Rionegro (Antioquia)	800	1.300	996		-	Santa Marta (Magdalena)	3.250	3.500	3.388		+++
Sonsón (Antioquia)	700	800	725		-	Sincelejo (Sucre)	2.500	2.750	2.653		++
Tuluá (Valle del Cauca)	1.400	1.800	1.563		++	Sogamoso (Boyacá)	2.917	3.083	3.000		+++
<b>Tomate larga vida</b>						Tuluá (Valle del Cauca)	2.833	3.333	3.028		+++
Bogotá, D. C., Corabastos	2.250	2.650	2.395		++	Tunja, Complejo de Servicios del Sur	3.167	3.500	3.317		++
Cali, Cavasa	2.300	2.400	2.350		+	Ubaté (Cundinamarca)	4.920	4.920	4.920		+++
Cali, Santa Helena	2.000	2.200	2.083		+	Valledupar, Mercabastos	3.167	3.833	3.514		+++
Medellín, Central						Villavicencio, CAV	2.833	3.833	3.431		++
Mayorista de Antioquia	3.000	3.500	3.233		-	Yopal (Casanare)	3.833	4.000	3.917		+++
Neiva, Surabastos	1.680	2.200	1.982		-	<b>Zanahoria bogotana</b>					
Pasto, El Potrerillo	1.400	1.600	1.525		-	Barranquilla, Barranquillita	3.167	3.500	3.310		++
Popayán (Cauca)	1.667	1.733	1.708		-	Barranquilla, Granabastos	3.200	3.500	3.408		+++
Sogamoso (Boyacá)	2.000	2.250	2.067		+	Buenaventura (Valle del Cauca)	2.667	3.333	2.972		+
Tunja, Complejo de Servicios del Sur	1.750	2.250	1.917		+	Cali, Cavasa	3.333	3.833	3.576		++
Villavicencio, CAV	1.750	2.250	1.979		+	Cartagena, Bazurto	2.833	3.167	3.021		+
<b>Tomate riñón</b>						Cúcuta, Cenabastos	3.000	3.333	3.243		+++
Arauca (Arauca)	2.087	2.304	2.188		-	Pereira, La 41	3.333	3.500	3.444		++
Armenia, Mercar	2.500	3.000	2.689		+	Pereira, Mercasa	3.000	3.583	3.222		++
Bucaramanga, Centroabastos	2.273	2.273	2.273		=	Tuluá (Valle del Cauca)	3.000	3.667	3.347		++
Cartago (Valle del Cauca)	3.000	3.300	3.150		-	<b>Zanahoria larga vida</b>					
Ipiales (Nariño), Ipiales somos todos	1.727	2.273	2.066		+++	El Carmen de Viboral (Antioquia)	1.778	1.944	1.861		++
Medellín, Central						El Santuario (Antioquia)	1.861	2.222	2.014		++
Mayorista de Antioquia	2.000	2.000	2.000		-	La Ceja (Antioquia)	2.000	2.500	2.286		++
Sincelejo (Sucre)	2.400	2.600	2.500		=	Marinilla (Antioquia)	2.267	2.433	2.358		+++
<b>Tomate riñón valluno</b>						Medellín, Central					
Pereira, La 41	2.800	3.000	2.850		+	Mayorista de Antioquia	2.000	2.444	2.148		+++
Pereira, Mercasa	2.500	2.800	2.600		--	Medellín, Plaza					
<b>Tomate Riogrande</b>						Minorista José María Villa	2.111	2.556	2.302		++
Bucaramanga, Centroabastos	1.045	1.818	1.295		+	Montería (Córdoba)	1.889	2.111	2.046		+++
Duitama (Boyacá)	1.400	1.520	1.460		-	Rionegro (Antioquia)	2.176	2.353	2.277		+++
						Sonsón (Antioquia)	1.800	2.000	1.900		n.d.

**Tendencias:**


- (---) Variación mayor al -20 %
- (--) Variación entre -10 % y -20 %
- (-) Variación entre 0 % y -10 %

- (=) Variación igual a 0 %
- (+) Variación entre 0 % y 10 %
- (+ +) Variación entre 10 % y 20 %
- (+++) Variación mayor al 20 %
- (n.d.) No determinado



## Frutas frescas

### Se redujo la oferta de tomate de árbol



Fuente: DANE.

A lo largo de la presente semana se incrementaron los precios mayoristas del tomate de árbol. Esta situación se presentó en cuarenta y dos de los cuarenta y seis mercados donde se negoció. Las intensas lluvias en Santa Rosa de Osos (Antioquia) afectaron los cultivos, a lo que se sumó el menor ingreso desde Armenia (Quindío), Fusagasugá, San Bernardo, Cabrera, Quetame y Ubaque (Cundinamarca). En Cali y Bogotá, por ejemplo, el kilo se negoció a \$2.400 y a \$2.063, respectivamente; 16,62 %, en promedio, más que la semana anterior.

De igual forma, subieron las cotizaciones de la pera y las manzanas verde y royal gala importadas, la uva red globe nacional, el kiwi y la guanábana. En el caso de la pera importada, por ejemplo, el alza del precio se presentó en treinta y dos de los treinta y cuatro mercados en los que se negoció. La anterior situación obedeció al menor nivel de ingreso de la fruta importada a través del puerto de Buenaventura. En Cúcuta y Armenia, por ejemplo, el incremento superó el 15,00 %, ofreciéndose el kilo a \$4.833 y a \$4.486, respectivamente. De igual modo, los precios de la manzana verde importada aumentaron en treinta de los treinta y siete mercados en los que se vendió. En Bucaramanga, por ejemplo, el alza fue del 9,50 %, por lo que el kilo se ofreció a \$4.623.

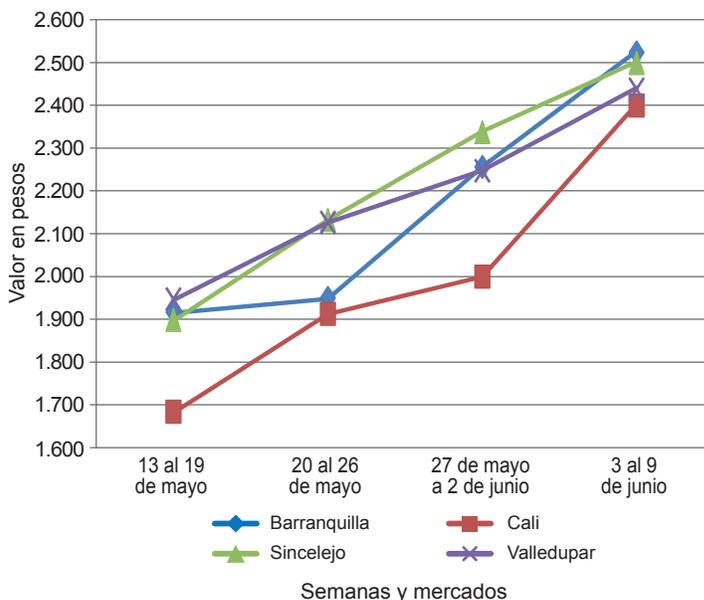
También subieron las cotizaciones de la uva red globe nacional debido a que disminuyeron las cosechas en

La Unión y Restrepo (Valle del Cauca). Esta situación se presentó en diecisiete de los veintiún mercados donde se negoció a lo largo de la semana. Igualmente, se incrementó el precio de la guanábana, pues se contó con poco ingreso desde Puerto Berrío, Támesis (Antioquia), Lebrija (Santander), La Unión (Valle del Cauca) y Pereira (Risaralda). En Pasto y Pereira, por ejemplo, el kilo se negoció a \$2.733 y a \$1.975, respectivamente; 10,65 %, en promedio, más que la semana anterior.

En cambio, bajaron las cotizaciones mayoristas del aguacate papelillo, la mora de Castilla, el limón Tahití y la mandarina arrayana. En el caso del aguacate papelillo, el descenso se presentó ante el mejoramiento en el ingreso desde Sonsón (Antioquia), La Tebaida, Montenegro, Quimbaya, Caicedonia, Alcalá, Calarcá (Quindío) y Pradera (Valle del Cauca). En Tunja e Ibagué, por ejemplo, el kilo se vendió a \$3.160 y a \$2.813, respectivamente; 13,99 % menos.

También cayó el precio de la mora de Castilla, pues ingresó una mayor cantidad desde Marinilla (Antioquia), Ginebra (Valle del Cauca), Ipiales, Pasto (Nariño), Piedecuesta (Santander), Guática (Risaralda), Cucutilla y Pamplonita (Norte de Santander). El descenso se presentó en veintinueve de los cuarenta y un mercados donde se negoció esta semana. En Neiva y Medellín, por ejemplo, el descenso fue del 8,02 %, negociándose el kilo a \$1.760 y a \$2.044, respectivamente.

**Gráfico 6. Comportamiento de los precios del tomate de árbol 2017 (13 de mayo al 9 de junio)**



Fuente: DANE, Sipsa.

**Cuadro 2. Mercados mayoristas. Precios de venta de frutas frescas 2017 (3 al 9 de junio)**

Productos y mercados	Pesos por kilogramo				Tendencia	Productos y mercados	Pesos por kilogramo				Tendencia			
	Mínimo	Máximo	Medio				Mínimo	Máximo	Medio					
<b>Aguacate común</b>						<b>Banano criollo (continuación)</b>								
Arauca (Arauca)	4.000	4.000	4.000	=	Bucaramanga, Centroabastos	1.600	1.800	1.700	-	Barranquilla, Barranquillita	3.500	3.700	3.544	-
Barranquilla, Barranquillita	2.500	3.000	2.750	+	Buenaventura (Valle del Cauca)	1.222	1.311	1.265	+	Bucaramanga, Centroabastos	2.500	3.000	2.750	+
Bucaramanga, Centroabastos	2.500	3.000	2.917	+	Cali, Cavasa	1.111	1.111	1.111	=	Buenaventura (Valle del Cauca)	2.500	3.000	2.917	+
Buenaventura (Valle del Cauca)	2.000	2.000	2.000	-	Cali, Santa Helena	833	833	833	=	Cartagena, Bazarito	2.000	2.000	2.000	-
Cartagena, Bazarito	2.500	3.000	2.896	+	Cartago (Valle del Cauca)	1.080	1.200	1.160	=	Cúcuta, Cenabastos	2.500	3.000	2.896	+
Cúcuta, Cenabastos	1.300	1.300	1.300	n.d.	Cúcuta, Cenabastos	1.800	2.200	1.961	+	Ibagué, Plaza La 21	1.300	1.300	1.300	n.d.
Ibagué, Plaza La 21	1.300	1.800	1.467	-	Cúcuta, La Nueva Sexta	1.167	1.333	1.208	+	La Ceja (Antioquia)	1.300	1.800	1.467	-
La Ceja (Antioquia)	1.800	2.500	2.073	-	Florencia (Cauquetá)	1.360	1.440	1.400	=	Medellín, Central				
Medellín, Central	1.800	2.500	2.073	-	Ibagué, Plaza La 21	1.200	1.300	1.283	-	Mayorista de Antioquia				
Mayorista de Antioquia	2.000	2.400	2.186	++	Ipiales (Nariño), Ipiales somos todos	667	741	700	-	Medellín, Plaza				
Medellín, Plaza	1.400	1.600	1.550	++	La Ceja (Antioquia)	700	1.000	850	-	Minorista José María Villa				
Minorista José María Villa	1.714	2.000	1.786	++	Manizales (Caldas)	1.200	1.400	1.300	=	Montería (Córdoba)				
Montería (Córdoba)	2.000	2.000	2.000	+	Medellín, Central					Neiva, Surabastos				
Neiva, Surabastos	960	1.500	1.243	++	Mayorista de Antioquia	900	1.200	1.050	+	Palmira (Valle del Cauca)				
Palmira (Valle del Cauca)	3.000	3.000	3.000	=	Medellín, Plaza					Santa Bárbara (Antioquia)				
Palmita (Valle del Cauca)	1.500	1.700	1.600	=	Minorista José María Villa	800	1.000	900	=	Sincelejo (Sucre)				
Santa Bárbara (Antioquia)	2.250	2.500	2.375	-	Neiva, Surabastos	1.000	1.200	1.112	-	Tuluá (Valle del Cauca)				
Sincelejo (Sucre)	2.000	2.000	2.000	=	Palmira (Valle del Cauca)	1.100	1.200	1.188	-	Tunja, Complejo de Servicios del Sur				
Tuluá (Valle del Cauca)	2.000	2.000	2.000	=	Pamplona (Norte de Santander)	1.600	2.000	1.933	-	Valledupar, Mercado Nuevo				
Tunja, Complejo de Servicios del Sur	2.000	2.000	2.000	=	Pereira, La 41	1.000	1.300	1.183	-	Villavicencio, CAV				
Valledupar, Mercado Nuevo	2.000	3.500	2.736	--	Pereira, Mercasa	1.000	1.200	1.133	=					
Villavicencio, CAV					Popayán (Cauca)	1.200	1.300	1.267	-					
					Rionegro (Antioquia)	1.000	1.100	1.044	+					
<b>Aguacate Hass</b>					San Gil (Santander)	640	720	693	+					
Bogotá, D. C., Corabastos	4.000	4.500	4.014	-	Santa Bárbara (Antioquia)	500	750	638	-					
Chiquinquirá (Boyacá)	1.700	2.000	1.850	-	Santa Marta (Magdalena)	412	706	574	++					
La Ceja (Antioquia)	2.000	2.300	2.058	-	Socorro (Santander)	720	800	747	++					
Medellín, Central	2.600	3.000	2.800	+	Sogamoso (Boyacá)	1.300	1.350	1.333	=					
Mayorista de Antioquia	4.000	5.000	4.400	++	Sonsón (Antioquia)	700	900	763	--					
San Gil (Santander)	2.200	2.400	2.288	=	Tuluá (Valle del Cauca)	1.000	1.000	1.000	=					
San Vicente (Antioquia)	3.500	4.000	3.767	=	Tunja, Complejo de Servicios del Sur	1.600	1.750	1.695	-					
Socorro (Santander)	2.300	2.500	2.425	-										
Sonsón (Antioquia)	2.500	2.800	2.670	-	<b>Banano Urabá</b>									
Tunja, Complejo de Servicios del Sur					Barranquilla, Barranquillita	600	750	658	+					
					Bogotá, D. C., Corabastos	1.350	1.500	1.428	+++					
<b>Aguacate papillito</b>					Bucaramanga, Centroabastos	1.100	1.150	1.125	=					
Armenia, Mercar	2.500	3.000	2.867	-	Chiquinquirá (Boyacá)	1.400	1.400	1.400	+++					
Armenia, Retiro	2.000	2.600	2.313	--	Duitama (Boyacá)	1.050	1.100	1.075	-					
Barranquilla, Barranquillita	4.200	4.900	4.664	-	Medellín, Central									
Bogotá, D. C., Corabastos	3.500	4.500	3.967	--	Mayorista de Antioquia	1.000	1.000	1.000	=					
Bucaramanga, Centroabastos	3.000	3.500	3.250	=	Medellín, Plaza									
Buenaventura (Valle del Cauca)	3.500	4.000	3.667	-	Minorista José María Villa	500	650	600	+					
Cali, Cavasa	2.800	3.300	3.088	-	Pamplona (Norte de Santander)	1.250	1.350	1.300	=					
Cali, Santa Helena	3.500	4.000	3.750	-	Sincelejo (Sucre)	768	768	768	++					
Cartagena, Bazarito	2.800	3.200	2.967	--	Sogamoso (Boyacá)	1.000	1.150	1.061	+					
Cartago (Valle del Cauca)	2.000	3.000	2.500	--	Tunja, Complejo de Servicios del Sur	1.300	1.400	1.350	++					
Chiquinquirá (Boyacá)	3.500	4.000	3.750	n.d.	Valledupar, Mercabastos	425	500	463	-					
Cúcuta, Cenabastos	3.800	4.000	3.900	-	Villavicencio, CAV	720	800	783	+					
Duitama (Boyacá)	3.800	4.000	3.867	-										
Florencia (Cauquetá)	2.500	3.000	2.813	--	<b>Borojó</b>									
Ibagué, Plaza La 21	2.500	3.000	2.763	-	Bogotá, D. C., Corabastos	3.000	3.500	3.194	+					
Manizales (Caldas)	2.500	3.000	2.763	-	Bucaramanga, Centroabastos	3.000	3.500	3.175	-					
Medellín, Central	2.500	3.500	2.882	--	Cúcuta, Cenabastos	3.000	3.500	3.156	-					
Mayorista de Antioquia	3.500	4.000	3.833	+	Medellín, Central									
Neiva, Surabastos	3.200	3.500	3.350	-	Mayorista de Antioquia	2.200	3.000	2.651	+					
Palmira (Valle del Cauca)	2.800	3.000	2.933	-	Montería (Córdoba)	6.000	6.000	6.000	=					
Pereira, La 41	2.800	3.000	2.950	-	Pamplona (Norte de Santander)	6.000	7.000	6.500	--					
Pereira, Mercasa	3.300	3.500	3.450	-	Villavicencio, CAV	4.000	4.000	4.000	-					
Popayán (Cauca)	2.500	3.400	2.963	--										
Rionegro (Antioquia)	3.500	3.800	3.578	-	<b>Breva</b>									
Sogamoso (Boyacá)	2.800	3.000	2.933	n.d.	Armenia, Mercar	3.200	3.600	3.400	+					
Tuluá (Valle del Cauca)	3.000	3.500	3.160	--	Bucaramanga, Centroabastos	2.600	3.000	2.767	++					
Tunja, Complejo de Servicios del Sur	4.000	4.000	4.000	n.d.	Ibagué, Plaza La 21	2.400	3.200	2.800	-					
Ubaté (Cundinamarca)	3.500	4.500	4.058	--	Medellín, Central									
Villavicencio, CAV					Mayorista de Antioquia	3.000	3.500	3.028	+					
<b>Badea</b>					<b>Ciruela importada</b>									
Bucaramanga, Centroabastos	1.250	1.500	1.344	-	Bogotá, D. C., Corabastos	8.889	9.444	9.296	+					
Neiva, Surabastos	1.800	2.300	2.100	+	Bucaramanga, Centroabastos	6.818	6.818	6.818	+					
					Cúcuta, Cenabastos	8.000	9.000	8.708	+					
<b>Banano bocadillo</b>					Neiva, Surabastos	9.778	9.778	9.778	+					
Duitama (Boyacá)	1.375	1.438	1.406	-	Valledupar, Mercado Nuevo	8.500	8.500	8.500	=					
Medellín, Central	900	1.500	1.072	+										
Mayorista de Antioquia	833	833	833	+	<b>Ciruela roja</b>									
Santa Bárbara (Antioquia)	1.200	1.250	1.233	--	Bogotá, D. C., Corabastos	2.400	2.600	2.469	+					
Sogamoso (Boyacá)	1.250	1.500	1.355	-	Bucaramanga, Centroabastos	2.400	2.800	2.650	--					
Tunja, Complejo de Servicios del Sur					Cúcuta, Cenabastos	2.500	4.000	2.905	-					
					Medellín, Central									
<b>Banano criollo</b>					Mayorista de Antioquia	2.500	3.500	2.700	---					
Arauca (Arauca)	1.389	1.667	1.500	+	Neiva, Surabastos	2.480	2.800	2.658	+					
Armenia, Mercar	800	1.000	908	+	Pamplona (Norte de Santander)	2.000	2.500	2.333	---					
Armenia, Retiro	600	800	690	-	Tunja, Complejo de Servicios del Sur	1.800	2.000	1.949	+					
Bogotá, D. C., Corabastos	1.500	1.800	1.614	-										



**Cuadro 2. Mercados mayoristas. Precios de venta de frutas frescas (continuación)  
2017 (3 al 9 de junio)**

Productos y mercados	Pesos por kilogramo				Tendencia	Productos y mercados	Pesos por kilogramo				Tendencia
	Mínimo	Máximo	Medio	Precios			Mínimo	Máximo	Medio	Precios	
<b>Coco</b>						<b>Fresa (continuación)</b>					
Armenia, Mercar	2.267	2.533	2.356		+	Medellín, Plaza					
Barranquilla, Barranquillita	2.500	2.600	2.544		+	Minorista José María Villa	4.500	6.000	5.069		++
Bogotá, D. C., Corabastos	3.333	3.500	3.389		-	Montería (Córdoba)	3.600	4.000	3.933		-
Bucaramanga, Centroabastos	4.333	4.333	4.333		=	Neiva, Surabastos	3.200	3.400	3.333		-
Cali, Santa Helena	1.167	1.208	1.181		=	Pasto, El Potrerillo	3.500	4.000	3.750		=
Cartagena, Bazurto	2.000	2.000	2.000		=	Pereira, Mercasa	3.600	3.800	3.667		=
Cartago (Valle del Cauca)	2.133	2.200	2.178		=	San Gil (Santander)	4.600	4.800	4.689		+
Cúcuta, Cenabastos	1.500	1.800	1.642		-	San Vicente (Antioquia)	5.500	6.000	5.775		-
Manizales (Caldas)	2.903	3.097	3.000		-	Sincelejo (Sucre)	3.200	3.600	3.444		-
Medellín, Central						Socorro (Santander)	4.000	4.600	4.467		-
Mayorista de Antioquia	4.615	5.500	4.906		-	Sogamoso (Boyacá)	3.500	3.800	3.578		-
Montería (Córdoba)	3.800	4.000	3.978		-	Tunja, Complejo de Servicios del Sur	4.000	4.667	4.267		-
Pereira, La 41	2.267	2.333	2.300		+	Ubaté (Cundinamarca)	2.000	2.000	2.000		n.d.
Pereira, Mercasa	2.133	2.133	2.133		=	Villavicencio, CAV	4.000	4.400	4.125		-
Sincelejo (Sucre)	2.400	2.500	2.450		=	Yopal (Casanare)	5.000	5.000	5.000		=
Valledupar, Mercado Nuevo	2.500	2.500	2.500		=						
<b>Curuba</b>						<b>Granadilla</b>					
Armenia, Mercar	1.400	1.500	1.456		+	Armenia, Mercar	3.000	3.000	3.000		n.d.
Barranquilla, Barranquillita	1.600	1.760	1.653		+	Barranquilla, Barranquillita	5.400	5.600	5.489		-
Bogotá, D. C., Corabastos	1.136	1.364	1.258		++	Bogotá, D. C., Corabastos	4.000	4.333	4.215		-
Bucaramanga, Centroabastos	1.000	1.200	1.123		-	Bucaramanga, Centroabastos	4.286	4.643	4.464		-
Buenaventura (Valle del Cauca)	2.000	3.000	2.517		-	Cali, Santa Helena	3.667	3.667	3.667		++
Cali, Cavasa	1.250	1.500	1.377		-	Cartagena, Bazurto	3.846	3.846	3.846		=
Cartagena, Bazurto	1.760	1.760	1.760		=	Cartago (Valle del Cauca)	4.333	4.667	4.456		++
Cartago (Valle del Cauca)	1.600	2.000	1.825		--	Chiquinquirá (Boyacá)	3.667	4.000	3.875		-
Chiquinquirá (Boyacá)	750	900	825		-	Cúcuta, Cenabastos	2.857	4.643	4.018		+
Cúcuta, Cenabastos	1.250	1.667	1.387		-	Duitama (Boyacá)	3.929	4.286	4.107		-
Duitama (Boyacá)	1.080	1.120	1.100		-	Florencia (Caquetá)	2.600	2.733	2.650		-
Ibagué, Plaza La 21	1.000	1.200	1.120		+++	Ibagué, Plaza La 21	2.333	2.667	2.422		+
Ipiales (Nariño), Ipiales somos todos	1.000	1.000	1.000		=	Ipiales (Nariño), Ipiales somos todos	2.533	2.667	2.600		n.d.
Manizales (Caldas)	1.500	1.500	1.500		=	Medellín, Central					
Medellín, Central						Mayorista de Antioquia	2.846	5.500	4.566		+
Mayorista de Antioquia	1.200	1.700	1.465		+++	Neiva, Surabastos	2.667	3.067	2.837		+
Neiva, Surabastos	1.400	1.600	1.533		+	Palmira (Valle del Cauca)	2.667	3.000	2.844		-
Pamplona (Norte de Santander)	833	1.042	987		-	Pamplona (Norte de Santander)	2.857	2.857	2.857		=
Pereira, La 41	1.500	1.600	1.550		=	Pasto, El Potrerillo	1.667	2.333	2.059		-
Pereira, Mercasa	1.300	1.800	1.550		+	Pereira, Mercasa	4.000	4.667	4.167		+
San Gil (Santander)	800	1.200	964		---	Popayán (Cauca)	2.800	2.800	2.800		+
Socorro (Santander)	880	1.120	1.000		--	Rionegro (Antioquia)	4.231	5.000	4.589		-
Sogamoso (Boyacá)	1.000	1.087	1.058		-	San Gil (Santander)	5.000	5.714	5.238		+
Sonsón (Antioquia)	700	900	775		+	Socorro (Santander)	4.643	5.000	4.881		+
Tunja, Complejo de Servicios del Sur	909	1.000	927		+	Sogamoso (Boyacá)	3.929	4.286	4.167		=
Valledupar, Mercabastos	1.600	1.600	1.600		+	Tuluá (Valle del Cauca)	3.667	4.000	3.944		-
Villavicencio, CAV	1.120	1.400	1.223		+	Tunja, Complejo de Servicios del Sur	5.000	5.385	5.269		+
						Ubaté (Cundinamarca)	4.000	4.000	4.000		=
<b>Durazno importado</b>						Valledupar, Mercabastos	5.000	5.000	5.000		=
Neiva, Surabastos	9.375	9.375	9.375		=	Villavicencio, CAV	4.000	4.667	4.389		+
Valledupar, Mercado Nuevo	8.500	8.500	8.500		=	Yopal (Casanare)	4.667	5.000	4.833		=
<b>Durazno nacional</b>						<b>Guanábana</b>					
Bogotá, D. C., Corabastos	4.500	5.000	4.628		+	Arauca (Arauca)	5.000	5.000	5.000		=
Bucaramanga, Centroabastos	3.000	3.200	3.100		-	Armenia, Mercar	2.200	2.600	2.400		-
Medellín, Central						Bogotá, D. C., Corabastos	3.000	3.300	3.139		+
Mayorista de Antioquia	4.000	4.500	4.083		-	Bucaramanga, Centroabastos	2.400	3.600	2.856		+
San Gil (Santander)	3.500	4.000	3.733		+	Cali, Cavasa	2.400	2.500	2.458		+
Socorro (Santander)	3.700	4.000	3.800		+	Chiquinquirá (Boyacá)	1.800	1.800	1.800		=
Sogamoso (Boyacá)	2.500	2.727	2.576		++	Cúcuta, Cenabastos	2.700	3.000	2.888		+
Tunja, Complejo de Servicios del Sur	2.727	2.727	2.727		+++	Duitama (Boyacá)	2.300	2.500	2.400		-
						Ibagué, Plaza La 21	2.000	2.800	2.288		+
<b>Feijoa</b>						Ipiales (Nariño), Ipiales somos todos	2.240	2.400	2.320		+
Bogotá, D. C., Corabastos	3.000	3.500	3.417		++	Manizales (Caldas)	1.700	2.000	1.875		+
San Gil (Santander)	2.700	3.000	2.800		+	Medellín, Central					
Socorro (Santander)	2.800	3.000	2.867		++	Mayorista de Antioquia	2.000	2.400	2.192		+
Sogamoso (Boyacá)	1.400	1.600	1.511		-	Medellín, Plaza					
Tunja, Complejo de Servicios del Sur	1.818	2.045	1.909		+	Minorista José María Villa	1.600	2.200	1.779		+
<b>Fresa</b>						Pasto, El Potrerillo	2.500	3.000	2.733		+
Armenia, Mercar	5.000	5.600	5.200		=	Pereira, La 41	2.000	2.500	2.167		+
Bogotá, D. C., Corabastos	4.400	5.000	4.736		+	Pereira, Mercasa	1.800	2.000	1.975		++
Bucaramanga, Centroabastos	3.600	4.000	3.900		-	Popayán (Cauca)	2.400	2.500	2.463		-
Cali, Cavasa	4.000	4.400	4.083		=	San Gil (Santander)	2.800	3.200	3.000		+
Cali, Santa Helena	5.000	5.000	5.000		=	Socorro (Santander)	3.300	3.700	3.500		=
Cartago (Valle del Cauca)	3.400	3.600	3.500		=	Sogamoso (Boyacá)	2.400	2.500	2.467		+
Chiquinquirá (Boyacá)	5.000	5.000	5.000		=	Tuluá (Valle del Cauca)	1.200	1.400	1.300		+
Cúcuta, Cenabastos	3.500	5.000	4.052		-	Tunja, Complejo de Servicios del Sur	2.500	2.800	2.583		-
Duitama (Boyacá)	3.200	3.500	3.350		+	Valledupar, Mercabastos	4.000	4.000	4.000		=
Ibagué, Plaza La 21	4.000	4.500	4.208		-	Villavicencio, CAV	3.000	3.500	3.300		+
Ipiales (Nariño), Ipiales somos todos	2.800	3.200	2.960		+						
Manizales (Caldas)	4.000	5.000	4.667		+	<b>Guayaba agria</b>					
Medellín, Central						Armenia, Mercar	2.200	2.600	2.425		-
Mayorista de Antioquia	4.500	6.000	5.222		++	Cartago (Valle del Cauca)	1.800	2.200	1.967		--
						Manizales (Caldas)	2.000	2.500	2.288		-
						Montería (Córdoba)	1.600	1.800	1.767		+++



**Cuadro 2. Mercados mayoristas. Precios de venta de frutas frescas (continuación)**  
**2017 (3 al 9 de junio)**

Productos y mercados	Pesos por kilogramo				Tendencia	Productos y mercados	Pesos por kilogramo				Tendencia
	Mínimo	Máximo	Medio				Mínimo	Máximo	Medio		
<b>Guayaba agria (continuación)</b>						<b>Kiwi (continuación)</b>					
Pereira, La 41	1.800	2.000	1.950		+	Bucaramanga, Centroabastos	4.500	6.000	5.352		+
Pereira, Mercasa	1.600	2.000	1.863		+++	Cali, Santa Helena	6.000	6.000	6.000		+
Sincelejo (Sucre)	2.200	2.400	2.300		-	Chiquinquirá (Boyacá)	5.000	5.000	5.000		-
<b>Guayaba Atlántico</b>						Cúcuta, Cenabastos	6.000	8.000	7.375		+
Barranquilla, Barranquillita	1.400	1.480	1.427		-	Duitama (Boyacá)	6.000	6.000	6.000		+
<b>Guayaba común</b>						Ibagué, Plaza La 21	4.500	5.000	4.750		+
Barranquilla, Barranquillita	1.520	1.600	1.537		+	Manizales (Caldas)	5.000	5.500	5.250		-
Cartagena, Bazarito	1.600	1.600	1.600		+	Medellín, Central					
Chiquinquirá (Boyacá)	960	960	960		+	Mayorista de Antioquia	5.000	6.000	5.653		++
Cúcuta, Cenabastos	1.167	1.167	1.167		-	Neiva, Surabastos	5.200	5.900	5.567		+
Santa Marta (Magdalena)	1.000	1.750	1.369		-	Pasto, El Potrerillo	3.333	5.000	3.981		+
Sincelejo (Sucre)	1.400	1.500	1.478		+	Pereira, La 41	5.500	6.500	6.183		++
Valledupar, Mercabastos	1.400	1.600	1.422		+	Pereira, Mercasa	5.000	6.500	5.721		++
<b>Guayaba manzana</b>						Popayán (Cauca)	4.300	4.500	4.367		-
Cartago (Valle del Cauca)	1.500	1.700	1.600		=	San Gil (Santander)	6.000	7.000	6.667		++
Manizales (Caldas)	2.000	2.500	2.250		=	Socorro (Santander)	5.000	7.000	6.167		+
Medellín, Central						Sogamoso (Boyacá)	6.000	6.500	6.333		=
Mayorista de Antioquia	2.000	2.400	2.181		-	Tuluá (Valle del Cauca)	5.200	5.500	5.300		+
Rionegro (Antioquia)	2.300	2.500	2.440		-	Tunja, Complejo de Servicios del Sur	5.556	6.111	5.611		+
Tuluá (Valle del Cauca)	1.400	1.600	1.500		=	Villavicencio, CAV	5.000	6.000	5.438		+
<b>Guayaba pera</b>						<b>Limón común</b>					
Armenia, Mercar	1.000	1.300	1.192		+	Arauca (Arauca)	940	1.000	967		++
Barranquilla, Barranquillita	1.800	2.000	1.908		+	Armenia, Mercar	1.500	1.800	1.669		+
Barranquilla, Granabastos	2.000	2.100	2.025		-	Bogotá, D. C., Corabastos	1.000	1.429	1.200		-
Bogotá, D. C., Corabastos	2.000	2.500	2.306		+	Bucaramanga, Centroabastos	720	880	795		-
Bucaramanga, Centroabastos	1.120	1.200	1.180		+	Bucaramanga, Mercados del centro	1.000	1.000	1.000		++
Buenaventura (Valle del Cauca)	1.600	2.000	1.742		-	Cartago (Valle del Cauca)	1.800	2.000	1.925		-
Cali, Cavasa	1.200	1.400	1.325		-	Chiquinquirá (Boyacá)	857	1.429	1.143		---
Cali, Santa Helena	1.200	1.300	1.267		++	Cúcuta, Cenabastos	1.500	2.000	1.675		-
Cartagena, Bazarito	2.200	2.200	2.200		=	Cúcuta, La Nueva Sexta	1.417	2.083	1.698		---
Cartago (Valle del Cauca)	1.300	1.500	1.375		+	Florencia (Cauquetá)	1.360	1.520	1.440		=
Chiquinquirá (Boyacá)	1.800	1.800	1.800		=	Ibagué, Plaza La 21	1.000	1.071	1.012		---
Cúcuta, Cenabastos	1.591	2.045	1.801		+	Ipiales (Nariño), Ipiales somos todos	1.000	1.250	1.083		---
Duitama (Boyacá)	1.600	1.700	1.650		-	Medellín, Central					
Ibagué, Plaza La 21	1.500	1.800	1.613		-	Mayorista de Antioquia	1.000	1.400	1.131		-
Ipiales (Nariño), Ipiales somos todos	1.500	1.800	1.725		-	Medellín, Plaza					
La Ceja (Antioquia)	1.000	1.000	1.000		=	Minorista José María Villa	1.200	1.600	1.408		+
Manizales (Caldas)	1.000	1.200	1.133		-	Montería (Córdoba)	1.357	1.429	1.423		++
Medellín, Central						Neiva, Surabastos	1.280	1.600	1.400		+
Mayorista de Antioquia	900	1.200	986		---	Pamplona (Norte de Santander)	2.000	2.000	2.000		=
Medellín, Plaza						Pereira, Mercasa	2.000	2.200	2.075		+
Minorista José María Villa	900	1.200	1.092		-	Rionegro (Antioquia)	1.700	1.800	1.750		n.d.
Neiva, Surabastos	1.500	2.300	1.779		++	San Gil (Santander)	880	1.200	996		+
Palmira (Valle del Cauca)	1.400	1.600	1.488		+	Socorro (Santander)	720	800	773		=
Pamplona (Norte de Santander)	1.591	2.045	1.742		+	Tunja, Complejo de Servicios del Sur	1.440	1.600	1.500		-
Pasto, El Potrerillo	1.000	1.500	1.256		-	Valledupar, Mercabastos	1.233	1.322	1.312		-
Pereira, La 41	1.200	1.300	1.267		++	Valledupar, Mercado Nuevo	1.200	1.200	1.200		=
Pereira, Mercasa	1.000	1.300	1.175		+	Villavicencio, CAV	1.000	1.400	1.233		---
Popayán (Cauca)	1.300	1.350	1.319		+	<b>Limón común Ciénaga</b>					
Rionegro (Antioquia)	1.350	1.500	1.467		+	Barranquilla, Barranquillita	1.063	1.500	1.332		+++
San Gil (Santander)	1.400	1.800	1.591		+	Cartagena, Bazarito	1.000	1.200	1.158		+
Sogamoso (Boyacá)	1.600	1.800	1.711		-	Santa Marta (Magdalena)	800	1.000	880		-
Tuluá (Valle del Cauca)	1.300	1.400	1.333		=	Sincelejo (Sucre)	1.125	1.125	1.125		-
Tunja, Complejo de Servicios del Sur	1.400	1.800	1.677		-	Valledupar, Mercado Nuevo	1.200	1.400	1.267		+
Ubaté (Cundinamarca)	1.600	1.800	1.700		---	<b>Limón común valluno</b>					
Villavicencio, CAV	1.200	1.400	1.333		---	Buenaventura (Valle del Cauca)	2.500	2.800	2.560		---
Yopal (Casanare)	2.100	2.300	2.200		-	Cali, Cavasa	1.333	1.667	1.521		-
<b>Guayaba pera valluna</b>						Cali, Santa Helena	1.167	1.833	1.569		-
Medellín, Central						Palmira (Valle del Cauca)	1.667	2.083	1.875		---
Mayorista de Antioquia	1.600	1.800	1.720		+	Tuluá (Valle del Cauca)	1.333	1.500	1.438		-
<b>Gulupa</b>						<b>Limón mandarino</b>					
Bogotá, D. C., Corabastos	1.133	1.333	1.248		-	Armenia, Mercar	800	900	850		+
Medellín, Central						Ibagué, Plaza La 21	600	750	625		=
Mayorista de Antioquia	900	1.200	995		---	La Ceja (Antioquia)	900	1.300	1.117		+++
Neiva, Surabastos	1.280	2.000	1.535		-	Medellín, Central					
Peñol (Antioquia)	800	1.300	1.100		---	Mayorista de Antioquia	1.100	1.700	1.479		+++
Sonsón (Antioquia)	1.200	1.500	1.300		-	Medellín, Plaza					
<b>Higo</b>						Minorista José María Villa	1.200	1.500	1.300		+
Bogotá, D. C., Corabastos	6.500	7.000	6.799		-	Peñol (Antioquia)	900	1.000	955		-
Medellín, Central						Pereira, Mercasa	800	1.300	942		+
Mayorista de Antioquia	2.500	3.500	2.983		---	Santa Bárbara (Antioquia)	500	800	656		---
Sonsón (Antioquia)	2.000	2.000	2.000		---	Villavicencio, CAV	1.200	1.400	1.342		-
<b>Kiwi</b>						Yopal (Casanare)	1.400	1.500	1.450		-
Bogotá, D. C., Corabastos	4.500	6.000	5.250		+	<b>Limón Tahiti</b>					
						Armenia, Mercar	1.000	1.200	1.042		+
						Barranquilla, Barranquillita	1.000	1.250	1.144		-
						Bogotá, D. C., Corabastos	1.143	1.714	1.421		---


**Cuadro 2. Mercados mayoristas. Precios de venta de frutas frescas (continuación)  
2017 (3 al 9 de junio)**

Productos y mercados	Pesos por kilogramo				Tendencia	Productos y mercados	Pesos por kilogramo				Tendencia			
	Mínimo	Máximo	Medio	Precios			Mínimo	Máximo	Medio	Precios				
<b>Limón Tahití (continuación)</b>														
Bucaramanga, Centroabastos	600	880	765		---	<b>Mandarina arrayana (continuación)</b>								
Bucaramanga, Mercados del centro	880	1.000	940		++	Popayán (Cauca)	1.000	1.040	1.015		-			
Cali, Cavasa	1.000	1.200	1.094		-	San Gil (Santander)	800	920	844		+			
Cali, Santa Helena	1.000	1.400	1.200		-	Socorro (Santander)	800	880	827		-			
Cartagena, Bazurto	1.280	1.400	1.340		=	Tuluá (Valle del Cauca)	800	1.000	925		---			
Cartago (Valle del Cauca)	1.200	1.500	1.375		-	Tunja, Complejo de Servicios del Sur	1.136	1.364	1.333		=			
Chiquinquirá (Boyacá)	1.143	2.000	1.571		---	Ubaté (Cundinamarca)	1.250	1.250	1.250		=			
Cúcuta, Cenabastos	1.000	1.591	1.269		+	Villavicencio, CAV	1.000	1.400	1.110		-			
Duitama (Boyacá)	1.000	1.000	1.000		-									
Manizales (Caldas)	800	1.000	950		---	<b>Mandarina común</b>								
Medellín, Central						Arauca (Arauca)	2.950	3.150	3.033		+			
Mayorista de Antioquia	1.000	1.300	1.163		-	Barranquilla, Barranquillita	2.292	2.500	2.384		-			
Medellín, Plaza						Bucaramanga, Centroabastos	1.217	1.304	1.261		-			
Minorista José María Villa	1.000	1.400	1.233		-	Bucaramanga, Mercados del centro	1.000	1.200	1.100		-			
Neiva, Surabastos	1.280	1.600	1.480		+	Cartagena, Bazurto	1.909	1.909	1.909		=			
Palmira (Valle del Cauca)	1.300	1.500	1.425		+	Cúcuta, Cenabastos	1.200	1.600	1.460		-			
Pamplona (Norte de Santander)	1.042	1.458	1.250		-	Cúcuta, La Nueva Sexta	1.000	1.800	1.367		-			
Pasto, El Potrerillo	700	900	783		-	Ipiales (Nariño), Ipiales somos todos	1.250	1.300	1.283		-			
Pereira, La 41	1.000	1.300	1.100		---	Pamplona (Norte de Santander)	1.000	1.200	1.117		-			
Pereira, Mercasa	700	1.500	1.150		---	San Gil (Santander)	1.120	1.280	1.182		+			
Rionegro (Antioquia)	1.400	1.600	1.505		---	Santa Bárbara (Antioquia)	600	1.000	825		+++			
San Gil (Santander)	720	1.080	884		-	Santa Marta (Magdalena)	1.458	2.083	1.826		---			
Santa Bárbara (Antioquia)	500	800	633		---	Sincedejo (Sucre)	1.600	1.600	1.600		---			
Socorro (Santander)	720	800	747		=	Socorro (Santander)	800	960	880		-			
Sogamoso (Boyacá)	1.136	1.364	1.202		-	Tunja, Complejo de Servicios del Sur	1.500	1.750	1.725		+			
Tuluá (Valle del Cauca)	1.000	1.200	1.050		---	Valledupar, Mercabastos	1.200	1.720	1.540		-			
Tunja, Complejo de Servicios del Sur	1.000	1.200	1.051		---									
Ubaté (Cundinamarca)	909	909	909		---	<b>Mandarina Oneco</b>								
Villavicencio, CAV	1.200	1.600	1.297		-	Armenia, Mercar	1.000	1.200	1.033		++			
						Armenia, Retiro	600	700	655		+			
<b>Lulo</b>						Cali, Cavasa	1.200	1.500	1.323		---			
Arauca (Arauca)	3.300	3.800	3.533		+	Cali, Santa Helena	1.250	1.250	1.250		=			
Armenia, Mercar	2.000	2.400	2.158		+	Cartago (Valle del Cauca)	1.400	1.600	1.500		+			
Barranquilla, Barranquillita	2.800	3.400	3.089		+	Ibagué, Plaza La 21	800	1.000	950		---			
Barranquilla, Granabastos	3.200	3.400	3.250		+	Manizales (Caldas)	1.000	1.300	1.150		---			
Bogotá, D. C., Corabastos	2.000	2.600	2.294		+	Medellín, Central								
Bucaramanga, Centroabastos	1.800	2.400	2.163		-	Mayorista de Antioquia	1.800	2.400	2.128		+			
Buenaventura (Valle del Cauca)	2.500	3.000	2.917		+	Medellín, Plaza								
Cali, Cavasa	1.900	2.200	2.088		+	Minorista José María Villa	1.500	2.000	1.611		+			
Cali, Santa Helena	1.800	2.400	2.083		++	Pereira, Mercasa	1.500	2.000	1.725		++			
Cartagena, Bazurto	3.400	4.000	3.644		+	Pereira, La 41	1.000	1.000	1.000		+++			
Cartago (Valle del Cauca)	2.000	2.400	2.225		-	Pereira, Mercasa	700	800	713		-			
Chiquinquirá (Boyacá)	2.000	2.000	2.000		+	Santa Bárbara (Antioquia)	300	480	366		+			
Cúcuta, Cenabastos	3.000	3.500	3.042		+									
Duitama (Boyacá)	2.200	2.400	2.300		+	<b>Mango común</b>								
Florencia (Cáquetá)	2.160	2.240	2.200		=	Ibagué, Plaza La 21	600	600	600		=			
Ibagué, Plaza La 21	2.000	2.400	2.169		-	Manizales (Caldas)	1.500	1.500	1.500		=			
Manizales (Caldas)	2.000	2.500	2.250		-	Medellín, Central								
Medellín, Central						Mayorista de Antioquia	600	800	716		++			
Mayorista de Antioquia	2.300	2.600	2.455		+	Medellín, Plaza								
Medellín, Plaza						Minorista José María Villa	600	1.000	794		-			
Minorista José María Villa	2.500	3.000	2.725		+	Neiva, Surabastos	800	880	820		+			
Neiva, Surabastos	1.800	2.200	1.910		-	Pereira, La 41	1.000	1.000	1.000		+++			
Palmira (Valle del Cauca)	2.000	2.500	2.288		+	Pereira, Mercasa	700	800	713		-			
Pamplona (Norte de Santander)	2.000	2.800	2.375		+	Santa Bárbara (Antioquia)	300	480	366		+			
Pasto, El Potrerillo	1.522	1.739	1.638		=									
Pereira, La 41	1.900	2.200	2.033		+	<b>Mango costeño</b>								
Pereira, Mercasa	2.100	2.400	2.213		-	Medellín, Central								
Popayán (Cauca)	1.800	1.920	1.875		-	Mayorista de Antioquia	800	800	800		=			
San Gil (Santander)	2.200	2.400	2.267		-									
Santa Marta (Magdalena)	3.200	3.600	3.350		-	<b>Mango de azúcar</b>								
Sincedejo (Sucre)	2.500	2.600	2.517		-	Barranquilla, Barranquillita	1.120	1.200	1.147		+++			
Socorro (Santander)	2.200	2.400	2.300		+	Bogotá, D. C., Corabastos	1.000	1.400	1.256		+			
Sogamoso (Boyacá)	2.000	2.400	2.222		-	Bucaramanga, Centroabastos	1.000	1.400	1.163		++			
Tuluá (Valle del Cauca)	2.200	2.400	2.300		+	Cúcuta, Cenabastos	1.000	1.000	1.000		=			
Tunja, Complejo de Servicios del Sur	2.174	2.174	2.174		+	Duitama (Boyacá)	1.273	1.364	1.318		+			
Valledupar, Mercabastos	2.400	2.800	2.611		+	Medellín, Central								
Valledupar, Mercado Nuevo	2.400	2.400	2.400		+	Mayorista de Antioquia	1.400	1.800	1.525		+			
Villavicencio, CAV	2.000	2.800	2.283		=	San Gil (Santander)	1.200	1.360	1.267		+++			
Yopal (Casanare)	2.750	4.000	3.438		=	Sogamoso (Boyacá)	1.000	1.200	1.147		+			
						Tunja, Complejo de Servicios del Sur	1.273	1.364	1.318		+			
						Villavicencio, CAV	1.400	1.600	1.525		+			
<b>Mandarina arrayana</b>														
Bogotá, D. C., Corabastos	1.136	1.591	1.394		-	<b>Mango manzano</b>								
Buenaventura (Valle del Cauca)	2.000	2.600	2.333		++	Armenia, Mercar	600	800	700		++			
Cali, Cavasa	1.200	1.500	1.323		---	Buenaventura (Valle del Cauca)	1.400	1.400	1.400		-			
Cali, Santa Helena	1.250	1.400	1.275		-	Cartago (Valle del Cauca)	900	1.000	975		=			
Chiquinquirá (Boyacá)	1.000	1.000	1.000		-	Florencia (Cáquetá)	1.000	1.080	1.040		+			
Duitama (Boyacá)	1.200	1.200	1.200		-	Manizales (Caldas)	1.100	1.500	1.267		---			
Florencia (Cáquetá)	1.040	1.120	1.100		---	Medellín, Central								
Ibagué, Plaza La 21	800	1.000	950		-	Mayorista de Antioquia	1.000	1.000	1.000		=			
Neiva, Surabastos	1.591	2.045	1.741		-	Pereira, La 41	800	900	817		+			
Pasto, El Potrerillo	1.250	1.750	1.458		---	Pereira, Mercasa	800	900	850		++			

**Cuadro 2. Mercados mayoristas. Precios de venta de frutas frescas (continuación)**  
**2017 (3 al 9 de junio)**

Productos y mercados	Pesos por kilogramo				Tendencia	Productos y mercados	Pesos por kilogramo				Tendencia
	Mínimo	Máximo	Medio				Mínimo	Máximo	Medio		
<b>Mango manzano (continuación)</b>						<b>Manzana roja importada (continuación)</b>					
Tunja, Complejo de Servicios del Sur	909	1.000	955		+	4.750	4.750	4.750		=	
Ubaté (Cundinamarca)	1.250	1.250	1.250		+++	Socorro (Santander)	4.250	4.750	4.458	+	
<b>Mango reina</b>						Sogamoso (Boyacá)	4.250	4.500	4.433	+	
Manizales (Caldas)	1.500	1.500	1.500		++	Tuluá (Valle del Cauca)	4.105	4.211	4.158	-	
Pereira, Mercasa	600	800	725		+++	Tunja, Complejo de Servicios del Sur	4.211	4.474	4.447	-	
<b>Mango Tommy</b>						Valledupar, Mercado Nuevo	4.211	4.211	4.211	=	
Armenia, Mercar	800	900	867		++	Villavicencio, CAV	4.211	5.000	4.594	+	
Barranquilla, Barranquillita	1.320	1.400	1.373		+++	Yopal (Casanare)	4.737	4.842	4.789	-	
Bogotá, D. C., Corabastos	1.364	1.818	1.545		-	<b>Manzana royal gala importada</b>					
Bucaramanga, Centroabastos	800	1.400	1.050		--	Armenia, Mercar	3.684	3.947	3.860	=	
Bucaramanga, Mercados del centro	1.000	1.000	1.000		---	Bogotá, D. C., Corabastos	3.684	3.947	3.855	+	
Buenaventura (Valle del Cauca)	1.400	1.400	1.400		-	Bucaramanga, Centroabastos	3.250	3.900	3.517	+	
Cali, Cavasa	1.200	1.400	1.320		+	Cali, Cavasa	3.684	3.947	3.810	+	
Cali, Santa Helena	1.120	1.320	1.233		+	Cali, Santa Helena	3.947	3.947	3.947	+++	
Cartagena, Bazaruto	1.400	1.400	1.400		=	Cartago (Valle del Cauca)	4.474	4.737	4.566	+++	
Cartago (Valle del Cauca)	1.000	1.083	1.042		-	Chiquinquirá (Boyacá)	4.211	4.211	4.211	+	
Chiquinquirá (Boyacá)	1.250	1.364	1.307		=	Cúcuta, Cenabastos	3.500	4.250	3.792	+	
Cúcuta, Cenabastos	1.000	1.800	1.393		-	Duitama (Boyacá)	3.750	4.000	3.875	+	
Duitama (Boyacá)	1.364	1.364	1.364		+++	Florencia (Caquetá)	4.474	4.526	4.500	++	
Ibagué, Plaza La 21	600	800	730		++	Ibagué, Plaza La 21	3.947	4.211	4.123	+	
Ipiales (Nariño), Ipiales somos todos	1.000	1.120	1.060		-	Ipiales (Nariño), Ipiales somos todos	3.579	3.684	3.673	+	
La Ceja (Antioquia)	1.100	1.500	1.258		+	La Ceja (Antioquia)	3.684	4.211	3.904	+	
Manizales (Caldas)	1.300	2.000	1.600		=	Manizales (Caldas)	3.684	3.947	3.772	+	
Medellín, Central						Medellín, Central					
Mayorista de Antioquia	1.100	1.600	1.296		+	Mayorista de Antioquia	3.579	4.474	3.957	++	
Medellín, Plaza						Montería (Córdoba)	4.211	4.474	4.362	+	
Minorista José María Villa	1.000	1.000	1.000		=	Neiva, Surabastos	3.684	4.105	3.904	+	
Neiva, Surabastos	1.000	1.080	1.030		++	Palmira (Valle del Cauca)	3.684	4.211	3.947	+	
Palmira (Valle del Cauca)	1.600	1.800	1.708		+	Pamplona (Norte de Santander)	3.750	4.000	3.875	-	
Pasto, El Potrerillo	1.200	1.400	1.300		+	Pasto, El Potrerillo	3.684	3.947	3.860	=	
Pereira, La 41	800	1.200	967		+	Pereira, La 41	3.947	4.105	3.974	+	
Pereira, Mercasa	800	1.000	958		+	Pereira, Mercasa	3.684	3.947	3.816	+	
Popayán (Cauca)	914	1.280	1.076		+	Popayán (Cauca)	3.579	4.105	3.809	+	
Rionegro (Antioquia)	1.500	2.000	1.631		++	Rionegro (Antioquia)	4.211	4.474	4.295	++	
San Gil (Santander)	1.000	1.200	1.071		---	San Gil (Santander)	4.250	4.500	4.367	=	
Socorro (Santander)	1.000	1.120	1.080		--	Socorro (Santander)	4.100	4.250	4.200	+	
Sogamoso (Boyacá)	1.000	1.200	1.147		++	Sogamoso (Boyacá)	4.000	4.250	4.083	-	
Tuluá (Valle del Cauca)	857	1.000	929		+	Tuluá (Valle del Cauca)	4.000	4.158	4.092	+	
Tunja, Complejo de Servicios del Sur	1.045	1.273	1.138		+	Tunja, Complejo de Servicios del Sur	3.947	3.947	3.947	+	
Villavicencio, CAV	1.000	1.400	1.245		--	Ubaté (Cundinamarca)	3.250	3.750	3.500	--	
Yopal (Casanare)	2.200	2.400	2.300		--	Valledupar, Mercado Nuevo	3.500	3.500	3.500	=	
						Villavicencio, CAV	3.684	4.211	3.947	+	
<b>Mango Yulima</b>						<b>Manzana verde importada</b>					
Armenia, Mercar	500	800	667		++	Armenia, Mercar	3.947	4.474	4.152	+	
Duitama (Boyacá)	909	1.000	955		+	Barranquilla, Barranquillita	5.789	6.053	5.864	+	
Florencia (Caquetá)	880	920	910		+	Bogotá, D. C., Corabastos	4.737	5.263	4.982	+	
Medellín, Plaza						Bucaramanga, Centroabastos	4.250	5.000	4.623	+	
Minorista José María Villa	800	800	800		=	Buenaventura (Valle del Cauca)	3.947	4.211	4.035	n.d.	
Pereira, La 41	800	800	800		=	Cali, Cavasa	3.947	4.737	4.419	+	
Pereira, Mercasa	700	800	767		+	Cali, Santa Helena	3.947	3.947	3.947	+	
Sogamoso (Boyacá)	800	1.000	902		-	Cartagena, Bazaruto	4.474	4.526	4.515	+	
<b>Manzana roja importada</b>						Cartago (Valle del Cauca)	4.421	4.579	4.487	+	
Arauca (Arauca)	4.800	4.800	4.800		=	Chiquinquirá (Boyacá)	5.263	5.263	5.263	+++	
Barranquilla, Barranquillita	5.526	5.895	5.759		+	Cúcuta, Cenabastos	4.250	5.250	4.679	+	
Bogotá, D. C., Corabastos	4.211	4.526	4.417		+	Duitama (Boyacá)	4.250	4.500	4.375	-	
Bucaramanga, Centroabastos	4.000	4.400	4.213		+	Florencia (Caquetá)	5.000	5.263	5.132	+	
Buenaventura (Valle del Cauca)	4.211	4.211	4.211		n.d.	Ibagué, Plaza La 21	4.211	5.263	4.737	++	
Cali, Cavasa	4.211	4.474	4.342		+	Ipiales (Nariño), Ipiales somos todos	4.105	4.211	4.199	+	
Cali, Santa Helena	4.211	4.474	4.386		++	La Ceja (Antioquia)	4.737	5.000	4.825	++	
Cartagena, Bazaruto	4.474	4.526	4.491		+	Manizales (Caldas)	4.211	4.737	4.605	++	
Cartago (Valle del Cauca)	4.211	4.316	4.263		+	Medellín, Central					
Cúcuta, Cenabastos	4.000	4.500	4.296		+	Mayorista de Antioquia	4.211	5.000	4.566	+	
Duitama (Boyacá)	4.250	4.500	4.375		-	Montería (Córdoba)	4.474	4.526	4.493	+	
Florencia (Caquetá)	5.105	5.158	5.132		++	Neiva, Surabastos	5.053	5.526	5.311	+	
Ibagué, Plaza La 21	3.947	4.211	4.123		=	Palmira (Valle del Cauca)	3.947	4.474	4.254	++	
Medellín, Central						Pamplona (Norte de Santander)	4.000	4.500	4.250	=	
Mayorista de Antioquia	4.474	5.263	4.776		n.d.	Pasto, El Potrerillo	4.211	4.474	4.386	+	
Montería (Córdoba)	4.579	4.632	4.605		n.d.	Pereira, La 41	4.211	4.737	4.583	++	
Neiva, Surabastos	4.474	4.737	4.607		+	Pereira, Mercasa	4.211	4.474	4.408	+	
Palmira (Valle del Cauca)	4.211	4.474	4.342		+	Popayán (Cauca)	4.474	4.737	4.599	++	
Pamplona (Norte de Santander)	4.000	4.000	4.000		--	Rionegro (Antioquia)	3.947	5.000	4.446	+	
Pasto, El Potrerillo	3.684	4.211	3.991		-	San Gil (Santander)	4.600	5.250	4.828	+	
Pereira, La 41	4.211	4.474	4.368		+	Sincelejo (Sucre)	4.500	4.500	4.500	=	
Pereira, Mercasa	4.105	4.474	4.285		+	Socorro (Santander)	4.250	4.750	4.542	++	
Popayán (Cauca)	3.895	4.053	3.947		-	Sogamoso (Boyacá)	4.250	4.500	4.433	+	
Rionegro (Antioquia)	4.211	5.000	4.397		+	Tuluá (Valle del Cauca)	4.474	4.579	4.513	+	
San Gil (Santander)	4.600	5.000	4.744		+	Tunja, Complejo de Servicios del Sur	4.737	5.263	5.079	+	
Santa Marta (Magdalena)	4.500	4.500	4.500		+	Ubaté (Cundinamarca)	4.000	4.500	4.250	-	
						Valledupar, Mercado Nuevo	4.211	4.211	4.211	=	


**Cuadro 2. Mercados mayoristas. Precios de venta de frutas frescas (continuación)  
2017 (3 al 9 de junio)**

Productos y mercados	Pesos por kilogramo				Tendencia	Productos y mercados	Pesos por kilogramo				Tendencia	
	Mínimo	Máximo	Medio	Precios			Mínimo	Máximo	Medio	Precios		
<b>Manzana verde importada (continuación)</b>						<b>Melón Cantalup (continuación)</b>						
Villavicencio, CAV	4.737	5.526	5.208		++	Pamplona (Norte de Santander)	2.000	2.000	2.000		-	
Yopal (Casanare)	4.737	4.842	4.789		-	Pasto, El Potrerillo	2.000	3.000	2.533		++	
<b>Maracuyá</b>						Pereira, La 41	2.000	2.000	2.000		--	
Arauca (Arauca)	1.667	1.667	1.667		=	Pereira, Mercasa	2.000	2.500	2.417		+	
Armenia, Mercar	1.400	1.600	1.500		-	San Gil (Santander)	1.800	2.000	1.933		+	
Bogotá, D. C., Corabastos	1.400	1.700	1.567		-	Socorro (Santander)	1.680	1.800	1.760		+++	
Bucaramanga, Centroabastos	867	1.333	1.158		+	Sogamoso (Boyacá)	1.800	2.500	2.178		+	
Buenaventura (Valle del Cauca)	2.100	2.500	2.317		---	Tunja, Complejo de Servicios del Sur	2.200	2.300	2.263		--	
Cali, Cavasa	1.400	1.600	1.500		+	Valledupar, Mercado Nuevo	1.500	1.700	1.633		+	
Cali, Santa Helena	1.500	1.800	1.617		+	Villavicencio, CAV	2.400	3.000	2.842		-	
Cartago (Valle del Cauca)	1.500	1.700	1.638		+	<b>Mora de Castilla</b>						
Chiquinquirá (Boyacá)	1.800	1.800	1.800		+	Arauca (Arauca)	1.650	1.800	1.717		+	
Cúcuta, Cenabastos	1.700	2.300	2.000		-	Armenia, Mercar	3.400	4.000	3.667		--	
Duitama (Boyacá)	1.500	1.500	1.500		=	Barranquilla, Barranquillita	2.640	3.800	3.227		--	
Ibagué, Plaza La 21	1.200	1.600	1.320		-	Barranquilla, Granabastos	2.560	4.000	3.200		-	
La Ceja (Antioquia)	1.500	1.500	1.500		-	Bogotá, D. C., Corabastos	2.769	3.385	2.995		-	
Manizales (Caldas)	1.300	1.700	1.525		++	Bucaramanga, Centroabastos	2.560	3.200	2.770		--	
Medellín, Plaza						Buenaventura (Valle del Cauca)	2.500	4.000	3.250		++	
Minorista José María Villa	1.400	1.600	1.500		-	Cali, Cavasa	2.400	2.800	2.625		+	
Montería (Córdoba)	1.300	1.500	1.358		--	Cali, Santa Helena	2.000	2.000	2.000		---	
Palmira (Valle del Cauca)	1.300	1.500	1.400		--	Cartagena, Bazurto	2.800	3.040	2.880		--	
Pamplona (Norte de Santander)	2.000	2.600	2.153		+	Cartago (Valle del Cauca)	2.800	3.200	3.025		-	
Pasto, El Potrerillo	1.433	1.667	1.563		+	Chiquinquirá (Boyacá)	1.800	2.500	2.150		++	
Pereira, La 41	1.500	2.000	1.688		+	Cúcuta, Cenabastos	2.667	3.000	2.875		-	
Pereira, Mercasa	1.300	1.700	1.485		-	Duitama (Boyacá)	2.100	2.200	2.150		-	
Popayán (Cauca)	1.500	1.800	1.617		---	El Santuario (Antioquia)	1.400	1.500	1.475		=	
Rionegro (Antioquia)	1.800	2.200	2.015		+	Ibagué, Plaza La 21	2.600	3.000	2.800		=	
San Gil (Santander)	1.200	1.600	1.333		+	Ipiales (Nariño), Ipiales somos todos	1.750	1.750	1.750		++	
Santa Bárbara (Antioquia)	1.200	1.300	1.275		-	Manizales (Caldas)	2.800	3.500	3.013		--	
Socorro (Santander)	1.200	1.360	1.253		+	Marinilla (Antioquia)	2.000	2.500	2.225		-	
Sogamoso (Boyacá)	1.500	1.800	1.700		=	Medellín, Central						
Sonsón (Antioquia)	1.200	1.500	1.350		--	Mayorista de Antioquia	1.800	2.300	2.044		-	
Tuluá (Valle del Cauca)	1.400	1.600	1.500		+	Montería (Córdoba)	2.500	2.750	2.576		+	
Tunja, Complejo de Servicios del Sur	1.300	1.500	1.400		+	Neiva, Surabastos	1.440	2.000	1.760		-	
Ubaté (Cundinamarca)	1.600	1.800	1.700		-	Palmira (Valle del Cauca)	2.160	2.400	2.270		--	
Villavicencio, CAV	1.200	1.400	1.338		-	Pamplona (Norte de Santander)	2.000	2.560	2.303		-	
Yopal (Casanare)	1.500	1.800	1.650		---	Pasto, El Potrerillo	2.000	2.750	2.479		-	
<b>Maracuyá antioqueño</b>						Pereira, La 41	2.500	3.000	2.750		-	
Medellín, Central						Pereira, Mercasa	2.300	3.200	2.638		-	
Mayorista de Antioquia	1.200	1.800	1.463		-	Popayán (Cauca)	1.600	1.760	1.660		--	
Montería (Córdoba)	1.500	1.700	1.592		--	Rionegro (Antioquia)	2.400	3.300	2.747		+	
Sincelejo (Sucre)	1.500	1.700	1.542		-	San Gil (Santander)	2.000	2.240	2.080		+	
<b>Maracuyá huilense</b>						San Vicente (Antioquia)	2.200	2.400	2.300		--	
Florencia (Caquetá)	960	1.120	1.060		---	Santa Marta (Magdalena)	2.800	3.200	3.032		-	
Neiva, Surabastos	1.040	1.440	1.215		-	Sincelejo (Sucre)	3.000	3.600	3.378		-	
<b>Maracuyá santandereano</b>						Socorro (Santander)	2.800	3.000	2.867		+	
Barranquilla, Barranquillita	1.533	1.667	1.600		-	Sogamoso (Boyacá)	2.500	2.800	2.600		-	
Cartagena, Bazurto	1.667	1.667	1.667		=	Tuluá (Valle del Cauca)	2.240	2.400	2.360		-	
Santa Marta (Magdalena)	1.667	2.000	1.882		-	Tunja, Complejo de Servicios del Sur	2.700	3.000	2.860		-	
Valledupar, Mercabastos	1.000	1.333	1.113		--	Ubaté (Cundinamarca)	2.750	2.750	2.750		=	
<b>Maracuyá valluno</b>						Valledupar, Mercabastos	2.800	3.200	3.058		-	
Barranquilla, Barranquillita	1.800	2.000	1.958		+	Villavicencio, CAV	2.833	3.600	3.137		-	
Barranquilla, Granabastos	1.800	2.000	1.950		+	Yopal (Casanare)	3.375	3.750	3.563		+	
Cartagena, Bazurto	2.000	2.000	2.000		--	<b>Naranja común</b>						
Medellín, Central						Arauca (Arauca)	940	1.080	1.013		-	
Mayorista de Antioquia	1.800	2.100	1.970		+	Bucaramanga, Mercados del centro	200	200	200		n.d.	
<b>Melón Cantalup</b>						Chiquinquirá (Boyacá)	500	500	500		-	
Arauca (Arauca)	3.000	3.000	3.000		=	Cúcuta, Cenabastos	600	733	644		+	
Armenia, Mercar	2.300	2.800	2.475		+	Cúcuta, La Nueva Sexta	500	667	615		+++	
Barranquilla, Barranquillita	1.700	1.900	1.761		+	Ibagué, Plaza La 21	400	400	400		-	
Bogotá, D. C., Corabastos	1.500	2.000	1.744		---	Montería (Córdoba)	880	880	880		=	
Bucaramanga, Centroabastos	2.200	2.500	2.300		+	Neiva, Surabastos	320	400	386		-	
Cali, Cavasa	2.300	2.500	2.392		++	Pamplona (Norte de Santander)	400	500	480		+	
Cali, Santa Helena	1.700	1.800	1.750		+++	San Gil (Santander)	440	600	529		-	
Cartago (Valle del Cauca)	2.000	2.300	2.150		-	Santa Bárbara (Antioquia)	300	400	375		---	
Cúcuta, Cenabastos	2.300	2.800	2.542		++	Santa Marta (Magdalena)	960	960	960		n.d.	
Duitama (Boyacá)	1.800	2.000	1.900		+	Socorro (Santander)	520	600	560		-	
Ibagué, Plaza La 21	1.800	2.300	2.004		--	Sonsón (Antioquia)	400	500	450		-	
Ipiales (Nariño), Ipiales somos todos	2.000	2.000	2.000		--	Tunja, Complejo de Servicios del Sur	500	583	518		-	
Manizales (Caldas)	1.800	2.200	2.000		-	Ubaté (Cundinamarca)	600	600	600		---	
Medellín, Central						Valledupar, Mercado Nuevo	640	640	640		=	
Mayorista de Antioquia	2.800	3.200	3.008		++	<b>Naranja Sweet</b>						
Montería (Córdoba)	2.000	2.000	2.000		=	Armenia, Mercar	500	600	533		+	
Neiva, Surabastos	1.400	2.000	1.729		-	Armenia, Retiro	320	480	398		++	
Palmira (Valle del Cauca)	1.800	2.400	2.133		+	Bogotá, D. C., Corabastos	1.000	1.100	1.003		-	
						Cali, Cavasa	500	700	575		+	
						Cali, Santa Helena	460	540	505		--	
						Cartago (Valle del Cauca)	600	680	630		+	
						Ibagué, Plaza La 21	560	600	593		-	

**Cuadro 2. Mercados mayoristas. Precios de venta de frutas frescas (continuación)**  
**2017 (3 al 9 de junio)**

Productos y mercados	Pesos por kilogramo				Tendencia	Productos y mercados	Pesos por kilogramo				Tendencia
	Mínimo	Máximo	Medio				Mínimo	Máximo	Medio		
<b>Naranja Sweet (continuación)</b>						<b>Papaya Maradol (continuación)</b>					
Neiva, Surabastos	550	650	604	-		Valledupar, Mercado Nuevo	800	800	800	=	
Pasto, El Potrerillo	800	1.000	917	-		Villavicencio, CAV	800	1.000	865	-	
Pereira, La 41	700	800	767	--		<b>Papaya melona</b>					
Pereira, Mercasa	700	1.000	808	+		Bucaramanga, Centroabastos	1.120	1.200	1.147	=	
Popayán (Cauca)	520	600	550	-		Medellín, Central	1.000	1.000	1.000	=	
Tuluá (Valle del Cauca)	600	700	630	-		Mayorista de Antioquia	1.000	1.000	1.000	=	
<b>Naranja Valencia</b>						<b>Papaya redonda</b>					
Armenia, Mercar	440	500	469	++		Bucaramanga, Centroabastos	1.100	1.250	1.150	=	
Armenia, Retiro	280	400	324	++		Medellín, Central	1.000	1.000	1.000	=	
Barranquilla, Barranquillita	920	980	953	+		Mayorista de Antioquia	1.000	1.000	1.000	=	
Bogotá, D. C., Corabastos	1.000	1.100	1.006	=		<b>Papaya tainung</b>					
Bucaramanga, Centroabastos	480	560	530	+		Barranquilla, Barranquillita	1.400	1.500	1.425	+	
Bucaramanga, Mercados del centro	480	520	500	-		Bogotá, D. C., Corabastos	2.400	2.600	2.494	+	
Buenaventura (Valle del Cauca)	1.000	1.200	1.117	+		Cartagena, Bazaruto	1.500	1.500	1.500	=	
Cartagena, Bazaruto	1.000	1.080	1.042	+		Florencia (Caquetá)	1.100	1.200	1.167	+	
Cartago (Valle del Cauca)	440	500	467	+		Medellín, Central	1.000	1.100	1.088	+	
Cúcuta, Cenabastos	700	800	757	-		Mayorista de Antioquia	1.000	1.100	1.088	+	
Duitama (Boyacá)	909	1.000	955	+		Medellín, Plaza	800	1.000	900	++	
Florencia (Caquetá)	800	840	827	-		Minorista José María Villa	680	760	727	+	
Ipiales (Nariño), Ipiales somos todos	625	700	656	+		Montería (Córdoba)	800	800	800	--	
La Ceja (Antioquia)	900	1.100	1.000	-		Santa Marta (Magdalena)	833	833	833	--	
Manizales (Caldas)	500	700	617	-		Sincelejo (Sucre)	800	1.000	896	-	
Medellín, Central	800	1.000	904	--		Villavicencio, CAV	800	1.000	896	-	
Mayorista de Antioquia	800	1.000	904	--		<b>Patilla</b>					
Medellín, Plaza	800	1.200	1.033	=		Armenia, Mercar	800	1.000	867	+	
Minorista José María Villa	760	840	803	+		Barranquilla, Barranquillita	850	880	858	-	
Montería (Córdoba)	800	1.000	917	=		Bogotá, D. C., Corabastos	900	1.000	929	-	
Pasto, El Potrerillo	600	800	700	-		Bucaramanga, Centroabastos	1.000	1.100	1.050	=	
Pereira, Mercasa	1.200	1.350	1.265	-		Cali, Cavasa	1.000	1.100	1.050	=	
Rionegro (Antioquia)	800	880	827	-		Cali, Santa Helena	900	900	900	-	
Santa Marta (Magdalena)	740	800	780	-		Cartagena, Bazaruto	400	500	475	-	
Sincelejo (Sucre)	1.000	1.100	1.067	=		Cartago (Valle del Cauca)	1.000	1.000	1.000	=	
Sogamoso (Boyacá)	900	1.000	944	+		Cúcuta, Cenabastos	900	1.000	981	-	
Tunja, Complejo de Servicios del Sur	720	720	720	+		Ibagué, Plaza La 21	800	900	850	-	
Valledupar, Mercado Nuevo	600	700	668	-		Medellín, Central	500	700	660	-	
Villavicencio, CAV	1.100	1.200	1.150	++		Mayorista de Antioquia	500	700	660	-	
Yopal (Casanare)	1.100	1.200	1.150	++		Medellín, Plaza	800	800	800	=	
<b>Papaya hawaiana</b>						Minorista José María Villa	750	850	806	--	
Medellín, Central	1.250	1.429	1.282	-		Montería (Córdoba)	1.100	1.200	1.150	+	
Mayorista de Antioquia	1.250	1.429	1.282	-		Palmira (Valle del Cauca)	1.000	1.200	1.100	+	
Medellín, Plaza	1.200	1.500	1.294	+		Pasto, El Potrerillo	1.100	1.100	1.100	=	
Minorista José María Villa	1.200	1.500	1.294	+		Pereira, La 41	1.100	1.100	1.100	+	
<b>Papaya Maradol</b>						Popayán (Cauca)	950	1.000	992	-	
Arauca (Arauca)	2.000	2.000	2.000	=		Rionegro (Antioquia)	900	1.000	978	-	
Armenia, Mercar	900	1.000	950	+		San Gil (Santander)	900	1.000	967	+	
Barranquilla, Barranquillita	2.000	2.000	2.000	+		Santa Marta (Magdalena)	800	800	800	--	
Bogotá, D. C., Corabastos	1.111	1.389	1.302	++		Sincelejo (Sucre)	700	800	767	-	
Bucaramanga, Centroabastos	1.200	1.600	1.438	++		Socorro (Santander)	900	1.000	933	+	
Buenaventura (Valle del Cauca)	1.440	1.500	1.480	+		Tuluá (Valle del Cauca)	1.000	1.200	1.100	=	
Cali, Cavasa	1.300	1.500	1.394	+		Tunja, Complejo de Servicios del Sur	800	1.000	880	--	
Cali, Santa Helena	1.000	1.400	1.242	--		Valledupar, Mercado Nuevo	800	850	825	-	
Cartagena, Bazaruto	1.875	1.875	1.875	=		<b>Patilla baby</b>					
Cartago (Valle del Cauca)	1.300	1.500	1.400	+		Bogotá, D. C., Corabastos	1.800	2.300	1.986	--	
Chiquinquirá (Boyacá)	720	720	720	=		Medellín, Central	1.700	2.200	1.833	-	
Cúcuta, Cenabastos	1.200	1.300	1.231	+		Mayorista de Antioquia	1.700	2.200	1.833	-	
Cúcuta, La Nueva Sexta	1.200	1.500	1.354	+		<b>Pera importada</b>					
Duitama (Boyacá)	850	900	875	-		Armenia, Mercar	4.000	4.750	4.486	++	
Ibagué, Plaza La 21	1.000	1.700	1.288	+		Bogotá, D. C., Corabastos	5.000	6.000	5.400	++	
Ipiales (Nariño), Ipiales somos todos	1.800	2.000	1.967	+		Bucaramanga, Centroabastos	4.500	5.000	4.879	++	
La Ceja (Antioquia)	2.000	2.200	2.050	+		Buenaventura (Valle del Cauca)	4.211	4.211	4.211	n.d.	
Manizales (Caldas)	1.300	1.500	1.425	+		Cali, Cavasa	4.737	5.000	4.846	+	
Medellín, Central	2.000	2.200	2.098	++		Cali, Santa Helena	4.737	5.000	4.868	++	
Mayorista de Antioquia	2.000	2.200	2.098	++		Cartagena, Bazaruto	4.211	4.211	4.211	+	
Medellín, Plaza	1.000	1.200	1.100	+		Cartago (Valle del Cauca)	4.737	4.842	4.763	++	
Minorista José María Villa	1.200	1.800	1.500	+		Chiquinquirá (Boyacá)	5.263	5.263	5.263	++	
Neiva, Surabastos	1.200	1.400	1.313	-		Cúcuta, Cenabastos	4.250	5.250	4.833	++	
Palmira (Valle del Cauca)	1.500	2.000	1.867	+		Duitama (Boyacá)	4.750	5.000	4.875	+	
Pamplona (Norte de Santander)	1.500	2.000	1.733	+		Florencia (Caquetá)	5.684	5.789	5.737	++	
Pasto, El Potrerillo	1.500	2.000	1.733	+		Ibagué, Plaza La 21	4.211	5.263	4.737	+	
Pereira, La 41	1.200	1.400	1.275	-		Ipiales (Nariño), Ipiales somos todos	3.947	4.211	4.114	+	
Pereira, Mercasa	1.000	1.400	1.156	++		Manizales (Caldas)	4.500	5.000	4.813	++	
Popayán (Cauca)	1.200	1.300	1.213	+		Medellín, Central	4.737	5.263	5.038	+	
Rionegro (Antioquia)	2.300	2.500	2.426	-		Mayorista de Antioquia	4.211	4.474	4.329	-	
San Gil (Santander)	850	1.100	956	--		Montería (Córdoba)	5.111	6.000	5.611	+	
Socorro (Santander)	800	880	827	+		Neiva, Surabastos	5.111	6.000	5.611	+	
Sogamoso (Boyacá)	750	900	850	+		Palmira (Valle del Cauca)	4.737	5.000	4.912	+++	
Tuluá (Valle del Cauca)	900	1.000	963	+							
Tunja, Complejo de Servicios del Sur	889	1.000	956	-							
Ubaté (Cundinamarca)	889	1.111	1.000	=							

Cuadro 2. Mercados mayoristas. Precios de venta de frutas frescas (continuación)  
2017 (3 al 9 de junio)

Productos y mercados	Pesos por kilogramo				Tendencia	Productos y mercados	Pesos por kilogramo				Tendencia
	Mínimo	Máximo	Medio	Precios			Mínimo	Máximo	Medio	Precios	
<b>Pera importada (continuación)</b>						<b>Piña perolera (continuación)</b>					
Pamplona (Norte de Santander)	5.000	5.250	5.125		++	Florencia (Caquetá)	1.179	1.214	1.190		+
Pasto, El Potrerillo	4.211	4.474	4.386		+	Medellín, Central					
Pereira, La 41	4.500	5.000	4.758		+	Mayorista de Antioquia	900	1.000	939		-
Pereira, Mercasa	4.500	5.300	4.733		+	Montería (Córdoba)	720	760	727		-
Popayán (Cauca)	5.000	5.263	5.147		+	Neiva, Surabastos	1.071	1.250	1.155		++
Rionegro (Antioquia)	5.263	5.789	5.577		+	Pamplona (Norte de Santander)	667	833	756		-
San Gil (Santander)	4.500	4.600	4.533		+	San Gil (Santander)	500	600	533		-
Santa Marta (Magdalena)	5.278	5.556	5.333		n.d.	Santa Marta (Magdalena)	960	1.200	1.122		+
Sincelejo (Sucre)	4.500	5.000	4.875		++	Sincelejo (Sucre)	720	800	773		=
Socorro (Santander)	4.250	4.700	4.450		+++	Socorro (Santander)	500	567	522		-
Sogamoso (Boyacá)	4.750	5.000	4.917		+	Sogamoso (Boyacá)	667	833	778		+
Tuluá (Valle del Cauca)	4.895	5.000	4.934		++	Tunja, Complejo de Servicios del Sur	767	833	801		+
Valledupar, Mercado Nuevo	3.500	3.500	3.500		=	Valledupar, Mercabastos	880	1.040	984		-
Villavicencio, CAV	4.500	6.000	5.281		++	Villavicencio, CAV	758	788	766		+
Yopal (Casanare)	4.900	5.000	4.950		n.d.						
<b>Pera nacional</b>						<b>Pitahaya</b>					
Arauca (Arauca)	1.560	1.800	1.653		-	Arauca (Arauca)	8.000	9.000	8.333		-
Bogotá, D. C., Corabastos	1.000	1.522	1.225		++	Bogotá, D. C., Corabastos	5.000	6.000	5.451		-
Bucaramanga, Centroabastos	1.000	1.400	1.190		+++	Bucaramanga, Centroabastos	5.000	6.000	5.667		+++
Chiquinquirá (Boyacá)	1.000	1.040	1.012		+	Cúcuta, Cenabastos	6.000	8.000	7.042		+
Ibagué, Plaza La 21	1.200	1.200	1.200		n.d.	Medellín, Central					
Medellín, Central						Mayorista de Antioquia	5.000	6.000	5.267		+
Mayorista de Antioquia	1.167	1.333	1.270		+++	Neiva, Surabastos	4.000	5.500	4.333		-
San Gil (Santander)	880	1.120	987		++	Sogamoso (Boyacá)	4.000	5.000	4.333		-
Socorro (Santander)	880	1.120	1.020		++	Villavicencio, CAV	6.000	8.000	6.833		+
Sogamoso (Boyacá)	880	1.200	996		++						
Tunja, Complejo de Servicios del Sur	880	1.000	968		++	<b>Tangelo</b>					
<b>Piña gold</b>						Bogotá, D. C., Corabastos	1.200	1.400	1.310		--
Armenia, Mercar	800	900	829		+	Bucaramanga, Centroabastos	1.000	1.200	1.100		-
Bogotá, D. C., Corabastos	1.182	1.364	1.285		-	Cartago (Valle del Cauca)	1.400	1.600	1.500		-
Bucaramanga, Centroabastos	500	800	663		+	Manizales (Caldas)	1.000	1.300	1.163		-
Cali, Cavasa	800	900	866		+	Medellín, Central					
Cali, Santa Helena	800	800	800		=	Mayorista de Antioquia	1.000	1.600	1.277		--
Cartago (Valle del Cauca)	1.000	1.200	1.067		=	Pereira, Mercasa	1.000	1.500	1.283		-
Cúcuta, Cenabastos	1.000	1.200	1.013		+	Rionegro (Antioquia)	1.500	1.700	1.563		+
Duitama (Boyacá)	1.091	1.182	1.136		+	Tunja, Complejo de Servicios del Sur	1.200	1.400	1.240		-
Ibagué, Plaza La 21	1.000	1.000	1.000		-	Ubaté (Cundinamarca)	1.100	1.100	1.100		--
Manizales (Caldas)	1.000	1.000	1.000		-	Villavicencio, CAV	1.000	1.200	1.090		-
Medellín, Central						<b>Tomate de árbol</b>					
Mayorista de Antioquia	700	1.000	863		-	Arauca (Arauca)	1.958	2.292	2.111		-
Medellín, Plaza						Armenia, Mercar	2.400	2.600	2.520		++
Minorista José María Villa	500	700	561		-	Barranquilla, Barranquillita	2.400	2.700	2.550		++
Neiva, Surabastos	1.000	1.300	1.137		-	Barranquilla, Granabastos	2.500	2.800	2.717		++
Palмира (Valle del Cauca)	800	1.000	842		-	Bogotá, D. C., Corabastos	1.800	2.200	2.063		++
Pasto, El Potrerillo	1.000	1.200	1.133		-	Bucaramanga, Centroabastos	2.120	2.320	2.195		+
Pereira, La 41	1.000	1.400	1.233		+	Buenaventura (Valle del Cauca)	2.500	3.000	2.917		+
Pereira, Mercasa	900	1.200	1.033		=	Cali, Cavasa	2.400	2.700	2.550		+++
Rionegro (Antioquia)	1.200	1.300	1.242		-	Cali, Santa Helena	2.100	2.600	2.400		++
Santa Marta (Magdalena)	1.200	1.600	1.400		-	Cartagena, Bazurto	2.000	2.200	2.067		+
Sogamoso (Boyacá)	1.000	1.000	1.000		+	Cartago (Valle del Cauca)	2.200	2.600	2.400		+++
Tuluá (Valle del Cauca)	850	900	858		-	Chiquinquirá (Boyacá)	2.000	2.000	2.000		=
Tunja, Complejo de Servicios del Sur	1.455	1.636	1.536		+	Cúcuta, Cenabastos	2.200	2.400	2.300		+
Ubaté (Cundinamarca)	1.455	1.636	1.545		++	Duitama (Boyacá)	1.600	1.800	1.700		+
Villavicencio, CAV	800	1.000	967		-	El Santuario (Antioquia)	1.700	1.900	1.825		+
<b>Piña manzana</b>						Florencia (Caquetá)	2.160	2.240	2.200		+
Cali, Cavasa	700	800	735		+	Ibagué, Plaza La 21	2.000	2.240	2.037		++
Cali, Santa Helena	900	900	900		=	Ipiales (Nariño), Ipiales somos todos	1.455	1.600	1.516		-
La Ceja (Antioquia)	900	1.000	958		+	La Ceja (Antioquia)	1.600	2.000	1.808		+
Manizales (Caldas)	1.000	1.000	1.000		=	La Unión (Antioquia)	1.600	1.800	1.700		++
Medellín, Central						Manizales (Caldas)	2.160	2.400	2.230		+++
Mayorista de Antioquia	700	900	788		++	Marinilla (Antioquia)	1.700	2.000	1.871		+++
Pasto, El Potrerillo	1.300	1.400	1.350		=	Medellín, Central					
Pereira, La 41	1.300	1.300	1.300		=	Mayorista de Antioquia	2.000	2.500	2.300		++
Pereira, Mercasa	800	1.000	900		-	Medellín, Plaza					
Popayán (Cauca)	750	800	783		+	Minorista José María Villa	2.300	2.600	2.498		++
Rionegro (Antioquia)	850	1.000	940		+	Montería (Córdoba)	2.000	2.080	2.047		-
Tuluá (Valle del Cauca)	800	850	808		-	Neiva, Surabastos	1.800	2.080	1.943		+
<b>Piña perolera</b>						Palмира (Valle del Cauca)	2.200	2.400	2.288		+
Arauca (Arauca)	2.240	2.720	2.453		-	Pamplona (Norte de Santander)	1.458	1.667	1.580		+
Barranquilla, Barranquillita	960	1.000	987		+	Pasto, El Potrerillo	1.700	1.900	1.824		+
Barranquilla, Granabastos	1.000	1.040	1.010		+	Peñol (Antioquia)	1.700	1.900	1.792		++
Bogotá, D. C., Corabastos	625	750	666		+	Pereira, La 41	2.000	2.300	2.238		+
Bucaramanga, Centroabastos	400	500	467		-	Pereira, Mercasa	2.000	2.400	2.160		++
Cartagena, Bazurto	1.200	1.200	1.200		=	Popayán (Cauca)	2.000	2.240	2.110		++
Chiquinquirá (Boyacá)	720	720	720		=	Rionegro (Antioquia)	1.700	1.900	1.781		+
Cúcuta, Cenabastos	667	867	760		++	San Gil (Santander)	1.680	2.200	1.880		+
Cúcuta, La Nueva Sexta	700	800	775		+	San Vicente (Antioquia)	1.700	1.800	1.763		+
Duitama (Boyacá)	767	800	783		+	Santa Marta (Magdalena)	2.200	2.600	2.420		+
						Sincelejo (Sucre)	2.429	2.571	2.500		+
						Socorro (Santander)	1.920	2.080	2.000		++
						Sogamoso (Boyacá)	1.600	2.000	1.733		++

**Cuadro 2. Mercados mayoristas. Precios de venta de frutas frescas (conclusión) 2017 (3 al 9 de junio)**

Productos y mercados	Pesos por kilogramo				Tendencia	Productos y mercados	Pesos por kilogramo				Tendencia
	Mínimo	Máximo	Medio	Precios			Mínimo	Máximo	Medio	Precios	
<b>Tomate de árbol (continuación)</b>						<b>Uva Isabela (continuación)</b>					
Sonsón (Antioquia)	1.400	1.500	1.450		+	Tunja, Complejo de Servicios del Sur	2.000	2.400	2.080		--
Tuluá (Valle del Cauca)	2.300	2.600	2.450		+++	Ubaté (Cundinamarca)	3.000	3.000	3.000		=
Tunja, Complejo de Servicios del Sur	1.800	2.000	1.845		+	Villavicencio, CAV	2.160	2.800	2.397		-
Valledupar, Mercabastos	2.320	2.800	2.519		++	Yopal (Casanare)	3.040	3.200	3.120		+
Villavicencio, CAV	2.000	2.400	2.242		+	<b>Uva negra</b>					
Yopal (Casanare)	2.000	2.200	2.100		++	Sogamoso (Boyacá)	2.667	2.917	2.787		+
<b>Uchuva con cáscara</b>						<b>Uva red globe nacional</b>					
Bogotá, D. C., Corabastos	2.000	2.500	2.331		+	Armenia, Mercar	3.200	4.000	3.558		+
Bucaramanga, Centroabastos	3.000	3.400	3.175		+	Barranquilla, Barranquillita	4.000	4.160	4.053		+
Cúcuta, Cenabastos	2.500	3.000	2.625		+	Bogotá, D. C., Corabastos	3.182	4.444	3.796		+
Ibagué, Plaza La 21	2.000	2.240	2.053		-	Bucaramanga, Centroabastos	3.364	4.091	3.688		+
Medellín, Central						Cali, Cavasa	4.000	4.111	4.051		+
Mayorista de Antioquia	1.800	2.000	1.960		+	Cali, Santa Helena	3.467	4.000	3.733		+
San Gil (Santander)	1.800	2.000	1.933		-	Cartagena, Bazurto	4.444	4.667	4.519		=
Socorro (Santander)	1.800	2.000	1.967		-	Cartago (Valle del Cauca)	3.200	3.800	3.583		+
<b>Uva importada</b>						Ibagué, Plaza La 21	3.360	4.400	3.800		++
Barranquilla, Barranquillita	6.222	6.444	6.370		-	Manizales (Caldas)	3.040	3.200	3.160		-
Bogotá, D. C., Corabastos	9.000	10.000	9.552		++	Medellín, Central					
Bucaramanga, Centroabastos	8.125	10.000	8.901		++	Mayorista de Antioquia	3.400	4.444	3.799		++
Buenaventura (Valle del Cauca)	9.375	10.000	9.583		n.d.	Montería (Córdoba)	4.444	4.667	4.593		+
Cali, Santa Helena	7.059	8.235	7.647		+++	Pasto, El Potrerillo	2.400	3.200	2.907		+
Cartagena, Bazurto	7.778	7.778	7.778		+	Pereira, La 41	3.500	3.500	3.500		=
Cúcuta, Cenabastos	8.125	8.750	8.359		+	Pereira, Mercasa	3.400	4.300	3.758		++
Duitama (Boyacá)	7.368	7.368	7.368		+	Popayán (Cauca)	3.421	3.684	3.537		+
Medellín, Central						Rionegro (Antioquia)	3.556	4.444	3.908		+
Mayorista de Antioquia	9.375	10.000	9.792		+++	San Gil (Santander)	4.091	4.545	4.343		+
Palmira (Valle del Cauca)	7.500	8.000	7.750		++	Socorro (Santander)	3.818	4.364	4.136		++
San Gil (Santander)	8.750	9.375	9.042		+	Tuluá (Valle del Cauca)	3.400	4.000	3.663		++
Santa Marta (Magdalena)	9.625	9.625	9.625		+	Villavicencio, CAV	3.455	4.091	3.758		+
Socorro (Santander)	9.000	9.375	9.125		+	<b>Uva roja</b>					
Sogamoso (Boyacá)	6.667	7.222	6.975		-	Duitama (Boyacá)	2.667	2.833	2.750		+
Valledupar, Mercado Nuevo	7.500	7.500	7.500		=	Florencia (Caquetá)	4.000	4.500	4.250		=
Villavicencio, CAV	7.500	8.750	8.327		+	Ipiiales (Nariño), Ipiiales somos todos	2.778	3.000	2.972		+
<b>Uva Isabela</b>						Neiva, Surabastos	4.300	5.500	4.842		+
Armenia, Mercar	2.731	2.907	2.859		-	Pereira, Mercasa	7.222	7.222	7.222		+
Bogotá, D. C., Corabastos	2.240	2.560	2.391		--	Sincelejo (Sucre)	4.444	5.000	4.815		+
Bucaramanga, Centroabastos	1.760	1.920	1.850		+	Sogamoso (Boyacá)	2.667	2.917	2.787		+
Cali, Cavasa	2.000	2.080	2.040		+	<b>Uva verde</b>					
Cali, Santa Helena	1.680	1.840	1.780		-	Bogotá, D. C., Corabastos	3.182	4.667	3.889		+
Chiquinquirá (Boyacá)	2.800	3.000	2.900		=	Bucaramanga, Centroabastos	3.636	3.818	3.758		+
Cúcuta, Cenabastos	2.600	3.000	2.950		-	Cartago (Valle del Cauca)	4.000	4.000	4.000		+
Duitama (Boyacá)	2.333	2.500	2.417		-	Cúcuta, Cenabastos	5.000	5.556	5.319		+
Ibagué, Plaza La 21	1.600	2.000	1.813		--	Duitama (Boyacá)	2.667	2.833	2.750		+
Ipiiales (Nariño), Ipiiales somos todos	1.760	2.000	1.913		-	Florencia (Caquetá)	5.400	5.600	5.500		+
Medellín, Central						Medellín, Central					
Mayorista de Antioquia	2.400	2.800	2.596		+	Mayorista de Antioquia	4.000	4.444	4.238		+
Neiva, Surabastos	1.600	2.000	1.877		-	Neiva, Surabastos	5.000	6.500	5.792		+
Palmira (Valle del Cauca)	1.600	2.000	1.840		-	San Gil (Santander)	4.364	4.545	4.485		=
Pamplona (Norte de Santander)	3.000	3.000	3.000		--	Socorro (Santander)	4.364	4.545	4.424		=
Pasto, El Potrerillo	1.760	1.920	1.840		-	Sogamoso (Boyacá)	2.667	2.917	2.787		+
Popayán (Cauca)	2.000	2.080	2.010		-	Tunja, Complejo de Servicios del Sur	4.091	4.091	4.091		-
Rionegro (Antioquia)	3.000	3.600	3.300		-	Villavicencio, CAV	3.750	5.625	5.078		-
San Gil (Santander)	2.960	3.200	3.093		-	<b>Zapote</b>					
Sincelejo (Sucre)	2.833	3.333	3.167		-	Barranquilla, Barranquillita	2.650	2.900	2.811		+
Socorro (Santander)	2.560	3.200	2.840		-	Valledupar, Mercado Nuevo	3.000	3.000	3.000		=
Sogamoso (Boyacá)	2.083	2.500	2.269		-						
Tuluá (Valle del Cauca)	1.840	2.000	1.940		+						

**Tendencias:**

- (---) Variación mayor al -20 %
- (--) Variación entre -10 % y -20 %
- (-) Variación entre 0 % y -10 %

- (=) Variación igual a 0 %
- (+) Variación entre 0 % y 10 %
- (+ +) Variación entre 10 % y 20 %
- (+++) Variación mayor al 20 %
- (n.d.) No determinado



## Tubérculos, raíces y plátanos

### Disminuyó la recolección de papa criolla



Fuente: <http://amaranto.com.co/wp-content/uploads/2015/09/papaCriolla.jpg>

A lo largo de la presente semana se registró un incremento en las cotizaciones mayoristas de la papa criolla limpia en veinticinco de los cuarenta y dos mercados en donde se comercializó. La razón de esto fueron las precipitaciones de los últimos días que afectaron las cosechas y las actividades de recolección en las zonas productoras de Une, Chipaque, Sibaté (Cundinamarca), Popayán (Cauca), El Carmen de Viboral, Sonsón, La Unión (Antioquía) y el Altiplano Cundiboyacense. En Tunja, por ejemplo, el kilo se negoció a \$1.100, es decir, un 13,05 % más respecto a la semana pasada.

Al mismo tiempo, se incrementaron las cotizaciones mayoristas de la papa criolla sucia y el plátano hartón verde. En cuanto a la papa criolla sucia, el incremento de sus cotizaciones se reflejó en diez de los once mercados donde se vendió, y fue ocasionado por la finalización de algunos ciclos de cosecha en Totoró, Popayán (Cauca), Une, Chipaque, Sibaté (Cundinamarca), la Sabana de Bogotá y algunos municipios ubicados en el sur de Nariño. Este comportamiento se observó en la Central de Abastos de Bogotá, Corabastos, en donde la cotización aumentó más de un 20,00 %, en promedio, y el kilo se vendió a \$1.433.

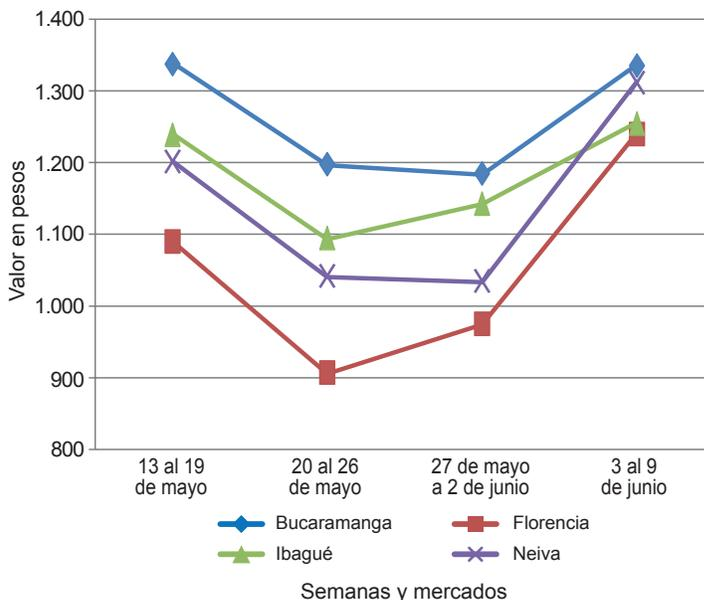
Asimismo, hubo una menor disponibilidad de plátano hartón verde procedente desde las zonas de cultivo de Socorro, Valle de San José (Santander), Andes, Jericó, Jardín (Antioquia), Armenia, Montenegro (Quindío), Palestina, Anserma, Viterbo, Chinchiná (Caldas), Puer-

to Escondido (Córdoba) y Saravena (Arauca), lo cual, sumado a una alta rotación del producto, contribuyó al aumento de sus precios en diecinueve de los treinta y siete mercados en donde se encontró. En Villavicencio y Bucaramanga, por ejemplo, el precio subió un 14,23 % en promedio, vendiéndose el kilo a \$1.102 y a \$1.239 respectivamente.

Por otra parte, esta semana disminuyeron los precios de algunas papas negras como la capira y la nevada. En el caso de la papa capira, la reducción en sus cotizaciones se reportó en dieciocho de los veintiocho mercados en donde se consiguió, pues hubo una expansión en el volumen de carga procedente desde los municipios de San Vicente, La Unión, El Santuario (Antioquia), Ipiales, Pasto (Nariño), Popayán (Cauca) y Tunja (Boyacá); situación que motivó a que se negociara a menor precio. En el mercado de Santa Helena, en Cali, la cotización cayó un 11,44 % y el kilo se comercializó a \$573.

Finalmente, se registró una intensificación en las labores de recolección en las zonas productoras de Marinilla, El Carmen de Viboral, El Santuario y San Vicente (Antioquia), situación que contribuyó a que los precios de la papa nevada bajaran en nueve de los diez mercados en donde se vendió. En la Central Mayorista de Antioquia, en Medellín, por ejemplo, el precio descendió más de un 20,00 % en promedio, y el kilo se vendió a \$1.167.

**Gráfico 7. Comportamiento de los precios de la papa criolla limpia**  
2017 (13 de mayo al 9 de junio)



Fuente: DANE, Sipsa.



**Cuadro 3. Mercados mayoristas. Precios de venta de tubérculos, raíces y plátanos 2017 (3 al 9 de junio)**

Productos y mercados	Pesos por kilogramo				Tendencia	Productos y mercados	Pesos por kilogramo				Tendencia			
	Mínimo	Máximo	Medio				Mínimo	Máximo	Medio					
<b>Arracacha amarilla</b>						<b>Papa capira (continuación)</b>								
Arauca (Arauca)	1.636	1.818	1.709	-	Montería (Córdoba)	920	980	950	+	Barranquilla, Granabastos	1.280	1.520	1.368	+
Bogotá, D. C., Corabastos	750	1.000	900	+	Palmira (Valle del Cauca)	600	640	607	-	Bucaramanga, Centroabastos	1.200	1.600	1.340	++
Bucaramanga, Centroabastos	720	1.040	873	--	Pasto, El Potrerillo	500	600	555	+	Buenaventura (Valle del Cauca)	960	2.400	1.560	---
Buenaventura (Valle del Cauca)	1.600	2.800	2.133	+++	Peñol (Antioquia)	900	1.000	941	-	Cali, Cavasa	1.200	1.400	1.283	+
Cali, Cavasa	750	833	802	-	Pereira, La 41	640	760	680	-	Cali, Santa Helena	1.000	1.400	1.150	-
Cali, Santa Helena	833	833	833	=	Pereira, Mercasa	680	680	680	-	Cartagena, Bazurto	1.680	1.700	1.695	=
Chiquinquirá (Boyacá)	1.200	1.200	1.200	=	Popayán (Cauca)	660	700	680	++	Cartago (Valle del Cauca)	1.300	1.400	1.350	+
Cúcuta, Cenabastos	800	1.200	1.114	+	Rionegro (Antioquia)	900	1.000	982	-	Cúcuta, Cenabastos	800	1.300	1.099	-
Duitama (Boyacá)	1.000	1.000	1.000	+	San Vicente (Antioquia)	781	850	811	-	Duitama (Boyacá)	1.000	1.100	1.050	-
Florencia (Cauquetá)	928	992	952	-	Santa Bárbara (Antioquia)	950	1.000	988	-	El Carmen de Viboral (Antioquia)	1.200	1.300	1.250	=
Ibagué, Plaza La 21	480	1.120	880	+++	Sincedejo (Sucre)	860	900	893	-	El Santuario (Antioquia)	1.000	1.600	1.333	-
Neiva, Surabastos	960	1.280	1.120	++	Sonsón (Antioquia)	1.000	1.100	1.025	+	Florencia (Cauquetá)	1.160	1.300	1.240	+++
Palmira (Valle del Cauca)	750	800	767	-	Tuluá (Valle del Cauca)	700	720	710	+	Ibagué, Plaza La 21	1.200	1.760	1.388	+++
Pamplona (Norte de Santander)	800	1.100	933	+++					Ipiales (Nariño), Ipiales somos todos	800	1.100	911	-	
Popayán (Cauca)	1.000	1.200	1.107	---	<b>Papa criolla limpia</b>					La Ceja (Antioquia)	1.300	1.700	1.450	-
San Gil (Santander)	1.120	1.280	1.236	+	Arauca (Arauca)	1.667	1.792	1.743	-	La Unión (Antioquia)	1.000	1.200	1.113	+
Sogamoso (Boyacá)	1.000	1.083	1.037	+	Armenia, Mercar	1.250	1.600	1.406	+	Manizales (Caldas)	1.146	1.875	1.523	+++
Tunja, Complejo de Servicios del Sur	667	833	729	-	Barranquilla, Granabastos	1.280	1.520	1.368	+	Marinilla (Antioquia)	1.070	1.300	1.190	+
Valledupar, Mercabastos	1.600	1.800	1.733	-	Bogotá, D. C., Corabastos	1.556	2.444	2.046	+++	Medellín, Central				
Villavicencio, CAV	1.400	1.600	1.492	+	Bucaramanga, Centroabastos	1.200	1.600	1.340	++	Mayorista de Antioquia	1.100	1.500	1.283	--
Yopal (Casanare)	1.167	1.333	1.278	-	Buenaventura (Valle del Cauca)	960	2.400	1.560	---	Medellín, Plaza				
					Cali, Cavasa	1.200	1.400	1.283	+	Minorista José María Villa	2.000	2.000	2.000	-
<b>Arracacha blanca</b>					Cali, Santa Helena	1.000	1.400	1.150	-	Pasto, El Potrerillo	818	909	868	-
Armenia, Mercar	467	500	496	+	Cartagena, Bazurto	1.680	1.700	1.695	=	Pereira, La 41	667	667	667	=
Cartago (Valle del Cauca)	917	1.000	958	-	Cartago (Valle del Cauca)	1.300	1.400	1.350	+	Pereira, Mercasa	917	1.200	1.079	++
Ipiales (Nariño), Ipiales somos todos	400	500	443	+++	Cúcuta, Cenabastos	800	1.300	1.099	-	San Vicente (Antioquia)	556	600	581	-
Manizales (Caldas)	968	1.129	1.022	=	Duitama (Boyacá)	1.000	1.100	1.050	-	Tuluá (Valle del Cauca)	833	867	842	+
Medellín, Central					El Carmen de Viboral (Antioquia)	1.200	1.300	1.250	=					
Mayorista de Antioquia	750	1.125	832	--	El Santuario (Antioquia)	1.000	1.600	1.333	-	<b>Ñame criollo</b>				
Medellín, Plaza					Florencia (Cauquetá)	1.160	1.300	1.240	+++	Barranquilla, Granabastos	960	1.000	987	=
Minorista José María Villa	2.000	2.000	2.000	-	Ibagué, Plaza La 21	1.200	1.760	1.388	+++	Montería (Córdoba)	520	560	523	-
Pasto, El Potrerillo	818	909	868	-	Ipiales (Nariño), Ipiales somos todos	800	1.100	911	-	Montería (Córdoba)	900	900	900	n.d.
Pereira, La 41	667	667	667	=	La Ceja (Antioquia)	1.300	1.700	1.450	-	Sincedejo (Sucre)	1.000	1.000	1.000	n.d.
Pereira, Mercasa	917	1.200	1.079	++	La Unión (Antioquia)	1.000	1.200	1.113	+	Valledupar, Mercabastos				
San Vicente (Antioquia)	556	600	581	-	Manizales (Caldas)	1.146	1.875	1.523	+++					
Tuluá (Valle del Cauca)	833	867	842	+	Marinilla (Antioquia)	1.070	1.300	1.190	+					
					Medellín, Central					<b>Ñame diamante</b>				
<b>Ñame criollo</b>					Mayorista de Antioquia	1.100	1.500	1.283	--	Barranquilla, Granabastos	600	700	682	-
Barranquilla, Granabastos	960	1.000	987	=	Medellín, Plaza					Montería (Córdoba)	300	360	320	--
Montería (Córdoba)	520	560	523	-	Minorista José María Villa	1.300	1.600	1.483	-	Sincedejo (Sucre)	400	400	400	=
Sincedejo (Sucre)	900	900	900	n.d.	Minorista José María Villa	2.400	2.600	2.467	+	Sincedejo (Sucre)	400	400	400	=
Valledupar, Mercabastos	1.000	1.000	1.000	n.d.	Montería (Córdoba)	2.400	2.600	2.467	+	Valledupar, Mercabastos	500	540	510	-
					Neiva, Surabastos	1.000	1.700	1.401	+++					
<b>Ñame diamante</b>					Pamplona (Norte de Santander)	800	1.000	929	+++	<b>Ñame espino</b>				
Barranquilla, Granabastos	600	700	682	-	Pereira, La 41	1.300	1.667	1.477	+	Barranquilla, Barranquillita	700	720	708	+
Montería (Córdoba)	300	360	320	--	Pereira, Mercasa	1.200	1.600	1.418	+	Barranquilla, Granabastos	800	800	800	+
Sincedejo (Sucre)	400	400	400	=	Rionegro (Antioquia)	1.300	1.500	1.408	-	Cartagena, Bazurto	600	600	600	=
Valledupar, Mercabastos	500	540	510	-	San Gil (Santander)	1.000	1.200	1.100	=	Montería (Córdoba)	360	380	372	--
					San Vicente (Antioquia)	1.000	1.200	1.100	--	Santa Marta (Magdalena)	800	800	800	=
<b>Ñame espino</b>					Santa Bárbara (Antioquia)	1.200	1.400	1.263	-	Sincedejo (Sucre)	500	520	502	+
Barranquilla, Barranquillita	700	720	708	+	Santa Marta (Magdalena)	1.500	2.200	1.754	++	Valledupar, Mercabastos	700	700	700	+
Barranquilla, Granabastos	800	800	800	+	Sincedejo (Sucre)	2.200	2.300	2.283	+					
Cartagena, Bazurto	600	600	600	=	Socorro (Santander)	900	1.200	1.050	+++	<b>Papa Betina</b>				
Montería (Córdoba)	360	380	372	--	Sogamoso (Boyacá)	1.100	1.200	1.133	+	Buenaventura (Valle del Cauca)	600	800	683	+++
Santa Marta (Magdalena)	800	800	800	=	Sonsón (Antioquia)	900	1.000	925	---	Cali, Cavasa	360	440	393	+
Sincedejo (Sucre)	500	520	502	+	Tunja, Complejo de Servicios del Sur	900	1.400	1.100	++	Ipiales (Nariño), Centro de acopio	300	360	318	++
Valledupar, Mercabastos	700	700	700	+	Valledupar, Mercabastos	1.600	2.000	1.822	++	Ipiales (Nariño), Ipiales somos todos	280	300	293	+
					Valledupar, Mercado Nuevo	1.600	2.000	1.833	++	Pasto, El Potrerillo	300	400	345	++
<b>Papa capira</b>					Villavicencio, CAV	1.000	1.600	1.308	+++	Tunja, Complejo de Servicios del Sur	200	260	241	--
Armenia, Mercar	600	700	662	-	Yopal (Casanare)	1.667	1.771	1.701	+					
Buenaventura (Valle del Cauca)	640	720	693	-						<b>Papa criolla sucia</b>				
Cali, Cavasa	500	600	555	-	Barranquilla, Barranquillita	1.100	1.320	1.172	+	Barranquilla, Barranquillita	1.100	1.320	1.172	+
Cali, Santa Helena	560	600	573	-	Bogotá, D. C., Corabastos	1.000	1.800	1.433	+++	Bogotá, D. C., Corabastos	1.000	1.800	1.433	+++
Cartago (Valle del Cauca)	720	720	720	--	Cali, Cavasa	900	1.200	1.044	+	Cali, Cavasa	900	1.200	1.044	+
El Carmen de Viboral (Antioquia)	900	950	925	-	Chiquinquirá (Boyacá)	500	700	600	+	Chiquinquirá (Boyacá)	500	700	600	+
El Santuario (Antioquia)	850	1.000	908	-	Ipiales (Nariño), Centro de acopio	700	800	788	+++	Ipiales (Nariño), Centro de acopio	700	800	788	+++
Ipiales (Nariño), Centro de acopio	450	500	483	+	Palmira (Valle del Cauca)	900	1.000	963	+	Palmira (Valle del Cauca)	900	1.000	963	+
Ipiales (Nariño), Ipiales somos todos	500	540	518	-	Pasto, El Potrerillo	700	800	780	++	Pasto, El Potrerillo	700	800	780	++
La Ceja (Antioquia)	1.000	1.200	1.101	-	Popayán (Cauca)	867	917	894	++	Popayán (Cauca)	867	917	894	++
La Unión (Antioquia)	860	900	893	+	Tuluá (Valle del Cauca)	1.000	1.167	1.115	-	Tuluá (Valle del Cauca)	1.000	1.167	1.115	-
Manizales (Caldas)	640	800	727	=	Tunja, Complejo de Servicios del Sur	600	900	727	++	Tunja, Complejo de Servicios del Sur	600	900	727	++
Marinilla (Antioquia)	900	1.000	950	+	Ubaté (Cundinamarca)	1.000	1.000	1.000	+++	Ubaté (Cundinamarca)	1.000	1.000	1.000	+++
Medellín, Central										<b>Papa ICA-Huila</b>				
Mayorista de Antioquia	900	1.000	960	-	Bucaramanga, Centroabastos	1.100	1.100	1.100	=	Bucaramanga, Centroabastos	1.100	1.100	1.100	=
Medellín, Plaza					Pasto, El Potrerillo	600	760	670	+	Pasto, El Potrerillo	600	760	670	+
Minorista José María Villa	850	1.050	926	+						<b>Papa Morasurco</b>				
					Ipiales (Nariño), Centro de acopio	320	380	349	++	Ipiales (Nariño), Centro de acopio	320	380	349	++
					Pasto, El Potrerillo	600	700	612	-	Pasto, El Potrerillo	600	700	612	-
										<b>Papa nevada</b>				
					Cartago (Valle del Cauca)	1.625	1.625	1.625	-	Cartago (Valle del Cauca)	1.625	1.625	1.625	-
					El Carmen de Viboral (Antioquia)	850	900	875	n.d.	El Carmen de Viboral (Antioquia)	850	900	875	n.d.


**Cuadro 3. Mercados mayoristas. Precios de venta de tubérculos, raíces y plátanos (continuación)  
2017 (3 al 9 de junio)**

Productos y mercados	Pesos por kilogramo				Tenden- cia	Productos y mercados	Pesos por kilogramo				Tenden- cia
	Mínimo	Máximo	Medio	Precios			Mínimo	Máximo	Medio	Precios	
<b>Papa nevada (continuación)</b>						<b>Papa suprema (continuación)</b>					
El Santuario (Antioquia)	1.000	1.200	1.096	---		Bucaramanga, Mercados del centro	460	500	480	--	
Marinilla (Antioquia)	1.100	1.300	1.174	--		Buenaventura (Valle del Cauca)	600	680	633	+	
Medellín, Central						Cali, Cavasa	480	520	498	++	
Mayorista de Antioquia	1.000	1.300	1.167	---		Cali, Santa Helena	500	540	517	+	
Peñol (Antioquia)	1.000	1.250	1.138	--		Chiquinquirá (Boyacá)	340	340	340	-	
Pereira, La 41	1.875	1.938	1.891	+		Cúcuta, Cenabastos	200	600	383	--	
Pereira, Mercasa	1.438	1.750	1.648	-		Duitama (Boyacá)	400	440	420	++	
Rionegro (Antioquia)	1.200	1.400	1.344	-		Ibagué, Plaza La 21	500	560	528	-	
San Vicente (Antioquia)	1.063	1.150	1.109	--		Ipiales (Nariño), Centro de acopio	320	400	358	+	
<b>Papa parda pastusa</b>						Ipiales (Nariño), Ipiales somos todos	360	400	373	+	
Armenia, Mercar	500	580	532	+		Neiva, Surabastos	440	560	511	+	
Bogotá, D. C., Corabastos	600	800	654	-		Palmira (Valle del Cauca)	460	500	487	+	
Bucaramanga, Centroabastos	560	600	578	-		Pamplona (Norte de Santander)	400	500	419	+	
Bucaramanga, Mercados del centro	660	700	680	=		Pasto, El Potrerillo	360	500	432	+	
Cali, Cavasa	520	560	533	++		Popayán (Cauca)	760	800	775	+++	
Cartago (Valle del Cauca)	500	520	510	-		San Gil (Santander)	500	540	513	=	
Chiquinquirá (Boyacá)	400	400	400	--		Socorro (Santander)	500	540	527	=	
Cúcuta, Cenabastos	400	700	512	-		Sogamoso (Boyacá)	360	460	398	-	
Duitama (Boyacá)	500	500	500	+		Tuluá (Valle del Cauca)	500	580	538	+	
Florencia (Cauquetá)	560	580	567	+		Tunja, Complejo de Servicios del Sur	280	400	351	-	
Ipiales (Nariño), Centro de acopio	400	450	424	+		Ubaté (Cundinamarca)	400	400	400	++	
Manizales (Caldas)	560	600	583	+		<b>Papa tocarreña</b>					
Pamplona (Norte de Santander)	500	600	526	-		Sogamoso (Boyacá)	1.100	1.400	1.191	+	
Pasto, El Potrerillo	440	560	510	+		<b>Papa única</b>					
Pereira, La 41	480	480	480	+		Arauca (Arauca)	667	750	708	-	
Pereira, Mercasa	460	520	478	+		Barranquilla, Barranquillita	360	460	405	-	
Popayán (Cauca)	880	1.040	953	+++		Barranquilla, Granabastos	380	440	395	-	
San Gil (Santander)	560	600	573	++		Bogotá, D. C., Corabastos	400	460	438	-	
Sincelejo (Sucre)	480	500	482	--		Bucaramanga, Centroabastos	400	440	415	=	
Socorro (Santander)	560	600	587	=		Bucaramanga, Mercados del centro	400	400	400	--	
Sogamoso (Boyacá)	480	520	500	+		Buenaventura (Valle del Cauca)	600	700	657	+++	
Tunja, Complejo de Servicios del Sur	440	500	469	-		Cali, Cavasa	440	480	458	++	
Ubaté (Cundinamarca)	460	460	460	-		Cali, Santa Helena	500	540	517	-	
Yopal (Casanare)	833	875	847	=		Cartagena, Bazurto	500	500	500	=	
<b>Papa Puracé</b>						Cartago (Valle del Cauca)	500	580	548	-	
La Unión (Antioquia)	670	750	705	+		Cúcuta, Cenabastos	200	500	306	--	
<b>Papa roja peruana</b>						Duitama (Boyacá)	300	300	300	-	
Ipiales (Nariño), Centro de acopio	350	400	380	+		Ipiales (Nariño), Centro de acopio	340	360	350	++	
Ipiales (Nariño), Ipiales somos todos	350	400	386	-		Ipiales (Nariño), Ipiales somos todos	300	300	300	+	
<b>Papa rubí</b>						Manizales (Caldas)	480	520	510	-	
Bogotá, D. C., Corabastos	440	500	489	-		Neiva, Surabastos	460	500	480	=	
Pereira, La 41	600	640	607	+		Pamplona (Norte de Santander)	360	400	388	+	
Pereira, Mercasa	500	620	563	+		Pasto, El Potrerillo	400	460	432	++	
Santa Marta (Magdalena)	500	640	552	--		Pereira, La 41	460	520	487	+	
<b>Papa R-12 negra</b>						Pereira, Mercasa	460	520	482	+	
Bogotá, D. C., Corabastos	600	700	641	-		Popayán (Cauca)	440	480	450	+	
Bucaramanga, Centroabastos	800	840	810	-		Tunja, Complejo de Servicios del Sur	220	280	245	--	
Cartago (Valle del Cauca)	700	700	700	=		Ubaté (Cundinamarca)	300	300	300	--	
Manizales (Caldas)	640	800	727	=		Valledupar, Mercabastos	400	460	407	--	
Medellín, Central						Valledupar, Mercado Nuevo	400	460	413	-	
Mayorista de Antioquia	800	860	838	-		<b>Plátano comino</b>					
Neiva, Surabastos	640	800	705	-		Medellín, Central					
<b>Papa R-12 roja</b>						Mayorista de Antioquia	900	1.200	1.092	-	
Barranquilla, Barranquillita	700	900	811	-		Rionegro (Antioquia)	900	1.300	1.106	n.d.	
Barranquilla, Granabastos	960	1.000	997	+		<b>Plátano dominico hartón maduro</b>					
Bogotá, D. C., Corabastos	480	600	516	+		Manizales (Caldas)	900	1.000	967	++	
Pereira, Mercasa	740	740	740	-		Pereira, La 41	800	900	867	=	
<b>Papa sabanera</b>						Pereira, Mercasa	700	800	767	=	
Bogotá, D. C., Corabastos	1.600	2.200	1.828	--		<b>Plátano dominico hartón verde</b>					
Ubaté (Cundinamarca)	1.500	1.500	1.500	n.d.		Armenia, Retiro	500	560	523	-	
<b>Papa San Félix</b>						Cartago (Valle del Cauca)	800	1.000	900	-	
Manizales (Caldas)	1.167	1.300	1.208	+		Manizales (Caldas)	900	1.000	967	++	
<b>Papa superior</b>						Pereira, La 41	800	900	867	=	
Bogotá, D. C., Corabastos	500	640	562	-		Pereira, Mercasa	700	800	767	=	
Duitama (Boyacá)	440	460	450	+		<b>Plátano dominico verde</b>					
Florencia (Cauquetá)	540	560	553	+		Medellín, Central					
Neiva, Surabastos	520	600	580	+		Mayorista de Antioquia	600	750	685	-	
Sogamoso (Boyacá)	460	500	469	-		Santa Bárbara (Antioquia)	450	533	488	+	
Tunja, Complejo de Servicios del Sur	360	460	415	-		Sonsón (Antioquia)	1.200	1.300	1.250	+	
Villavicencio, CAV	560	600	577	-		<b>Plátano guineo</b>					
<b>Papa suprema</b>						Armenia, Mercar	600	700	661	-	
Armenia, Mercar	500	560	522	+		Armenia, Retiro	500	550	509	-	
Bogotá, D. C., Corabastos	400	520	464	-		Bogotá, D. C., Corabastos	1.100	1.400	1.253	-	
Bucaramanga, Centroabastos	500	540	520	+		Cartago (Valle del Cauca)	900	1.000	975	=	
						La Ceja (Antioquia)	500	700	625	-	
						Medellín, Central					
						Mayorista de Antioquia	700	1.000	876	+	

**Cuadro 3. Mercados mayoristas. Precios de venta de tubérculos, raíces y plátanos (conclusión) 2017 (3 al 9 de junio)**

Productos y mercados	Pesos por kilogramo			Tendencia
	Mínimo	Máximo	Medio	
<b>Plátano guineo (continuación)</b>				
Medellín, Plaza				
Minorista José María Villa	500	700	611	--
Peñol (Antioquia)	400	567	504	+
Rionegro (Antioquia)	700	950	825	+
Santa Bárbara (Antioquia)	350	500	417	+
Sonsón (Antioquia)	300	350	313	--
Tuluá (Valle del Cauca)	800	900	867	n.d.
Villavicencio, CAV	2.000	2.000	2.000	=
<b>Plátano hartón maduro</b>				
Armenia, Mercar	800	850	813	=
Bogotá, D. C., Corabastos	1.000	1.200	1.107	=
Cúcuta, Cenabastos	1.000	1.111	1.091	+
Ibagué, Plaza La 21	600	1.200	886	-
Ipiales (Nariño), Ipiales somos todos	1.167	1.233	1.209	-
Medellín, Central				
Mayorista de Antioquia	700	1.000	860	+
Neiva, Surabastos	1.000	1.200	1.071	+
Pereira, La 41	800	900	867	=
Pereira, Mercasa	700	800	767	=
Tunja, Complejo de Servicios del Sur	900	1.100	1.070	++
<b>Plátano hartón verde</b>				
Arauca (Arauca)	846	846	846	=
Armenia, Mercar	800	900	842	+
Armenia, Retiro	600	700	646	-
Barranquilla, Barranquillita	1.080	1.260	1.188	-
Bogotá, D. C., Corabastos	1.000	1.200	1.107	=
Bucaramanga, Centroabastos	1.120	1.280	1.239	++
Bucaramanga, Mercados del centro	1.120	1.280	1.200	++
Cali, Cavasa	850	900	897	=
Cali, Santa Helena	900	1.000	975	-
Cartagena, Bazurto	1.250	1.300	1.265	+
Chiquinquirá (Boyacá)	700	1.200	950	-
Cúcuta, Cenabastos	1.000	1.111	1.069	+
Duitama (Boyacá)	660	909	795	-
Ibagué, Plaza La 21	600	1.200	877	-
La Ceja (Antioquia)	1.000	1.400	1.142	+
Medellín, Central				
Mayorista de Antioquia	800	1.000	928	+
Medellín, Plaza				
Minorista José María Villa	700	800	733	-
Montería (Córdoba)	400	475	456	+
Neiva, Surabastos	1.000	1.200	1.071	+
Palmira (Valle del Cauca)	1.000	1.000	1.000	=
Pamplona (Norte de Santander)	778	889	809	+
Pereira, La 41	800	900	867	=
Pereira, Mercasa	700	800	767	=
Popayán (Cauca)	880	920	913	=
Rionegro (Antioquia)	1.150	1.300	1.222	-
San Gil (Santander)	720	800	764	+++
Santa Bárbara (Antioquia)	700	1.000	850	-
Santa Marta (Magdalena)	1.140	1.200	1.180	+
Sincelejo (Sucre)	660	780	720	+
Socorro (Santander)	640	720	667	++
Sogamoso (Boyacá)	600	1.045	808	+
Tuluá (Valle del Cauca)	900	1.000	950	-
Tunja, Complejo de Servicios del Sur	900	1.100	1.070	++
Valledupar, Mercabastos	600	660	610	+
Valledupar, Mercado Nuevo	600	660	610	+
Villavicencio, CAV	960	1.200	1.102	+
Yopal (Casanare)	880	960	933	=
<b>Plátano hartón verde ecuatoriano</b>				
Ipiales (Nariño), Ipiales somos todos	1.167	1.233	1.209	-
Pasto, El Potrerillo	1.233	1.333	1.272	+
Popayán (Cauca)	1.200	1.267	1.244	+

**Tendencias:**

- (---) Variación mayor al -20 %
- (--) Variación entre -10 % y -20 %
- (-) Variación entre 0 % y -10 %

Productos y mercados	Pesos por kilogramo			Tendencia
	Mínimo	Máximo	Medio	
<b>Plátano hartón verde Eje Cafetero</b>				
Medellín, Central				
Mayorista de Antioquia	900	1.200	1.074	+
<b>Plátano hartón verde llanero</b>				
Bogotá, D. C., Corabastos	1.350	1.500	1.388	+
Ubaté (Cundinamarca)	1.250	1.250	1.250	+++
<b>Ulluco</b>				
Buenaventura (Valle del Cauca)	2.000	2.500	2.167	---
Cali, Cavasa	1.167	1.333	1.219	-
Ipiales (Nariño), Ipiales somos todos	933	1.433	1.181	+++
Pasto, El Potrerillo	625	750	700	--
Popayán (Cauca)	1.083	1.133	1.096	-
<b>Yuca chirosa</b>				
Buenaventura (Valle del Cauca)	1.080	1.120	1.113	+
Ibagué, Plaza La 21	600	1.000	782	-
La Ceja (Antioquia)	560	1.000	723	-
Rionegro (Antioquia)	640	900	752	+
<b>Yuca criolla</b>				
Arauca (Arauca)	571	571	571	=
Barranquilla, Barranquillita	600	650	621	+
Barranquilla, Granabastos	550	625	575	+
Bucaramanga, Centroabastos	714	833	761	+
Bucaramanga, Mercados del centro	833	952	893	+
Cartagena, Bazurto	500	500	500	=
Chiquinquirá (Boyacá)	833	833	833	=
Cúcuta, Cenabastos	765	941	868	+
Medellín, Central				
Mayorista de Antioquia	520	600	572	+
Medellín, Plaza				
Minorista José María Villa	560	720	629	++
Montería (Córdoba)	325	350	346	+
Pamplona (Norte de Santander)	595	714	669	+
San Gil (Santander)	600	700	633	+
Santa Marta (Magdalena)	625	650	645	+
Sincelejo (Sucre)	400	425	419	-
Socorro (Santander)	800	880	827	=
Tunja, Complejo de Servicios del Sur	533	667	598	-
Valledupar, Mercabastos	500	500	500	-
Valledupar, Mercado Nuevo	500	500	500	-
<b>Yuca ICA</b>				
Armenia, Mercar	600	800	720	-
Armenia, Retiro	520	600	563	+
Cali, Cavasa	720	880	800	+
Cali, Santa Helena	640	640	640	=
Cartago (Valle del Cauca)	920	1.000	960	-
Florencia (Caquetá)	416	448	427	+
Manizales (Caldas)	880	880	880	-
Medellín, Central				
Mayorista de Antioquia	680	800	740	=
Neiva, Surabastos	640	960	877	+
Palmira (Valle del Cauca)	720	840	782	-
Pasto, El Potrerillo	643	714	679	+
Pereira, La 41	800	880	840	=
Pereira, Mercasa	800	800	800	=
Popayán (Cauca)	833	967	900	-
Tuluá (Valle del Cauca)	800	960	900	-
<b>Yuca llanera</b>				
Bogotá, D. C., Corabastos	833	1.000	936	-
Duitama (Boyacá)	667	733	700	-
San Gil (Santander)	714	905	815	-
Sogamoso (Boyacá)	600	733	674	+
Ubaté (Cundinamarca)	667	667	667	--
Villavicencio, CAV	467	500	482	+
Yopal (Casanare)	500	567	522	--

(=) Variación igual a 0 %

(+) Variación entre 0 % y 10 %

(+ +) Variación entre 10 % y 20 %

(+++) Variación mayor al 20 %

(n.d.) No determinado



## Granos, carnes y procesados

### Bajó la producción de frijol cargamanto rojo

A lo largo de la presente semana se redujo el precio del frijol cargamanto rojo en ocho de los catorce mercados donde se vendió. De acuerdo con los comerciantes, esta tendencia a la baja se dio como resultado de la mayor oferta en los mercados, pues se recolectó una mayor cantidad en los municipios de El Peñol, El Santuario, El Carmen de Viboral, Sonsón, Urrao y San Vicente (Antioquia).

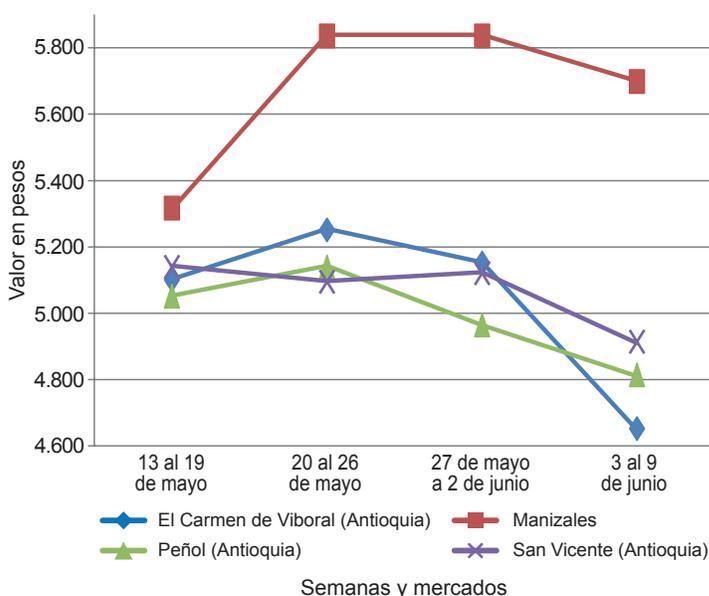
De la misma forma, bajó la cotización mayorista de la pechuga de pollo por el aumento de la oferta desde Santa Marta (Magdalena) y Malambo (Atlántico). Esta situación se presentó en dieciséis de los treinta y un mercados donde se negoció esta semana. En Cúcuta y Montería, por ejemplo, el kilo se vendió a \$6.257 y a \$6.500; 6,87 %, en promedio, menos que la semana anterior.

También bajaron los precios del azúcar sulfitada, y esta semana la reducción se presentó en diecinueve de los veintiséis mercados donde se vendió. Los comerciantes afirmaron que mejoró el ingreso de la misma desde Valle del Cauca, lo que adujo la reducción. En Bogotá y Sincelejo, por ejemplo, el descenso superó el 10,00 %, vendiéndose el kilo a \$2.520 y a \$2.203, respectivamente.

Por último, disminuyó la cotización del huevo rojo A al ingresar un mayor volumen desde Bucaramanga (San-

tander), Sincelejo (Sucre), Baranoa, Puerto Colombia (Atlántico), Fosca y Fômeque (Cundinamarca). Esta situación se presentó en trece de los veinticuatro mercados donde se negoció esa semana. En Barranquilla, por ejemplo, el descenso fue del 6,20 %, por lo que la unidad se ofreció a \$227.

**Gráfico 8. Comportamiento de los precios del frijol cargamanto rojo 2017 (13 de mayo al 9 de junio)**



Fuente: DANE, Sipsa.

**Cuadro 4. Mercados mayoristas. Precios de venta de granos y cereales 2017 (3 al 9 de junio)**

Productos y mercados	Pesos por kilogramo			
	Mínimo	Máximo	Medio	Tendencia
<b>Arroz blanco importado</b>				
Pasto, El Potrerillo	3.422	3.511	3.467	=
<b>Arroz de primera</b>				
Arauca (Arauca)	3.480	3.520	3.507	-
Armenia, Mercar	2.624	2.680	2.646	-
Barranquilla, Barranquillita	2.596	3.822	2.907	++
Barranquilla, Granabastos	2.556	2.589	2.564	+
Bogotá, D. C., Corabastos	2.400	2.500	2.475	+
Bogotá, D. C., Paloquemao	2.400	2.720	2.560	=
Bogotá, D. C., Plaza España	2.400	2.560	2.490	-
Bogotá, D. C., Plaza Las Flores	2.300	2.500	2.425	+
Bucaramanga, Mercados del centro	2.800	2.880	2.827	=
Buenaventura (Valle del Cauca)	2.800	2.840	2.813	-
Cali, La Floresta	2.300	2.800	2.557	+
Cali, Santa Helena	2.600	3.120	2.871	+
Cali, Siloé	2.300	2.880	2.577	=
Cartagena, Bazurto	2.556	2.622	2.589	+
Cartago (Valle del Cauca)	2.720	2.720	2.720	=
Cúcuta, Cenabastos	2.533	2.600	2.567	=
Cúcuta, La Nueva Sexta	2.600	2.667	2.633	=
Florencia (Caquetá)	2.720	2.800	2.760	+
Manizales (Caldas)	2.720	2.800	2.740	-
Medellín, Central				
Mayorista de Antioquia	2.600	2.600	2.600	=
Medellín, Plaza				
Minorista José María Villa	2.640	2.720	2.667	+
Montería (Córdoba)	2.400	2.444	2.422	=

Productos y mercados	Pesos por kilogramo			
	Mínimo	Máximo	Medio	Tendencia
<b>Arroz de primera (continuación)</b>				
Neiva, Surabastos	2.560	2.600	2.570	-
Palmira (Valle del Cauca)	2.300	2.760	2.540	+
Pamplona (Norte de Santander)	2.600	2.733	2.644	=
Pasto, El Potrerillo	3.040	3.200	3.110	=
Pereira, Mercasa	2.784	2.816	2.800	=
Popayán (Cauca)	2.760	2.800	2.787	-
Santa Marta (Magdalena)	2.240	2.300	2.270	+
Sincelejo (Sucre)	2.200	2.240	2.217	-
Tuluá (Valle del Cauca)	2.180	2.800	2.485	-
Tunja, Complejo de Servicios del Sur	2.300	2.400	2.350	=
Vallédupar, Mercado Nuevo	2.200	2.280	2.240	=
Villavicencio, CAV	2.560	2.560	2.560	-
<b>Arroz de segunda</b>				
Barranquilla, Barranquillita	2.311	2.333	2.323	+
Barranquilla, Granabastos	2.311	2.333	2.322	+
Bogotá, D. C., Corabastos	2.240	2.280	2.260	+
Cartagena, Bazurto	2.267	2.267	2.267	=
Pereira, Mercasa	2.680	2.728	2.704	=
Santa Marta (Magdalena)	2.080	2.140	2.115	+
Sincelejo (Sucre)	2.133	2.156	2.144	=
<b>Arroz excelso</b>				
Barranquilla, Barranquillita	2.736	2.800	2.766	-
Barranquilla, Granabastos	2.745	2.808	2.786	=
Bucaramanga, Centroabastos	2.720	2.800	2.747	-
Cartagena, Bazurto	2.720	2.720	2.720	=

**Cuadro 4. Mercados mayoristas. Precios de venta de granos y cereales (continuación)**  
**2017 (3 al 9 de junio)**

Productos y mercados	Pesos por kilogramo				Tendencia	Productos y mercados	Pesos por kilogramo				Tendencia
	Mínimo	Máximo	Medio				Mínimo	Máximo	Medio		
<b>Arroz excelso (continuación)</b>						<b>Frijol cabeza negra nacional</b>					
Ibagué, Plaza La 21	2.130	2.560	2.388	=	Barranquilla, Granabastos	1.900	2.000	1.952	--		
Montería (Córdoba)	2.880	2.920	2.900	=	Cartagena, Bazurto	3.000	3.200	3.100	=		
Santa Marta (Magdalena)	2.760	2.800	2.780	=	Montería (Córdoba)	1.600	1.700	1.625	=		
Sincelejo (Sucre)	2.480	2.560	2.500	=	Sincelejo (Sucre)	2.000	2.000	2.000	=		
Valledupar, Mercado Nuevo	2.760	2.800	2.787	=	Valledupar, Mercado Nuevo	4.000	4.000	4.000	=		
<b>Arroz sopa cristal</b>					<b>Frijol calima</b>						
Bucaramanga, Centroabastos	1.056	1.200	1.125	=	Bucaramanga, Centroabastos	4.000	4.000	4.000	=		
Bucaramanga, Mercados del centro	1.120	1.320	1.213	=	Buenaventura (Valle del Cauca)	3.440	3.520	3.483	-		
Montería (Córdoba)	1.200	1.440	1.360	=	Cali, La Floresta	3.900	3.900	3.900	=		
<b>Arveja amarilla seca importada</b>					Cali, Santa Helena	4.160	4.240	4.187	-		
Bucaramanga, Centroabastos	1.760	1.900	1.830	=	Cali, Siloé	4.960	5.000	4.973	=		
Cúcuta, Cenabastos	1.700	2.200	1.893	+	Ibagué, Plaza La 21	3.360	3.520	3.430	=		
Cúcuta, La Nueva Sexta	1.700	2.300	2.087	+	Palmira (Valle del Cauca)	3.720	3.800	3.770	+		
Ibagué, Plaza La 21	1.440	1.460	1.450	=	Pasto, El Potrerillo	2.960	3.120	3.040	=		
Pamplona (Norte de Santander)	2.087	2.174	2.145	=	Popayán (Cauca)	4.640	4.720	4.667	=		
<b>Arveja verde seca importada</b>					Tuluá (Valle del Cauca)	3.624	3.960	3.774	+		
Armenia, Mercar	2.278	2.542	2.414	=	<b>Frijol cargamento blanco</b>						
Barranquilla, Barranquillita	1.780	1.800	1.793	=	El Carmen de Viboral (Antioquia)	5.800	6.200	6.000	-		
Bogotá, D. C., Corabastos	1.600	1.800	1.725	--	Marinilla (Antioquia)	6.000	6.300	6.150	-		
Bogotá, D. C., Paloquemao	2.560	2.720	2.600	-	Medellín, Central						
Bogotá, D. C., Plaza España	2.240	2.432	2.332	-	Mayorista de Antioquia	7.000	7.400	7.200	+		
Bucaramanga, Centroabastos	1.760	1.800	1.780	=	Medellín, Plaza						
Bucaramanga, Mercados del centro	1.680	1.800	1.740	=	Minorista José María Villa	7.500	8.000	7.667	-		
Buenaventura (Valle del Cauca)	1.720	1.760	1.740	+	Peñol (Antioquia)	5.800	6.200	5.988	--		
Cali, La Floresta	2.400	2.520	2.440	=	San Vicente (Antioquia)	5.800	6.100	5.956	-		
Cali, Santa Helena	2.200	2.240	2.216	+	Sonsón (Antioquia)	7.000	8.000	7.500	+		
Cali, Siloé	2.480	2.608	2.549	=	<b>Frijol cargamento rojo</b>						
Cartagena, Bazurto	2.400	2.500	2.450	=	Armenia, Mercar	5.758	5.947	5.852	+		
Cúcuta, Cenabastos	1.780	2.200	1.920	+	Bogotá, D. C., Corabastos	4.640	4.800	4.720	-		
Cúcuta, La Nueva Sexta	1.700	2.300	2.087	+	Bogotá, D. C., Paloquemao	5.280	5.600	5.480	-		
Manizales (Caldas)	2.115	2.643	2.346	=	Cartago (Valle del Cauca)	4.440	4.800	4.573	=		
Medellín, Central					El Carmen de Viboral (Antioquia)	4.500	4.800	4.650	-		
Mayorista de Antioquia	1.920	2.640	2.170	-	Ibagué, Plaza La 21	4.400	4.720	4.590	=		
Medellín, Plaza					Manizales (Caldas)	5.286	6.167	5.698	-		
Minorista José María Villa	2.160	2.400	2.267	=	Marinilla (Antioquia)	4.900	5.000	4.948	-		
Palmira (Valle del Cauca)	2.100	2.240	2.175	+	Medellín, Central						
Pamplona (Norte de Santander)	2.087	2.174	2.116	=	Mayorista de Antioquia	5.000	5.400	5.200	+		
Pasto, El Potrerillo	2.720	2.960	2.827	-	Medellín, Plaza						
Pereira, Mercasa	1.775	1.800	1.788	-	Minorista José María Villa	5.300	5.500	5.433	+		
Popayán (Cauca)	2.160	2.160	2.160	=	Peñol (Antioquia)	4.600	5.000	4.813	-		
Santa Marta (Magdalena)	2.273	2.727	2.545	-	Pereira, Mercasa	5.000	5.580	5.290	=		
Sincelejo (Sucre)	2.200	2.200	2.200	=	San Vicente (Antioquia)	4.800	5.000	4.913	-		
Tuluá (Valle del Cauca)	1.840	1.920	1.867	=	San Vicente (Antioquia)	4.800	5.000	4.913	-		
Tunja, Complejo de Servicios del Sur	2.200	2.200	2.200	=	Tunja, Complejo de Servicios del Sur	3.200	3.360	3.280	-		
Valledupar, Mercado Nuevo	2.500	3.000	2.833	=	<b>Frijol nima calima</b>						
Villavicencio, CAV	1.861	2.087	2.012	-	Armenia, Mercar	4.401	4.552	4.476	=		
<b>Cuchuco de cebada</b>					Bogotá, D. C., Corabastos	3.680	3.840	3.760	-		
Arauca (Arauca)	4.200	4.200	4.200	=	Bogotá, D. C., Paloquemao	3.840	4.000	3.920	-		
Bucaramanga, Centroabastos	1.880	2.000	1.933	=	Bogotá, D. C., Plaza España	4.000	4.400	4.270	n.d.		
Bucaramanga, Mercados del centro	1.920	2.200	2.040	+	Bogotá, D. C., Plaza Las Flores	3.840	4.400	4.133	+		
<b>Cuchuco de maíz</b>					Cartago (Valle del Cauca)	3.600	4.000	3.760	=		
Arauca (Arauca)	2.900	2.900	2.900	=	Florencia (Cauquetá)	3.520	3.560	3.533	+		
Bucaramanga, Centroabastos	2.000	2.200	2.067	-	Manizales (Caldas)	4.405	5.022	4.758	=		
Bucaramanga, Mercados del centro	2.000	2.120	2.067	+	Medellín, Central						
Cali, La Floresta	1.040	1.060	1.053	=	Mayorista de Antioquia	3.500	3.600	3.533	+		
Cali, Siloé	1.280	1.280	1.280	=	Neiva, Surabastos	3.600	3.840	3.780	+		
Florencia (Cauquetá)	1.744	1.792	1.764	+	<b>Frijol palomito importado</b>						
Ibagué, Plaza La 21	1.560	1.752	1.643	=	Barranquilla, Barranquillita	3.480	3.500	3.495	-		
Popayán (Cauca)	1.184	1.200	1.192	-	Barranquilla, Granabastos	3.600	3.810	3.698	=		
Sincelejo (Sucre)	1.300	1.300	1.300	=	Cartagena, Bazurto	4.500	4.800	4.650	=		
<b>Frijol bolón</b>					Santa Marta (Magdalena)	3.636	4.545	4.136	-		
Arauca (Arauca)	9.600	10.240	9.813	-	<b>Frijol radical</b>						
Armenia, Mercar	5.401	5.630	5.515	+	Bogotá, D. C., Paloquemao	3.840	4.000	3.920	-		
Bogotá, D. C., Corabastos	4.400	4.480	4.440	=	Bucaramanga, Centroabastos	3.600	3.700	3.650	=		
Bogotá, D. C., Plaza Las Flores	4.800	5.200	5.067	+	Bucaramanga, Mercados del centro	3.640	3.800	3.720	-		
Bucaramanga, Centroabastos	5.000	5.200	5.100	=	Cartago (Valle del Cauca)	4.400	4.480	4.440	=		
Cartago (Valle del Cauca)	4.480	4.800	4.693	=	Medellín, Central						
Cúcuta, Cenabastos	6.000	7.500	6.750	+	Mayorista de Antioquia	3.400	3.500	3.433	+		
Pasto, El Potrerillo	4.480	4.640	4.560	=	<b>Frijol Uribe rosado</b>						
Pereira, Mercasa	4.700	4.950	4.825	=	Cartago (Valle del Cauca)	3.760	4.000	3.853	=		
Popayán (Cauca)	6.720	6.880	6.773	-	Medellín, Central						
Tuluá (Valle del Cauca)	4.800	5.600	5.190	=	Mayorista de Antioquia	2.500	2.800	2.633	-		
Tunja, Complejo de Servicios del Sur	4.000	4.320	4.160	=	Pereira, Mercasa	3.170	3.270	3.220	+		
Villavicencio, CAV	4.348	5.261	4.663	+	<b>Frijol Zaragoza</b>						
<b>Frijol cabeza negra importado</b>					Barranquilla, Barranquillita	4.100	4.300	4.188	-		
Barranquilla, Barranquillita	3.150	3.280	3.220	-	Barranquilla, Granabastos	4.180	4.300	4.228	-		
Santa Marta (Magdalena)	2.909	3.636	3.318	--	Cartagena, Bazurto	4.500	4.500	4.500	=		


**Cuadro 4. Mercados mayoristas. Precios de venta de granos y cereales (conclusión)  
2017 (3 al 9 de junio)**

Productos y mercados	Pesos por kilogramo				Tenden- cia	Productos y mercados	Pesos por kilogramo				Tenden- cia
	Mínimo	Máximo	Medio				Mínimo	Máximo	Medio		
<b>Frijol Zaragoza (continuación)</b>						<b>Maíz amarillo cáscara (continuación)</b>					
Cúcuta, Cenabastos	4.000	4.800	4.433	-		Valledupar, Mercado Nuevo	940	1.000	960	=	
Cúcuta, La Nueva Sexta	4.500	5.000	4.667	=		<b>Maíz amarillo cáscara importado</b>					
Montería (Córdoba)	5.000	5.140	5.085	=		Medellín, Central					
Santa Marta (Magdalena)	4.182	4.727	4.500	-		Mayorista de Antioquia	850	880	858	+	
Sincelejo (Sucre)	3.900	4.200	4.033	-		<b>Maíz amarillo trillado</b>					
Valledupar, Mercado Nuevo	5.000	5.000	5.000	=		Armenia, Mercar	1.200	1.200	1.200	=	
<b>Garbanzo importado</b>						Barranquilla, Barranquillita	1.350	1.380	1.370	=	
Arauca (Arauca)	3.200	3.200	3.200	=		Barranquilla, Granabastos	1.326	1.353	1.340	=	
Armenia, Mercar	5.335	5.595	5.465	=		Cali, La Floresta	1.700	1.700	1.700	=	
Bogotá, D. C., Paloquemao	6.080	6.240	6.160	-		Cali, Santa Helena	1.520	1.520	1.520	=	
Bogotá, D. C., Plaza España	6.400	6.852	6.653	+		Cali, Siloé	1.560	1.580	1.567	=	
Bogotá, D. C., Plaza Las Flores	6.400	6.400	6.400	n.d.		Cartagena, Bazurto	1.500	1.550	1.525	=	
Bucaramanga, Centroabastos	4.400	4.600	4.500	+		Medellín, Central					
Bucaramanga, Mercados del centro	5.200	5.200	5.200	+		Mayorista de Antioquia	1.200	1.200	1.200	=	
Cartago (Valle del Cauca)	4.784	4.960	4.901	+		Medellín, Plaza					
Cúcuta, La Nueva Sexta	5.400	5.400	5.400	+		Minorista José María Villa	1.300	1.350	1.317	+	
Medellín, Central						Montería (Córdoba)	1.200	1.240	1.220	=	
Mayorista de Antioquia	4.320	6.000	4.920	=		Pasto, El Potrerillo	1.680	1.920	1.813	=	
Medellín, Plaza						Santa Marta (Magdalena)	1.400	1.400	1.400	=	
Minorista José María Villa	4.400	4.640	4.560	-		Sincelejo (Sucre)	1.244	1.289	1.256	+	
Neiva, Surabastos	4.800	5.600	5.160	-		Tuluá (Valle del Cauca)	1.360	1.400	1.380	+	
Pereira, Mercasa	4.700	4.885	4.793	=		<b>Maíz blanco cáscara</b>					
Tunja, Complejo de Servicios del Sur	6.000	6.400	6.200	=		Medellín, Central					
Villavicencio, CAV	4.680	4.880	4.770	+		Mayorista de Antioquia	1.050	1.100	1.063	++	
<b>Lenteja importada</b>						San Vicente (Antioquia)	1.400	1.500	1.450	++	
Arauca (Arauca)	5.888	5.888	5.888	=		Tunja, Complejo de Servicios del Sur	1.040	1.040	1.040	-	
Armenia, Mercar	4.608	4.771	4.689	=		<b>Maíz blanco retrimado</b>					
Barranquilla, Barranquillita	3.800	4.000	3.913	+		Cartago (Valle del Cauca)	1.360	1.400	1.380	-	
Barranquilla, Granabastos	3.250	3.360	3.311	--		<b>Maíz blanco trillado</b>					
Bogotá, D. C., Corabastos	3.800	4.200	3.950	--		Armenia, Mercar	1.260	1.300	1.287	-	
Bogotá, D. C., Paloquemao	5.280	5.600	5.480	--		Barranquilla, Barranquillita	1.488	1.498	1.493	-	
Bogotá, D. C., Plaza España	4.880	5.120	5.000	-		Barranquilla, Granabastos	1.453	1.480	1.467	=	
Bogotá, D. C., Plaza Las Flores	4.800	5.200	4.933	-		Bogotá, D. C., Corabastos	1.360	1.400	1.385	-	
Bucaramanga, Centroabastos	3.700	3.800	3.750	=		Bogotá, D. C., Paloquemao	1.600	1.760	1.660	-	
Bucaramanga, Mercados del centro	4.400	4.400	4.400	=		Bogotá, D. C., Plaza España	1.440	1.616	1.524	-	
Buenaventura (Valle del Cauca)	3.840	3.920	3.867	+		Cali, Santa Helena	1.520	1.520	1.520	-	
Cali, La Floresta	4.600	4.700	4.633	+		Cali, Siloé	1.560	1.580	1.567	=	
Cali, Siloé	5.040	5.200	5.120	=		Cartagena, Bazurto	1.800	1.850	1.825	=	
Cartagena, Bazurto	3.700	3.800	3.750	-		Cartago (Valle del Cauca)	1.300	1.340	1.313	-	
Cúcuta, Cenabastos	3.800	4.200	4.000	--		Cúcuta, Cenabastos	1.400	1.580	1.493	+	
Cúcuta, La Nueva Sexta	4.500	5.000	4.778	-		Cúcuta, La Nueva Sexta	1.667	1.750	1.722	+	
Florencia (Cauquetá)	3.632	3.680	3.664	+		Florencia (Cauquetá)	1.520	1.560	1.539	+	
Ibagué, Plaza La 21	3.360	3.840	3.600	=		Ibagué, Plaza La 21	1.200	1.220	1.210	=	
Manizales (Caldas)	4.405	5.286	4.846	+		Manizales (Caldas)	1.360	1.440	1.400	-	
Medellín, Central						Medellín, Central					
Mayorista de Antioquia	4.160	5.600	4.560	-		Mayorista de Antioquia	1.300	1.340	1.310	+	
Medellín, Plaza						Medellín, Plaza					
Minorista José María Villa	3.600	3.840	3.760	=		Minorista José María Villa	1.400	1.500	1.467	=	
Montería (Córdoba)	3.400	3.600	3.500	-		Neiva, Surabastos	1.400	1.480	1.430	-	
Neiva, Surabastos	4.000	4.000	4.000	-		Palmira (Valle del Cauca)	1.520	1.540	1.530	+	
Palmira (Valle del Cauca)	3.760	3.800	3.785	+		Pereira, Mercasa	1.435	1.500	1.468	=	
Pamplona (Norte de Santander)	4.261	4.348	4.319	+		Popayán (Cauca)	1.540	1.560	1.553	+	
Pasto, El Potrerillo	4.400	4.560	4.480	-		Santa Marta (Magdalena)	1.400	1.500	1.450	+	
Pereira, Mercasa	3.810	4.200	4.005	=		Sincelejo (Sucre)	1.467	1.489	1.481	+	
Popayán (Cauca)	4.880	4.960	4.907	=		Tuluá (Valle del Cauca)	1.400	1.440	1.420	-	
Sincelejo (Sucre)	3.800	4.000	3.900	+		Valledupar, Mercado Nuevo	1.400	1.440	1.420	-	
Tuluá (Valle del Cauca)	3.752	4.000	3.866	+		Valledupar, Mercado Nuevo	1.300	1.400	1.333	-	
Tunja, Complejo de Servicios del Sur	4.600	4.800	4.700	+		Villavicencio, CAV	1.412	1.600	1.513	=	
Valledupar, Mercado Nuevo	5.000	5.000	5.000	=		<b>Maíz pira</b>					
Villavicencio, CAV	4.000	4.304	4.098	+		Arauca (Arauca)	3.100	3.100	3.100	=	
<b>Maíz amarillo cáscara</b>						Bogotá, D. C., Corabastos	2.184	2.240	2.216	=	
Bogotá, D. C., Corabastos	896	912	904	+		Bogotá, D. C., Plaza España	2.240	2.416	2.344	-	
Bogotá, D. C., Paloquemao	1.280	1.360	1.320	=		Bucaramanga, Centroabastos	2.667	2.714	2.690	-	
Cartagena, Bazurto	800	840	820	=		Bucaramanga, Mercados del centro	2.857	2.976	2.917	=	
Manizales (Caldas)	1.040	1.200	1.120	+		Cúcuta, Cenabastos	2.220	2.500	2.360	-	
Medellín, Central						Cúcuta, La Nueva Sexta	2.200	2.320	2.253	-	
Mayorista de Antioquia	1.000	1.000	1.000	=		Medellín, Central					
Medellín, Plaza						Mayorista de Antioquia	2.200	2.880	2.520	=	
Minorista José María Villa	1.000	1.100	1.033	+		Medellín, Plaza					
Montería (Córdoba)	900	940	920	=		Minorista José María Villa	2.400	2.560	2.453	+	
Neiva, Surabastos	887	935	903	=		Villavicencio, CAV	2.348	2.609	2.500	=	
Pasto, El Potrerillo	1.200	1.275	1.242	=							
Sincelejo (Sucre)	1.000	1.022	1.006	+							
Sonsón (Antioquia)	1.100	1.300	1.250	+							

## Tendencias:

- (---) Variación mayor al -20 %  
 (--) Variación entre -10 % y -20 %  
 (-) Variación entre 0 % y -10 %

(=) Variación igual a 0 %

(+) Variación entre 0 % y 10 %

(+ +) Variación entre 10 % y 20 %

(+++) Variación mayor al 20 %

(n.d.) No determinado



Cuadro 5. Mercados mayoristas. Precios de venta de huevos y lácteos (conclusión)  
2017 (3 al 9 de junio)

Productos y mercados	Pesos por kilogramo			Tendencia
	Mínimo	Máximo	Medio	
<b>Queso campesino (continuación)</b>				
Manizales (Caldas)	7.000	7.600	7.300	-
Medellín, Central				
Mayorista de Antioquia	7.500	11.400	9.300	--
Montería (Córdoba)	8.000	9.000	8.250	=
Palmira (Valle del Cauca)	10.000	10.000	10.000	-
Pereira, La 41	10.000	10.000	10.000	=
Tuluá (Valle del Cauca)	9.600	10.000	9.867	-
Villavicencio, CAV	9.000	9.000	9.000	=
<b>Queso Caquetá</b>				
Armenia, Mercar	7.200	7.200	7.200	--
Cali, Galería Alameda	10.000	10.000	10.000	=
Cali, La Floresta	9.000	9.000	9.000	=
Cali, Santa Helena	9.000	9.000	9.000	-
Cali, Siloé	9.000	9.000	9.000	=
Palmira (Valle del Cauca)	10.000	10.500	10.333	-
Popayán (Cauca)	10.700	11.000	10.833	-
Tuluá (Valle del Cauca)	7.800	8.000	7.933	--
<b>Queso costeño</b>				
Armenia, Mercar	7.200	7.200	7.200	--
Barranquilla, Barranquillita	7.700	8.000	7.825	=
Barranquilla, Granabastos	8.000	8.200	8.100	-
Bogotá, D. C., Corabastos	9.500	10.000	9.625	+
Bogotá, D. C., Paloquemao	10.000	10.000	10.000	=
Bogotá, D. C., Plaza España	8.800	9.000	8.950	--
Bogotá, D. C., Plaza Las Flores	9.000	10.000	9.433	-
Bucaramanga, Mercados del centro	9.000	10.000	9.667	=
Buenaventura (Valle del Cauca)	12.000	12.000	12.000	+
Cali, Galería Alameda	10.000	10.000	10.000	=
Cali, La Floresta	9.000	9.000	9.000	=
Cali, Santa Helena	9.000	9.000	9.000	-
Cali, Siloé	9.000	9.000	9.000	=
Cartagena, Bazurto	10.000	10.500	10.167	=
Cartago (Valle del Cauca)	8.000	8.200	8.100	-
Cúcuta, Cenabastos	9.000	10.000	9.500	=
Ibagué, Plaza La 21	9.000	10.000	9.500	=
Manizales (Caldas)	7.500	7.500	7.500	--
Medellín, Central				
Mayorista de Antioquia	7.500	10.000	8.750	-
Medellín, Plaza				
Minorista José María Villa	8.500	9.000	8.833	=
Montería (Córdoba)	8.500	10.000	9.125	-
Palmira (Valle del Cauca)	10.000	10.500	10.333	-
Pereira, La 41	10.000	10.000	10.000	=
Santa Marta (Magdalena)	5.400	5.500	5.475	---
Sincelejo (Sucre)	8.000	8.000	8.000	=

## Tendencias:

- (---) Variación mayor al -20 %  
 (--) Variación entre -10 % y -20 %  
 (-) Variación entre 0 % y -10 %

Cuadro 6. Mercados mayoristas. Precios de venta de carnes  
2017 (3 al 9 de junio)

Productos y mercados	Pesos por kilogramo			Tendencia
	Mínimo	Máximo	Medio	
<b>Alas de pollo con costillar</b>				
Armenia, Mercar	4.400	4.800	4.600	-
Barranquilla, Barranquillita	3.300	3.400	3.350	+
Barranquilla, Granabastos	3.600	3.800	3.700	=
Bogotá, D. C., Frigorífico Ble Ltda.	5.000	5.400	5.200	+
Bogotá, D. C., Frigorífico Guadalupe	3.000	3.600	3.400	+
Bogotá, D. C., Plaza Las Flores	2.600	3.200	2.933	+
Cali, Galería Alameda	3.800	4.180	3.995	+
Cali, Santa Helena	4.400	4.600	4.500	=
Cartagena, Bazurto	2.800	3.000	2.900	=
Florencia (Caquetá)	5.500	5.500	5.500	=
Ibagué, Plaza La 21	4.400	4.800	4.667	=
Montería (Córdoba)	3.800	4.300	4.100	+
Neiva, Surabastos	4.000	4.400	4.200	-
Palmira (Valle del Cauca)	4.400	5.000	4.600	-
Santa Marta (Magdalena)	3.700	3.800	3.767	-
Sincelejo (Sucre)	4.000	4.200	4.050	-
Tuluá (Valle del Cauca)	4.900	5.200	5.033	=

Productos y mercados	Pesos por kilogramo			Tendencia
	Mínimo	Máximo	Medio	
<b>Queso campesino (continuación)</b>				
Valledupar, Mercado Nuevo	8.000	9.000	8.500	=
Villavicencio, CAV	9.000	9.000	9.000	+
<b>Queso cuajada</b>				
Armenia, Mercar	6.800	7.200	7.000	=
Bogotá, D. C., Corabastos	8.800	9.000	8.950	-
Bogotá, D. C., Paloquemao	8.800	9.000	8.950	+
Bogotá, D. C., Plaza Las Flores	7.800	8.000	7.967	-
Bucaramanga, Mercados del centro	9.000	9.000	9.000	=
Buenaventura (Valle del Cauca)	9.000	9.000	9.000	n.d.
Cali, Galería Alameda	7.000	7.200	7.050	-
Cali, La Floresta	7.000	7.000	7.000	=
Cali, Santa Helena	7.300	7.600	7.450	+
Cali, Siloé	7.200	7.400	7.300	=
Cartago (Valle del Cauca)	7.200	7.200	7.200	=
Cúcuta, Cenabastos	8.500	9.000	8.750	=
Medellín, Central				
Mayorista de Antioquia	7.500	9.400	8.633	-
Medellín, Plaza				
Minorista José María Villa	8.000	8.400	8.133	=
Palmira (Valle del Cauca)	8.000	8.000	8.000	-
Pereira, La 41	9.000	9.000	9.000	=
Popayán (Cauca)	10.700	10.800	10.767	=
Tuluá (Valle del Cauca)	6.800	7.000	6.933	=
Villavicencio, CAV	8.600	9.200	8.850	+
<b>Queso doble crema</b>				
Armenia, Mercar	11.200	11.500	11.400	=
Bogotá, D. C., Corabastos	8.400	10.000	9.100	-
Bogotá, D. C., Paloquemao	8.000	9.200	8.600	-
Bogotá, D. C., Plaza España	8.800	9.600	9.100	-
Bogotá, D. C., Plaza Las Flores	8.600	9.200	8.867	-
Bucaramanga, Mercados del centro	9.000	10.000	9.667	=
Buenaventura (Valle del Cauca)	10.000	10.500	10.167	n.d.
Cali, Galería Alameda	11.000	11.000	11.000	+
Cali, La Floresta	10.000	10.000	10.000	=
Cali, Santa Helena	10.000	10.000	10.000	=
Cali, Siloé	10.000	10.000	10.000	=
Cúcuta, Cenabastos	9.500	9.500	9.500	-
Florencia (Caquetá)	10.000	10.400	10.200	+
Ibagué, Plaza La 21	10.400	11.000	10.800	=
Medellín, Central				
Mayorista de Antioquia	7.200	10.400	9.000	-
Palmira (Valle del Cauca)	10.000	10.000	10.000	-
Popayán (Cauca)	11.000	11.200	11.100	=
Tuluá (Valle del Cauca)	9.400	10.400	9.933	-
Villavicencio, CAV	10.400	10.400	10.400	=

(=) Variación igual a 0 %

(+) Variación entre 0 % y 10 %

(+ +) Variación entre 10 % y 20 %

(++) Variación mayor al 20 %

(n.d.) No determinado

Productos y mercados	Pesos por kilogramo			Tendencia
	Mínimo	Máximo	Medio	
<b>Alas de pollo con costillar (continuación)</b>				
Valledupar, Mercado Nuevo	3.400	3.700	3.567	=
Villavicencio, CAV	4.800	5.200	5.000	+
<b>Alas de pollo sin costillar</b>				
Arauca (Arauca)	5.200	5.400	5.300	+
Armenia, Mercar	5.600	6.000	5.867	-
Bogotá, D. C., Corabastos	4.700	5.200	4.975	-
Bogotá, D. C., Frigorífico Ble Ltda.	5.500	6.400	5.967	+
Bogotá, D. C., Frigorífico Guadalupe	5.200	6.500	5.850	+
Bogotá, D. C., Paloquemao	6.000	7.000	6.600	+
Bogotá, D. C., Plaza Las Flores	5.400	5.800	5.550	+
Cúcuta, Cenabastos	4.488	4.800	4.596	-
Medellín, Central				
Mayorista de Antioquia	5.800	7.350	6.383	+
Medellín, Plaza				
Minorista José María Villa	5.000	5.200	5.067	+



**Cuadro 6. Mercados mayoristas. Precios de venta de carnes (continuación)**  
**2017 (3 al 9 de junio)**

Productos y mercados	Pesos por kilogramo				Tendencia	Productos y mercados	Pesos por kilogramo				Tendencia
	Mínimo	Máximo	Medio				Mínimo	Máximo	Medio		
<b>Carne de cerdo, brazo con hueso</b>						<b>Carne de cerdo, espinazo</b>					
Barranquilla, Barranquillita	9.400	9.500	9.425	=		Bogotá, D. C., Frigorífico Ble Ltda.	5.000	5.800	5.375	-	
Bogotá, D. C., Frigorífico Ble Ltda.	9.000	10.000	9.583	+		Bogotá, D. C., Frigorífico Guadalupe	5.400	5.800	5.525	-	
Bogotá, D. C., Frigorífico Guadalupe	8.000	8.500	8.263	+		Buenaventura (Valle del Cauca)	10.000	12.000	11.333	n.d.	
Bogotá, D. C., Paloquemao	9.000	9.200	9.050	+		Cali, Santa Helena	6.600	6.800	6.700	+	
Bogotá, D. C., Plaza Las Flores	8.500	10.000	9.042	-		Cúcuta, Cenabastos	4.000	4.000	4.000	=	
Cartagena, Bazurto	8.500	8.500	8.500	=		Ibagué, Frigorífico Carlima	3.000	3.000	3.000	=	
Cúcuta, Cenabastos	9.000	10.000	9.500	-		Ibagué, Plaza La 21	3.000	5.000	4.000	=	
Malambo (Atlántico), Carnes y carnes	7.800	7.800	7.800	=		Manizales (Caldas)	7.000	8.000	7.667	=	
Montería (Córdoba)	9.000	10.000	9.333	=		Medellín, Central					
Sincelejo (Sucre)	8.000	8.000	8.000	=		Mayorista de Antioquia	4.200	6.000	4.867	-	
Valledupar, Mercado Nuevo	11.000	12.000	11.667	=		Medellín, Plaza					
<b>Carne de cerdo, brazo sin hueso</b>						<b>Carne de cerdo, lomo con hueso</b>					
Barranquilla, Barranquillita	9.900	10.000	9.975	=		Barranquilla, Barranquillita	9.900	10.000	9.975	-	
Bogotá, D. C., Frigorífico Ble Ltda.	9.800	10.500	10.188	+		Cartagena, Bazurto	8.500	8.500	8.500	=	
Bogotá, D. C., Frigorífico Guadalupe	9.000	9.500	9.150	-		Cúcuta, Cenabastos	12.000	12.000	12.000	=	
Bogotá, D. C., Paloquemao	9.600	10.000	9.800	-		Cúcuta, La Nueva Sexta	11.000	12.000	11.667	=	
Bogotá, D. C., Plaza Las Flores	9.000	11.000	9.833	+		Malambo (Atlántico), Carnes y carnes	9.600	9.600	9.600	=	
Buenaventura (Valle del Cauca)	16.600	17.000	16.867	n.d.		Montería (Córdoba)	9.000	10.000	9.333	=	
Cali, Santa Helena	12.500	13.000	12.700	+		Sincelejo (Sucre)	8.000	8.000	8.000	=	
Cartagena, Bazurto	12.000	12.000	12.000	=		Valledupar, Mercado Nuevo	8.000	8.000	8.000	=	
Ibagué, Frigorífico Carlima	10.000	10.000	10.000	=		<b>Carne de cerdo, lomo sin hueso</b>					
Ibagué, Plaza La 21	9.900	10.000	9.975	=		Barranquilla, Barranquillita	13.000	13.200	13.050	-	
Malambo (Atlántico), Carnes y carnes	8.900	8.900	8.900	=		Bogotá, D. C., Frigorífico Ble Ltda.	12.000	14.000	13.208	-	
Medellín, Central						Bogotá, D. C., Frigorífico Guadalupe	12.500	14.000	13.050	-	
Mayorista de Antioquia	9.000	11.000	10.000	-		Bogotá, D. C., Paloquemao	12.000	13.200	12.650	-	
Montería (Córdoba)	13.000	14.000	13.333	=		Bogotá, D. C., Plaza Las Flores	12.000	13.500	12.967	-	
Palmira (Valle del Cauca)	11.400	11.800	11.550	+		Buenaventura (Valle del Cauca)	17.500	18.000	17.833	n.d.	
Pasto, El Potrerillo	15.400	15.800	15.667	+		Cali, Santa Helena	14.500	15.000	14.750	+	
Pereira, La 41	12.000	13.000	12.500	-		Cartagena, Bazurto	12.000	12.000	12.000	=	
Popayán (Cauca)	14.500	14.500	14.500	-		Cúcuta, Cenabastos	12.000	13.000	12.500	=	
Sincelejo (Sucre)	11.000	12.000	11.500	=		Cúcuta, La Nueva Sexta	13.000	14.000	13.667	+	
Tuluá (Valle del Cauca)	10.600	11.000	10.767	-		Florencia (Caquetá)	16.000	16.000	16.000	=	
Valledupar, Mercado Nuevo	12.000	14.000	12.667	=		Ibagué, Frigorífico Carlima	15.000	15.000	15.000	=	
Villavicencio, CAV	10.000	11.000	10.500	-		Ibagué, Plaza La 21	12.600	15.500	13.775	=	
<b>Carne de cerdo, cabeza de lomo</b>						<b>Carne de cerdo, perril con hueso</b>					
Bogotá, D. C., Frigorífico Ble Ltda.	9.800	10.500	10.075	+		Barranquilla, Barranquillita	10.500	10.600	10.550	+	
Bogotá, D. C., Frigorífico Guadalupe	9.000	10.000	9.375	+		Bogotá, D. C., Frigorífico Ble Ltda.	9.500	9.500	9.500	-	
Bogotá, D. C., Paloquemao	10.000	11.000	10.500	-		Bogotá, D. C., Frigorífico Guadalupe	9.000	9.500	9.438	+	
Bogotá, D. C., Plaza Las Flores	9.000	11.000	9.833	+		Bogotá, D. C., Plaza Las Flores	9.500	10.000	9.875	+	
Cúcuta, Cenabastos	11.000	12.000	11.500	-		Cartagena, Bazurto	8.500	8.500	8.500	=	
Cúcuta, La Nueva Sexta	11.000	12.000	11.333	-		Cúcuta, Cenabastos	9.000	10.000	9.500	-	
Ibagué, Frigorífico Carlima	10.000	10.000	10.000	=		Cúcuta, La Nueva Sexta	10.000	11.000	10.333	+	
Ibagué, Plaza La 21	9.500	10.000	9.775	=		Ibagué, Plaza La 21	9.400	12.000	10.750	=	
Villavicencio, CAV	10.000	11.000	10.375	-		Malambo (Atlántico), Carnes y carnes	10.000	10.000	10.000	=	
<b>Carne de cerdo, costilla</b>						<b>Carne de cerdo, perril sin hueso</b>					
Barranquilla, Barranquillita	9.900	10.100	10.000	+		Bogotá, D. C., Frigorífico Ble Ltda.	10.000	11.000	10.633	-	
Bogotá, D. C., Frigorífico Ble Ltda.	11.000	14.000	12.154	+		Bogotá, D. C., Frigorífico Guadalupe	9.800	10.000	9.950	-	
Bogotá, D. C., Frigorífico Guadalupe	9.500	10.500	10.000	-		Bogotá, D. C., Plaza Las Flores	10.000	11.000	10.683	-	
Bogotá, D. C., Paloquemao	11.000	12.000	11.500	-		Buenaventura (Valle del Cauca)	16.000	16.000	16.000	n.d.	
Bogotá, D. C., Plaza Las Flores	10.800	11.500	11.050	-		<b>Carne de cerdo, perril con hueso</b>					
Buenaventura (Valle del Cauca)	16.000	16.000	16.000	n.d.		Barranquilla, Barranquillita	10.500	10.600	10.550	+	
Cali, Santa Helena	11.000	11.200	11.075	-		Bogotá, D. C., Frigorífico Ble Ltda.	9.500	9.500	9.500	-	
Cartagena, Bazurto	8.500	8.500	8.500	=		Bogotá, D. C., Frigorífico Guadalupe	9.000	9.500	9.438	+	
Cúcuta, Cenabastos	11.000	11.000	11.000	=		Bogotá, D. C., Plaza Las Flores	9.500	10.000	9.875	+	
Cúcuta, La Nueva Sexta	10.000	12.000	11.000	=		Cartagena, Bazurto	8.500	8.500	8.500	=	
Florencia (Caquetá)	14.000	14.000	14.000	=		Cúcuta, Cenabastos	9.000	10.000	9.500	-	
Ibagué, Frigorífico Carlima	12.800	12.800	12.800	=		Cúcuta, La Nueva Sexta	10.000	11.000	10.333	+	
Ibagué, Plaza La 21	11.000	12.900	11.725	=		Ibagué, Plaza La 21	9.400	12.000	10.750	=	
Malambo (Atlántico), Carnes y carnes	9.800	9.800	9.800	=		Malambo (Atlántico), Carnes y carnes	10.000	10.000	10.000	=	
Manizales (Caldas)	12.000	12.000	12.000	=		Montería (Córdoba)	10.000	10.000	10.000	=	
Medellín, Central						Sincelejo (Sucre)	8.000	9.000	8.500	=	
Mayorista de Antioquia	11.000	15.000	12.667	-		Valledupar, Mercado Nuevo	11.000	11.000	11.000	=	
Medellín, Plaza						Villavicencio, CAV	10.500	11.000	10.625	=	
Minorista José María Villa	12.390	14.000	13.330	-		<b>Carne de cerdo, perril sin hueso</b>					
Montería (Córdoba)	9.000	10.000	9.333	=		Bogotá, D. C., Frigorífico Ble Ltda.	10.000	11.000	10.633	-	
Palmira (Valle del Cauca)	10.200	11.500	10.925	+		Bogotá, D. C., Frigorífico Guadalupe	9.800	10.000	9.950	-	
Pasto, El Potrerillo	14.200	14.600	14.467	+		Bogotá, D. C., Plaza Las Flores	10.000	11.000	10.683	-	
Pereira, La 41	13.000	13.000	13.000	=		Buenaventura (Valle del Cauca)	16.000	16.000	16.000	n.d.	
Popayán (Cauca)	9.000	9.000	9.000	-		<b>Carne de cerdo, perril con hueso</b>					
Tuluá (Valle del Cauca)	10.500	12.000	11.333	=		Barranquilla, Barranquillita	10.500	10.600	10.550	+	
Tunja, Complejo de Servicios del Sur	11.000	12.000	11.333	=		Bogotá, D. C., Frigorífico Ble Ltda.	9.500	9.500	9.500	-	
Valledupar, Mercado Nuevo	11.000	12.000	11.667	=		Bogotá, D. C., Frigorífico Guadalupe	9.000	9.500	9.438	+	
Villavicencio, CAV	10.000	10.500	10.250	-		Bogotá, D. C., Plaza Las Flores	9.500	10.000	9.875	+	
<b>Carne de cerdo en canal</b>						<b>Carne de cerdo, perril sin hueso</b>					
Ibagué, Plaza La 21	7.320	7.850	7.528	=		Cartagena, Bazurto	8.500	8.500	8.500	=	
Malambo (Atlántico), Carnes y carnes	7.200	7.200	7.200	=		Cúcuta, Cenabastos	9.000	10.000	9.500	-	
Pereira, La 41	7.500	7.500	7.500	=		Cúcuta, La Nueva Sexta	10.000	11.000	10.333	+	
Popayán (Cauca)	7.400	7.500	7.467	-		Ibagué, Plaza La 21	9.400	12.000	10.750	=	
						<b>Carne de cerdo, perril con hueso</b>					
						Barranquilla, Barranquillita					
						Bogotá, D. C., Frigorífico Ble Ltda.					
						Bogotá, D. C., Frigorífico Guadalupe					
						Bogotá, D. C., Plaza Las Flores					
						Cartagena, Bazurto					
						Cúcuta, Cenabastos					
						Cúcuta, La Nueva Sexta					
						Ibagué, Plaza La 21					
						Malambo (Atlántico), Carnes y carnes					
						Montería (Córdoba)					
						Sincelejo (Sucre)					
						Valledupar, Mercado Nuevo					
						Villavicencio, CAV					


**Cuadro 6. Mercados mayoristas. Precios de venta de carnes (continuación)  
2017 (3 al 9 de junio)**

Productos y mercados	Pesos por kilogramo				Tendencia	Productos y mercados	Pesos por kilogramo				Tendencia
	Mínimo	Máximo	Medio				Mínimo	Máximo	Medio		
<b>Carne de cerdo, perril sin hueso (continuación)</b>						<b>Carne de res, bola de brazo (continuación)</b>					
Cali, Santa Helena	12.000	12.100	12.050	-		Barranquilla, Barranquillita	15.000	15.000	15.000	=	
Cartagena, Bazurto	12.000	12.000	12.000	=		Tuluá (Valle del Cauca)	16.000	16.400	16.200	=	
Cúcuta, Cenabastos	11.000	11.000	11.000	=		Valledupar, Mercado Nuevo	14.000	15.000	14.333	=	
Cúcuta, La Nueva Sexta	11.000	12.000	11.333	+		<b>Carne de res, bola de pierna (continuación)</b>					
Ibagué, Frigorífico Carlima	12.000	12.000	12.000	=		Barranquilla, Barranquillita	14.000	14.000	14.000	+	
Ibagué, Plaza La 21	10.200	12.000	11.300	-		Barranquilla, Granabastos	16.000	16.500	16.300	=	
Malambo (Atlántico), Carnes y carnes	10.500	10.500	10.500	=		Bogotá, D. C., Frigorífico Ble Ltda.	13.800	14.000	13.875	-	
Manizales (Caldas)	12.000	13.000	12.333	=		Bogotá, D. C., Frigorífico Guadalupe	13.800	14.000	13.900	+	
Medellín, Central						Bogotá, D. C., Paloquemao	14.000	15.000	14.500	+	
Mayorista de Antioquia	10.600	13.500	12.033	-		Bucaramanga, Frigoríficos	18.700	18.900	18.800	+	
Medellín, Plaza						Buenaventura (Valle del Cauca)	16.600	17.000	16.733	+	
Minorista José María Villa	12.000	13.220	12.740	-		Cali, Santa Helena	16.200	16.500	16.350	-	
Montería (Córdoba)	13.000	14.000	13.333	=		Cartagena, Bazurto	14.000	14.000	14.000	=	
Palmira (Valle del Cauca)	12.000	12.500	12.250	-		Cúcuta, Cenabastos	12.000	14.000	13.000	=	
Pasto, El Potrerillo	17.400	17.600	17.533	+		Cúcuta, La Nueva Sexta	12.000	13.000	12.333	=	
Pereira, La 41	13.000	13.000	13.000	=		Florencia (Cauquetá)	16.000	16.000	16.000	=	
Popayán (Cauca)	14.000	14.500	14.167	-		Ibagué, Frigorífico Carlima	16.000	16.000	16.000	=	
Sincelejo (Sucre)	11.000	12.000	11.500	=		Ibagué, Plaza La 21	14.400	16.500	15.225	=	
Tuluá (Valle del Cauca)	12.000	12.800	12.467	=		Malambo (Atlántico), Carnes y carnes	16.000	16.000	16.000	=	
Tunja, Complejo de Servicios del Sur	11.000	12.000	11.333	=		Manizales (Caldas)	15.000	15.000	15.000	=	
Villavicencio, CAV	11.000	12.000	11.500	=		Medellín, Central					
<b>Carne de cerdo, tocineta plancha</b>						Mayorista de Antioquia	15.500	17.950	17.050	+	
Manizales (Caldas)	10.000	11.000	10.333	=		Medellín, Plaza					
<b>Carne de cerdo, tocino barriga</b>						Minorista José María Villa	15.930	18.000	16.943	-	
Bogotá, D. C., Frigorífico Ble Ltda.	8.800	10.000	9.625	+		Montería (Córdoba)	14.000	14.600	14.300	=	
Bogotá, D. C., Frigorífico Guadalupe	9.000	10.000	9.463	+		Neiva, Surabastos	13.800	14.000	13.933	=	
Bogotá, D. C., Plaza Las Flores	8.000	9.400	8.633	-		Palmira (Valle del Cauca)	15.500	16.000	15.775	+	
Florencia (Cauquetá)	9.000	9.000	9.000	=		Pasto, El Potrerillo	18.200	18.400	18.333	+	
Ibagué, Plaza La 21	6.500	7.200	6.925	=		Pereira, La 41	16.000	16.000	16.000	=	
Medellín, Central						Popayán (Cauca)	15.000	15.000	15.000	-	
Mayorista de Antioquia	10.000	14.000	12.660	-		Sincelejo (Sucre)	15.000	15.000	15.000	=	
Medellín, Plaza						Tuluá (Valle del Cauca)	16.000	16.400	16.200	=	
Minorista José María Villa	12.270	13.600	13.023	=		Valledupar, Mercado Nuevo	14.000	15.000	14.333	=	
Neiva, Surabastos	6.000	6.000	6.000	=		Villavicencio, CAV	13.000	14.000	13.750	=	
Palmira (Valle del Cauca)	10.500	10.800	10.575	-		<b>Carne de res, bota</b>					
Pasto, El Potrerillo	8.900	9.200	9.033	=		Barranquilla, Barranquillita	14.000	14.000	14.000	+	
Pereira, La 41	12.000	12.000	12.000	=		Barranquilla, Granabastos	15.000	16.500	15.833	=	
Popayán (Cauca)	5.400	5.500	5.467	-		Bogotá, D. C., Frigorífico Ble Ltda.	13.800	14.000	13.875	-	
Tunja, Complejo de Servicios del Sur	6.600	7.000	6.800	=		Bogotá, D. C., Frigorífico Guadalupe	13.800	14.000	13.900	+	
<b>Carne de cerdo, tocino papada</b>						Bogotá, D. C., Paloquemao	14.000	15.000	14.500	+	
Bogotá, D. C., Frigorífico Ble Ltda.	6.500	7.000	6.625	+		Bucaramanga, Frigoríficos	16.500	16.900	16.700	=	
Bogotá, D. C., Frigorífico Guadalupe	5.500	6.200	5.813	-		Cartagena, Bazurto	14.000	14.000	14.000	=	
Bogotá, D. C., Plaza Las Flores	6.000	7.000	6.750	-		Cúcuta, Cenabastos	12.000	14.000	13.000	=	
Buenaventura (Valle del Cauca)	8.500	8.600	8.567	n.d.		Ibagué, Frigorífico Carlima	12.000	12.000	12.000	=	
Cali, Santa Helena	8.300	8.600	8.450	+		Ibagué, Plaza La 21	13.600	14.900	14.125	=	
Cúcuta, Cenabastos	7.000	7.000	7.000	=		Malambo (Atlántico), Carnes y carnes	15.200	15.200	15.200	=	
Cúcuta, La Nueva Sexta	5.000	5.000	5.000	-		Manizales (Caldas)	14.000	15.000	14.333	=	
Ibagué, Plaza La 21	6.000	7.000	6.525	=		Medellín, Central					
Manizales (Caldas)	8.000	10.000	8.667	=		Mayorista de Antioquia	15.500	17.950	17.050	+	
Medellín, Central						Medellín, Plaza					
Mayorista de Antioquia	6.000	8.100	7.133	-		Minorista José María Villa	16.900	19.070	17.857	=	
Medellín, Plaza						Montería (Córdoba)	12.000	14.000	13.000	-	
Minorista José María Villa	8.000	9.400	8.800	=		Montería, Frigosinú	14.500	14.500	14.500	=	
Pereira, La 41	10.000	10.000	10.000	=		Sincelejo (Sucre)	15.000	15.000	15.000	=	
Tuluá (Valle del Cauca)	7.200	8.000	7.633	=		Valledupar, Mercado Nuevo	13.000	14.000	13.333	=	
<b>Carne de res, bola de brazo</b>						Villavicencio, CAV	13.000	14.000	13.750	=	
Barranquilla, Barranquillita	14.000	14.200	14.050	+		<b>Carne de res, cadera</b>					
Barranquilla, Granabastos	16.000	16.500	16.300	=		Barranquilla, Barranquillita	14.000	14.200	14.050	=	
Bogotá, D. C., Paloquemao	13.000	13.400	13.200	+		Barranquilla, Granabastos	15.000	16.600	15.867	=	
Bucaramanga, Frigoríficos	17.950	18.400	18.175	=		Bogotá, D. C., Frigorífico Ble Ltda.	13.800	14.000	13.875	-	
Buenaventura (Valle del Cauca)	16.600	17.000	16.733	-		Bogotá, D. C., Frigorífico Guadalupe	13.800	14.000	13.900	=	
Cali, Santa Helena	16.000	16.200	16.075	-		Bogotá, D. C., Paloquemao	14.000	15.000	14.750	+	
Cartagena, Bazurto	14.000	14.000	14.000	=		Bucaramanga, Frigoríficos	18.885	19.000	18.943	+	
Cúcuta, Cenabastos	12.000	13.000	12.333	+		Buenaventura (Valle del Cauca)	16.600	17.000	16.867	=	
Cúcuta, La Nueva Sexta	11.000	12.000	11.667	-		Cali, Santa Helena	16.000	16.500	16.300	=	
Ibagué, Frigorífico Carlima	16.000	16.000	16.000	=		Cartagena, Bazurto	14.000	14.000	14.000	=	
Ibagué, Plaza La 21	13.000	15.900	14.075	=		Cúcuta, Cenabastos	12.000	15.000	13.333	+	
Malambo (Atlántico), Carnes y carnes	15.600	15.600	15.600	=		Ibagué, Frigorífico Carlima	16.000	16.000	16.000	=	
Manizales (Caldas)	13.000	14.000	13.333	=		Ibagué, Plaza La 21	14.400	15.900	15.075	=	
Medellín, Central						Malambo (Atlántico), Carnes y carnes	16.000	16.000	16.000	=	
Mayorista de Antioquia	15.500	17.950	17.050	+		Manizales (Caldas)	15.000	16.000	15.333	=	
Montería (Córdoba)	14.000	14.600	14.300	=		Medellín, Central					
Montería, Frigosinú	12.600	12.600	12.600	=		Mayorista de Antioquia	15.500	17.950	17.050	+	
Palmira (Valle del Cauca)	15.400	16.000	15.725	=		Medellín, Plaza					
Pasto, El Potrerillo	18.400	18.600	18.533	+		Minorista José María Villa	15.930	18.000	16.943	=	
Pereira, La 41	16.000	16.000	16.000	=		Montería (Córdoba)	15.000	15.000	15.000	=	
Popayán (Cauca)	15.000	15.000	15.000	-		Montería, Frigosinú	14.800	14.800	14.800	=	
						Palmira (Valle del Cauca)	15.400	16.000	15.725	-	

**Cuadro 6. Mercados mayoristas. Precios de venta de carnes (continuación)**  
**2017 (3 al 9 de junio)**

Productos y mercados	Pesos por kilogramo				Tendencia	Productos y mercados	Pesos por kilogramo				Tendencia
	Mínimo	Máximo	Medio				Mínimo	Máximo	Medio		
<b>Carne de res, cadera (continuación)</b>						<b>Carne de res, costilla (continuación)</b>					
Pasto, El Potrerillo	18.300	18.500	18.433		+	Cali, Santa Helena	7.500	7.800	7.650		+
Pereira, La 41	16.000	16.000	16.000		=	Cartagena, Bazurto	6.500	6.800	6.650		=
Popayán (Cauca)	15.000	16.000	15.333		-	Cúcuta, Cenabastos	8.000	11.000	9.333		=
Sincelejo (Sucre)	15.000	15.000	15.000		=	Cúcuta, La Nueva Sexta	8.000	8.000	8.000		=
Tuluá (Valle del Cauca)	16.200	17.000	16.533		=	Ibagué, Frigorífico Carlima	7.600	7.600	7.600		=
Valledupar, Mercado Nuevo	14.000	15.000	14.333		=	Ibagué, Plaza La 21	8.000	8.800	8.200		=
Villavicencio, CAV	13.000	14.000	13.750		=	Malambo (Atlántico), Carnes y carnes	7.500	7.500	7.500		=
<b>Carne de res, centro de pierna</b>						<b>Carne de res en canal</b>					
Barranquilla, Barranquillita	12.000	12.100	12.025		+	Arauca (Arauca)	6.500	6.500	6.500		=
Barranquilla, Granabastos	15.900	16.000	15.967		=	Ibagué, Plaza La 21	8.800	9.200	8.940		=
Bogotá, D. C., Frigorífico Ble Ltda.	13.800	14.000	13.875		-	Malambo (Atlántico), Carnes y carnes	8.000	8.000	8.000		=
Bogotá, D. C., Frigorífico Guadalupe	13.800	14.000	13.900		+	Montería (Córdoba)	8.200	8.500	8.350		=
Bogotá, D. C., Paloquemao	14.000	15.000	14.500		=	Montería, Frigosinú	9.000	9.000	9.000		=
Bucaramanga, Frigoríficos	19.050	19.050	19.050		=	Popayán (Cauca)	8.700	8.800	8.767		-
Cartagena, Bazurto	14.000	14.000	14.000		=	<b>Carne de res, falda</b>					
Cúcuta, Cenabastos	12.000	13.000	12.667		=	Barranquilla, Barranquillita	11.000	11.000	11.000		+
Cúcuta, La Nueva Sexta	12.000	13.000	12.667		+	Barranquilla, Granabastos	14.000	14.600	14.300		=
Ibagué, Frigorífico Carlima	16.000	16.000	16.000		=	Bogotá, D. C., Frigorífico Ble Ltda.	10.400	12.000	11.217		-
Ibagué, Plaza La 21	14.400	15.900	15.075		=	Bogotá, D. C., Frigorífico Guadalupe	11.000	11.500	11.125		-
Malambo (Atlántico), Carnes y carnes	16.000	16.000	16.000		=	Bogotá, D. C., Paloquemao	13.600	14.000	13.900		+
Manizales (Caldas)	14.000	15.000	14.667		=	Buenaventura (Valle del Cauca)	15.000	15.000	15.000		+
Medellín, Central						Cali, Santa Helena	8.300	8.600	8.450		-
Mayorista de Antioquia	15.500	17.950	17.050		+	Cartagena, Bazurto	11.000	11.500	11.250		=
Medellín, Plaza						Cúcuta, Cenabastos	10.000	12.000	11.000		=
Minorista José María Villa	16.900	20.040	18.313		=	Cúcuta, La Nueva Sexta	11.000	12.000	11.333		=
Montería (Córdoba)	15.000	15.000	15.000		=	Ibagué, Frigorífico Carlima	12.000	12.000	12.000		=
Montería, Frigosinú	14.800	14.800	14.800		=	Ibagué, Plaza La 21	12.000	13.500	12.875		=
Pereira, La 41	16.000	16.000	16.000		=	Malambo (Atlántico), Carnes y carnes	12.200	12.200	12.200		=
Sincelejo (Sucre)	15.000	15.000	15.000		=	Manizales (Caldas)	9.000	9.000	9.000		=
Valledupar, Mercado Nuevo	14.000	15.000	14.333		=	Medellín, Central					
Villavicencio, CAV	13.000	14.000	13.750		=	Mayorista de Antioquia	9.900	11.800	11.033		+
<b>Carne de res, chatas</b>						<b>Carne de res, lomo de brazo</b>					
Barranquilla, Barranquillita	15.000	15.300	15.150		+	Bogotá, D. C., Paloquemao	14.000	14.400	14.200		+
Barranquilla, Granabastos	17.000	18.000	17.333		=	Cúcuta, Cenabastos	12.000	12.000	12.000		+
Bogotá, D. C., Frigorífico Ble Ltda.	16.500	17.000	16.683		=	Cúcuta, La Nueva Sexta	11.000	12.000	11.667		+
Bogotá, D. C., Frigorífico Guadalupe	16.000	17.000	16.375		+	Montería (Córdoba)	15.000	15.600	15.300		=
Bogotá, D. C., Paloquemao	17.000	20.000	18.250		+	Montería, Frigosinú	11.500	11.500	11.500		=
Bucaramanga, Frigoríficos	26.500	27.800	27.150		+	Pasto, El Potrerillo	18.300	18.500	18.433		+
Cali, Santa Helena	16.300	16.500	16.375		+	Pereira, La 41	14.000	15.000	14.500		+
Cartagena, Bazurto	14.000	14.000	14.000		=	Popayán (Cauca)	15.000	15.000	15.000		-
Cúcuta, Cenabastos	14.000	15.000	14.333		-	Sincelejo (Sucre)	11.000	11.000	11.000		=
Cúcuta, La Nueva Sexta	14.000	15.000	14.667		=	Valledupar, Mercado Nuevo	14.000	15.000	14.333		=
Ibagué, Frigorífico Carlima	24.000	24.000	24.000		=	<b>Carne de res, lomo fino</b>					
Ibagué, Plaza La 21	16.000	18.500	17.125		=	Barranquilla, Barranquillita	22.500	22.600	22.550		+
Malambo (Atlántico), Carnes y carnes	17.100	17.100	17.100		=	Barranquilla, Granabastos	20.000	22.000	20.667		=
Medellín, Central						Bogotá, D. C., Frigorífico Ble Ltda.	22.000	24.000	23.104		+
Mayorista de Antioquia	20.500	23.700	22.633		+	Bogotá, D. C., Frigorífico Guadalupe	22.000	23.500	22.563		+
Medellín, Plaza						Bogotá, D. C., Paloquemao	20.000	24.000	22.250		-
Minorista José María Villa	23.000	26.220	24.073		-	Bucaramanga, Frigoríficos	37.900	39.600	38.750		=
Montería (Córdoba)	14.000	15.000	14.500		=	Buenaventura (Valle del Cauca)	21.000	22.000	21.667		++
Montería, Frigosinú	16.000	16.000	16.000		=	Cartagena, Bazurto	20.000	22.000	21.000		+
Palmira (Valle del Cauca)	17.000	17.600	17.275		-	Cúcuta, Cenabastos	14.000	17.000	15.667		-
Pasto, El Potrerillo	19.800	20.000	19.933		+	Cúcuta, La Nueva Sexta	14.000	16.000	15.000		+
Pereira, La 41	18.000	18.000	18.000		=	Ibagué, Plaza La 21	19.000	22.000	20.500		+
Popayán (Cauca)	16.500	16.500	16.500		-	Malambo (Atlántico), Carnes y carnes	24.000	24.000	24.000		=
Sincelejo (Sucre)	15.000	15.000	15.000		=	Manizales (Caldas)	16.000	16.000	16.000		=
Tuluá (Valle del Cauca)	18.600	19.000	18.867		=	<b>Carne de res, cogote</b>					
Valledupar, Mercado Nuevo	16.000	17.000	16.667		=	Bogotá, D. C., Frigorífico Ble Ltda.	10.800	11.000	10.908		-
Villavicencio, CAV	14.000	15.000	14.750		=	Bogotá, D. C., Frigorífico Guadalupe	10.000	10.500	10.263		+
<b>Carne de res, costilla</b>						Bogotá, D. C., Paloquemao	11.000	12.000	11.500		+
Barranquilla, Barranquillita	6.000	6.200	6.075		+	Bucaramanga, Frigoríficos	13.600	14.400	14.000		-
Bogotá, D. C., Frigorífico Ble Ltda.	9.800	11.000	10.475		-	Ibagué, Frigorífico Carlima	7.600	7.600	7.600		=
Bogotá, D. C., Frigorífico Guadalupe	9.800	10.500	10.075		+	Ibagué, Plaza La 21	6.000	8.000	7.250		+
Bogotá, D. C., Paloquemao	12.000	13.000	12.250		+	Manizales (Caldas)	8.000	9.000	8.667		=
Bucaramanga, Frigoríficos	16.400	17.800	17.100		-	Montería (Córdoba)	12.000	12.000	12.000		=
Buenaventura (Valle del Cauca)	10.000	10.000	10.000		--	Montería, Frigosinú	11.500	11.500	11.500		=
						Pereira, La 41	12.000	12.000	12.000		=


**Cuadro 6. Mercados mayoristas. Precios de venta de carnes (continuación)  
2017 (3 al 9 de junio)**

Productos y mercados	Pesos por kilogramo				Tenden- cia	Productos y mercados	Pesos por kilogramo				Tenden- cia
	Mínimo	Máximo	Medio				Mínimo	Máximo	Medio		
<b>Carne de res, lomo fino (continuación)</b>						<b>Carne de res, murillo (continuación)</b>					
Medellín, Central						Bogotá, D. C., Frigorífico Guadalupe	9.500	10.500	10.025	+	
Mayorista de Antioquia	26.500	33.980	30.393	+		Bogotá, D. C., Paloquemao	11.000	12.000	11.500	-	
Medellín, Plaza						Bucaramanga, Frigoríficos	13.400	13.400	13.400	=	
Minorista José María Villa	25.000	33.790	28.930	=		Cúcuta, Cenabastos	10.000	12.000	10.667	-	
Montería (Córdoba)	20.000	21.000	20.500	=		Cúcuta, La Nueva Sexta	10.000	11.000	10.667	=	
Montería, Frigosinú	28.800	28.800	28.800	=		Ibagué, Frigorífico Carlina	11.500	11.500	11.500	=	
Palmira (Valle del Cauca)	17.000	18.000	17.575	+		Ibagué, Plaza La 21	9.900	11.000	10.325	=	
Pasto, El Potrerillo	19.900	20.100	20.033	+		Manizales (Caldas)	9.000	12.000	11.000	=	
Pereira, La 41	18.000	18.000	18.000	+		Medellín, Central					
Popayán (Cauca)	17.500	18.000	17.833	-		Mayorista de Antioquia	11.000	13.500	12.333	+	
Sincelejo (Sucre)	16.000	16.000	16.000	-		Montería (Córdoba)	10.000	10.000	10.000	=	
Tuluá (Valle del Cauca)	26.000	26.300	26.150	=		Montería, Frigosinú	11.500	11.500	11.500	=	
Valledupar, Mercado Nuevo	16.000	17.000	16.667	=		Neiva, Surabastos	9.000	9.000	9.000	=	
Villavicencio, CAV	18.000	18.000	18.000	=		Villavicencio, CAV	10.000	10.000	10.000	=	
<b>Carne de res molida, murillo</b>						<b>Carne de res, paletero</b>					
Bogotá, D. C., Frigorífico Ble Ltda.	10.000	11.000	10.621	+		Bogotá, D. C., Paloquemao	13.000	15.000	13.750	+	
Bogotá, D. C., Frigorífico Guadalupe	9.500	10.000	9.938	-		Bucaramanga, Frigoríficos	14.500	14.500	14.500	=	
Bogotá, D. C., Paloquemao	11.000	12.000	11.500	-		Cúcuta, Cenabastos	10.000	12.000	11.333	=	
Bucaramanga, Frigoríficos	13.400	13.400	13.400	=		Cúcuta, La Nueva Sexta	11.000	12.000	11.333	-	
Cúcuta, Cenabastos	10.000	12.000	10.667	-		Ibagué, Frigorífico Carlina	12.000	12.000	12.000	=	
Cúcuta, La Nueva Sexta	10.000	11.000	10.667	-		Ibagué, Plaza La 21	11.500	13.000	12.167	=	
Florencia (Caquetá)	10.000	10.000	10.000	=		Malambo (Atlántico), Carnes y carnes	10.000	10.000	10.000	=	
Ibagué, Frigorífico Carlina	11.500	11.500	11.500	=		Manizales (Caldas)	12.000	13.000	12.333	=	
Ibagué, Plaza La 21	10.400	11.000	10.825	=		Medellín, Central					
Neiva, Surabastos	9.000	9.200	9.100	+		Mayorista de Antioquia	15.500	17.400	16.333	+	
Villavicencio, CAV	9.000	10.000	9.500	=		Montería (Córdoba)	14.000	14.000	14.000	=	
						Montería, Frigosinú	11.500	11.500	11.500	=	
						Montería, La 41	14.000	15.000	14.500	=	
						Sincelejo (Sucre)	13.000	13.000	13.000	=	
						Valledupar, Mercado Nuevo	12.000	13.000	12.333	=	
<b>Carne de res, morrillo</b>						<b>Carne de res, pecho</b>					
Bogotá, D. C., Frigorífico Ble Ltda.	10.800	11.000	10.942	-		Bogotá, D. C., Frigorífico Ble Ltda.	10.500	12.000	11.558	-	
Bogotá, D. C., Frigorífico Guadalupe	11.000	12.000	11.375	+		Bogotá, D. C., Frigorífico Guadalupe	11.000	12.000	11.713	-	
Bogotá, D. C., Paloquemao	14.000	15.000	14.250	+		Bogotá, D. C., Paloquemao	13.000	14.000	13.500	+	
Bucaramanga, Frigoríficos	11.000	13.000	12.000	-		Bucaramanga, Frigoríficos	13.250	14.800	14.025	+	
Buenaventura (Valle del Cauca)	14.000	15.000	14.333	++		Buenaventura (Valle del Cauca)	15.000	15.000	15.000	+	
Cali, Santa Helena	12.400	12.700	12.550	+		Cali, Santa Helena	14.500	15.000	14.725	+	
Cúcuta, Cenabastos	10.000	12.000	11.000	-		Cúcuta, Cenabastos	11.000	12.000	11.333	=	
Cúcuta, La Nueva Sexta	11.000	12.000	11.333	-		Cúcuta, La Nueva Sexta	11.000	12.000	11.333	-	
Florencia (Caquetá)	13.000	13.000	13.000	=		Ibagué, Frigorífico Carlina	12.000	12.000	12.000	=	
Ibagué, Frigorífico Carlina	11.500	11.500	11.500	-		Ibagué, Plaza La 21	12.000	13.000	12.467	=	
Ibagué, Plaza La 21	10.000	12.000	10.975	=		Manizales (Caldas)	9.000	10.000	9.667	=	
Malambo (Atlántico), Carnes y carnes	9.600	9.600	9.600	=		Medellín, Central					
Medellín, Central						Mayorista de Antioquia	10.500	13.200	12.267	+	
Mayorista de Antioquia	13.500	13.700	13.600	+		Medellín, Plaza					
Montería (Córdoba)	12.000	12.000	12.000	=		Minorista José María Villa	11.800	14.300	13.033	-	
Montería, Frigosinú	11.800	11.800	11.800	=		Montería (Córdoba)	13.000	13.000	13.000	=	
Palmira (Valle del Cauca)	13.000	13.600	13.275	-		Montería, Frigosinú	12.000	12.000	12.000	=	
Pasto, El Potrerillo	14.800	15.000	14.933	+		Palmira (Valle del Cauca)	13.600	14.500	14.075	+	
Pereira, La 41	14.000	14.000	14.000	+		Pasto, El Potrerillo	14.700	14.900	14.833	+	
Popayán (Cauca)	11.000	11.000	11.000	-		Pereira, La 41	12.000	12.000	12.000	=	
Tuluá (Valle del Cauca)	13.000	13.000	13.000	=		Popayán (Cauca)	11.000	11.000	11.000	-	
Villavicencio, CAV	10.000	10.000	10.000	=		Tuluá (Valle del Cauca)	13.000	13.400	13.200	=	
						Valledupar, Mercado Nuevo	12.000	13.000	12.333	=	
<b>Carne de res, muchacho</b>						<b>Carne de res, punta de anca</b>					
Barranquilla, Barranquillita	13.000	13.100	13.025	=		Barranquilla, Barranquillita	14.900	15.100	15.025	+	
Barranquilla, Granabastos	15.800	16.000	15.933	=		Barranquilla, Granabastos	17.000	18.000	17.667	=	
Bogotá, D. C., Paloquemao	17.000	17.000	17.000	=		Bogotá, D. C., Frigorífico Ble Ltda.	16.000	17.000	16.750	+	
Bucaramanga, Frigoríficos	20.200	20.240	20.220	=		Bogotá, D. C., Frigorífico Guadalupe	15.500	16.000	15.854	+	
Buenaventura (Valle del Cauca)	17.000	17.000	17.000	+		Bogotá, D. C., Paloquemao	17.000	18.000	17.250	+	
Cali, Santa Helena	15.500	16.000	15.700	+		Bucaramanga, Frigoríficos	26.600	27.600	27.100	=	
Cartagena, Bazurto	14.000	14.000	14.000	=		Cali, Santa Helena	18.600	19.000	18.775	+	
Cúcuta, Cenabastos	12.000	14.000	13.000	=		Cartagena, Bazurto	14.000	14.000	14.000	=	
Ibagué, Plaza La 21	14.000	16.500	15.125	=		Cúcuta, Cenabastos	12.000	14.000	13.333	-	
Malambo (Atlántico), Carnes y carnes	16.000	16.000	16.000	=		Cúcuta, La Nueva Sexta	13.000	15.000	14.000	=	
Manizales (Caldas)	14.000	15.000	14.333	=		Ibagué, Frigorífico Carlina	24.900	24.900	24.900	=	
Medellín, Central						Ibagué, Plaza La 21	14.000	18.700	15.925	=	
Mayorista de Antioquia	15.500	17.960	17.053	+		Malambo (Atlántico), Carnes y carnes	17.200	17.200	17.200	=	
Medellín, Plaza						Manizales (Caldas)	15.000	16.000	15.667	=	
Minorista José María Villa	16.900	19.070	17.857	=		Medellín, Central					
Montería (Córdoba)	15.000	15.000	15.000	=		Mayorista de Antioquia	20.500	24.500	22.900	+	
Montería, Frigosinú	14.500	14.500	14.500	=		Medellín, Plaza					
Palmira (Valle del Cauca)	15.300	15.800	15.475	-		Minorista José María Villa	23.000	26.830	24.277	=	
Pasto, El Potrerillo	18.400	18.600	18.533	+		Montería (Córdoba)	15.000	15.000	15.000	=	
Pereira, La 41	16.000	16.000	16.000	=		Montería, Frigosinú	16.000	16.000	16.000	=	
Popayán (Cauca)	15.500	16.000	15.833	-		Palmira (Valle del Cauca)	17.000	17.500	17.175	=	
Sincelejo (Sucre)	15.000	15.000	15.000	=		Pasto, El Potrerillo	18.600	18.800	18.733	+	
Tuluá (Valle del Cauca)	15.400	16.000	15.667	=		Pereira, La 41	17.000	18.000	17.500	=	
Valledupar, Mercado Nuevo	14.000	15.000	14.333	=							
Villavicencio, CAV	13.000	14.000	13.750	=							
<b>Carne de res, murillo</b>											
Bogotá, D. C., Frigorífico Ble Ltda.	10.000	11.000	10.400	+							

**Cuadro 6. Mercados mayoristas. Precios de venta de carnes (continuación)**  
**2017 (3 al 9 de junio)**

Productos y mercados	Pesos por kilogramo				Tendencia	Productos y mercados	Pesos por kilogramo				Tendencia
	Mínimo	Máximo	Medio				Mínimo	Máximo	Medio		
<b>Carne de res, punta de anca (continuación)</b>						<b>Pechuga de pollo (continuación)</b>					
Popayán (Cauca)	15.500	16.000	15.667	-		Cúcuta, Cenabastos	6.120	6.500	6.257	-	
Sincelejo (Sucre)	15.000	15.000	15.000	=		Florencia (Cauquetá)	9.000	9.000	9.000	=	
Tuluá (Valle del Cauca)	18.000	18.500	18.250	=		Ibagué, Frigorífico Carlima	9.000	9.000	9.000	=	
Valledupar, Mercado Nuevo	16.000	17.000	16.333	=		Ibagué, Plaza La 21	7.000	7.800	7.467	=	
Villavicencio, CAV	13.000	14.000	13.750	=		Manizales (Caldas)	6.500	8.200	7.400	=	
<b>Carne de res, sobrecarriaga</b>						<b>Pierna perril con rabadilla</b>					
Barranquilla, Barranquillita	11.600	11.650	11.613	+		Arauca (Arauca)	5.200	5.400	5.300	+	
Barranquilla, Granabastos	13.000	14.000	13.667	=		Armenia, Mercar	4.800	5.000	4.867	=	
Bogotá, D. C., Frigorífico Ble Ltda.	12.000	12.400	12.050	+		Barranquilla, Barranquillita	3.300	3.400	3.375	=	
Bogotá, D. C., Frigorífico Guadalupe	11.700	12.000	11.963	-		Barranquilla, Granabastos	3.600	3.900	3.775	=	
Bogotá, D. C., Paloquemao	13.000	14.000	13.750	+		Bogotá, D. C., Plaza Las Flores	4.400	5.200	4.733	+	
Bucaramanga, Frigoríficos	15.700	15.700	15.700	+		Bucaramanga, Frigoríficos	4.700	5.100	4.850	=	
Buenaventura (Valle del Cauca)	15.000	15.000	15.000	+		Buenaventura (Valle del Cauca)	4.400	4.600	4.533	n.d.	
Cali, Santa Helena	14.500	15.000	14.700	+		Cali, Galería Alameda	4.000	4.200	4.125	+	
Cartagena, Bazurto	11.000	11.500	11.250	+		Cali, Santa Helena	3.800	4.000	3.850	-	
Cúcuta, Cenabastos	10.000	12.000	11.333	-		Cartagena, Bazurto	3.500	3.500	3.500	=	
Cúcuta, La Nueva Sexta	12.000	12.000	12.000	=		Cúcuta, Cenabastos	4.000	4.200	4.093	-	
Florencia (Cauquetá)	13.000	13.000	13.000	=		Florencia (Cauquetá)	6.000	6.000	6.000	=	
Ibagué, Frigorífico Carlima	11.500	11.500	11.500	=		Ibagué, Plaza La 21	5.200	5.600	5.333	=	
Ibagué, Plaza La 21	11.900	13.000	12.225	=		Medellín, Central					
Malambo (Atlántico), Carnes y carnes	12.100	12.100	12.100	=		Mayorista de Antioquia	4.500	4.950	4.650	-	
Manizales (Caldas)	12.000	13.000	12.333	=		Medellín, Plaza					
Medellín, Central						Minorista José María Villa	4.000	4.400	4.200	=	
Mayorista de Antioquia	13.200	14.500	13.733	+		Montería (Córdoba)	3.600	4.300	3.967	+	
Medellín, Plaza						Neiva, Surabastos	4.000	5.000	4.667	-	
Minorista José María Villa	13.800	14.570	14.257	=		Palmira (Valle del Cauca)	4.600	5.000	4.800	+	
Montería (Córdoba)	13.000	13.000	13.000	=		Pasto, El Potrerillo	7.800	8.000	7.867	-	
Montería, Frigosinú	11.800	11.800	11.800	=		Santa Marta (Magdalena)	3.400	4.000	3.700	-	
Neiva, Surabastos	10.000	10.000	10.000	=		Sincelejo (Sucre)	4.200	4.400	4.350	=	
Palmira (Valle del Cauca)	13.300	14.000	13.600	+		Tuluá (Valle del Cauca)	5.300	5.600	5.500	=	
Pasto, El Potrerillo	14.800	15.000	14.933	+		Valledupar, Mercado Nuevo	3.400	3.800	3.667	=	
Pereira, La 41	14.000	14.000	14.000	=		Villavicencio, CAV	5.200	5.600	5.400	-	
Popayán (Cauca)	14.000	14.000	14.000	-		<b>Pierna perril sin rabadilla</b>					
Sincelejo (Sucre)	11.000	11.000	11.000	=		Bogotá, D. C., Corabastos	5.600	6.600	5.950	+	
Tuluá (Valle del Cauca)	14.600	15.000	14.800	=		Bogotá, D. C., Frigorífico Ble Ltda.	6.800	7.400	7.067	-	
Valledupar, Mercado Nuevo	12.000	13.000	12.333	=		Bogotá, D. C., Frigorífico Guadalupe	5.500	6.500	6.000	+	
Villavicencio, CAV	11.000	12.000	11.750	=		Bogotá, D. C., Paloquemao	7.000	8.000	7.500	-	
<b>Menudencias de pollo</b>						Bogotá, D. C., Plaza Las Flores	5.400	5.800	5.550	+	
Armenia, Mercar	4.000	4.600	4.333	=		Bucaramanga, Frigoríficos	6.600	6.700	6.633	+	
Bogotá, D. C., Frigorífico Ble Ltda.	1.000	1.200	1.100	=		<b>Piernas de pollo</b>					
Bogotá, D. C., Frigorífico Guadalupe	700	800	750	-		Armenia, Mercar	5.700	6.000	5.900	-	
Florencia (Cauquetá)	2.400	2.400	2.400	=		Bogotá, D. C., Corabastos	6.000	7.000	6.533	-	
Ibagué, Plaza La 21	1.000	1.200	1.067	=		Bogotá, D. C., Frigorífico Ble Ltda.	8.000	8.400	8.133	-	
Montería (Córdoba)	1.600	2.000	1.767	-		Bogotá, D. C., Frigorífico Guadalupe	6.500	7.000	6.733	++	
Neiva, Surabastos	1.200	1.400	1.333	=		Bogotá, D. C., Paloquemao	7.000	8.000	7.500	-	
Pasto, El Potrerillo	1.000	1.000	1.000	=		Bogotá, D. C., Plaza Las Flores	5.000	5.800	5.417	n.d.	
Popayán (Cauca)	1.300	1.400	1.333	+		Bucaramanga, Frigoríficos	7.400	7.500	7.467	+	
Villavicencio, CAV	1.400	1.400	1.400	+		Cali, Santa Helena	5.400	5.800	5.600	+	
<b>Muslos de pollo con rabadilla</b>						Cartagena, Bazurto	6.500	6.500	6.500	=	
Medellín, Plaza						Cúcuta, Cenabastos	5.580	6.000	5.730	-	
Minorista José María Villa	4.800	5.000	4.867	=		Manizales (Caldas)	5.000	6.000	5.500	=	
<b>Muslos de pollo sin rabadilla</b>						Medellín, Central					
Arauca (Arauca)	5.800	6.000	5.900	+		Mayorista de Antioquia	6.300	7.300	6.867	+	
Bogotá, D. C., Corabastos	5.800	6.600	6.075	+		Medellín, Plaza					
Bogotá, D. C., Frigorífico Ble Ltda.	6.500	7.000	6.833	+		Minorista José María Villa	4.800	5.000	4.867	=	
Bogotá, D. C., Frigorífico Guadalupe	5.600	6.200	5.833	+		Palmira (Valle del Cauca)	5.600	6.000	5.850	-	
Bogotá, D. C., Paloquemao	6.800	7.400	7.050	+		Pasto, El Potrerillo	8.000	8.600	8.400	-	
Bogotá, D. C., Plaza Las Flores	4.400	5.200	4.600	+		Popayán (Cauca)	6.000	6.200	6.067	-	
Bucaramanga, Frigoríficos	7.200	7.500	7.367	+		Tuluá (Valle del Cauca)	6.400	6.800	6.533	=	
Medellín, Central						Valledupar, Mercado Nuevo	6.600	7.000	6.800	=	
Mayorista de Antioquia	6.300	8.100	7.300	=		<b>Pollo entero congelado sin vísceras</b>					
<b>Pechuga de pollo</b>						Arauca (Arauca)	6.800	6.800	6.800	=	
Arauca (Arauca)	7.000	7.200	7.067	+		Barranquilla, Barranquillita	4.000	4.200	4.100	-	
Armenia, Mercar	8.200	9.000	8.500	+							
Barranquilla, Barranquillita	6.600	6.700	6.625	+							
Barranquilla, Granabastos	6.000	6.300	6.150	+							
Bogotá, D. C., Corabastos	6.600	7.600	7.100	-							
Bogotá, D. C., Frigorífico Ble Ltda.	8.000	8.200	8.067	=							
Bogotá, D. C., Frigorífico Guadalupe	7.000	8.000	7.450	+							
Bogotá, D. C., Paloquemao	8.000	9.000	8.700	+							
Bogotá, D. C., Plaza Las Flores	6.000	6.800	6.533	-							
Bucaramanga, Frigoríficos	7.900	8.700	8.203	-							
Buenaventura (Valle del Cauca)	8.000	8.000	8.000	-							
Cali, Galería Alameda	7.400	7.700	7.525	-							
Cali, Santa Helena	7.400	7.600	7.500	-							
Cartagena, Bazurto	6.400	6.400	6.400	=							


**Cuadro 6. Mercados mayoristas. Precios de venta de carnes (conclusión)  
2017 (3 al 9 de junio)**

Productos y mercados	Pesos por kilogramo				Tendencia	Productos y mercados	Pesos por kilogramo				Tendencia			
	Mínimo	Máximo	Medio	Precios			Mínimo	Máximo	Medio	Precios				
<b>Pollo entero congelado sin vísceras (continuación)</b>						<b>Pollo entero fresco sin vísceras (continuación)</b>								
Barranquilla, Granabastos	4.000	4.300	4.100	=	Bogotá, D. C., Corabastos	5.400	6.600	5.825	-	Bogotá, D. C., Frigorífico Ble Ltda.	6.000	6.200	6.100	-
Bucaramanga, Frigoríficos	6.200	6.200	6.200	=	Bogotá, D. C., Frigorífico Guadalupe	5.200	6.200	5.600	-	Bogotá, D. C., Paloquemao	6.000	7.000	6.500	+
Cali, Galería Alameda	6.000	6.000	6.000	=	Bogotá, D. C., Plaza Las Flores	5.200	5.600	5.300	+	Bucaramanga, Frigoríficos	6.100	6.200	6.150	=
Cali, Santa Helena	5.600	5.800	5.700	=	Cúcuta, Cenabastos	4.998	5.200	5.099	-	Ibagué, Frigorífico Carlina	6.400	6.400	6.400	=
Cartagena, Bazurto	4.000	4.200	4.100	=	Ibagué, Plaza La 21	5.400	6.000	5.767	=	Palmira (Valle del Cauca)	5.600	5.800	5.650	-
Medellín, Central					Pasto, El Potrerillo	7.800	8.200	8.000	-	Sincedejo (Sucre)	5.400	5.400	5.400	=
Mayorista de Antioquia	5.200	6.450	5.883	=	Sincedejo (Sucre)	5.400	5.400	5.400	=	Tuluá (Valle del Cauca)	6.600	7.000	6.750	=
Medellín, Plaza					Tuluá (Valle del Cauca)	6.600	7.000	6.750	=	Villavicencio, CAV	5.800	5.800	5.800	-
Minorista José María Villa	5.200	5.400	5.267	=										
Montería (Córdoba)	4.600	5.000	4.867	-										
Pasto, El Potrerillo	7.800	8.000	7.867	-										
Popayán (Cauca)	6.400	6.600	6.467	-										
Santa Marta (Magdalena)	3.800	4.500	4.133	=										
Valledupar, Mercado Nuevo	4.200	4.500	4.300	--										
<b>Pollo entero fresco con vísceras</b>														
Ibagué, Plaza La 21	5.000	5.800	5.467	=										
<b>Pollo entero fresco sin vísceras</b>														
Armenia, Mercar	5.700	6.000	5.900	-										
Tendencias:														
(---) Variación mayor al -20 %					(=) Variación igual a 0 %									
(--) Variación entre -10 % y -20 %					(+) Variación entre 0 % y 10 %									
(-) Variación entre 0 % y -10 %					(+ +) Variación entre 10 % y 20 %									
					(+++) Variación mayor al 20 %									
					(n.d.) No determinado									

**Cuadro 7. Mercados mayoristas. Precios de venta de pescados  
2017 (3 al 9 de junio)**

Productos y mercados	Pesos por kilogramo				Tendencia	Productos y mercados	Pesos por kilogramo				Tendencia			
	Mínimo	Máximo	Medio	Precios			Mínimo	Máximo	Medio	Precios				
<b>Almejas con concha</b>						<b>Basa, filete congelado importado (continuación)</b>								
Cali, Galería Alameda	7.500	8.800	8.100	+	Cali, Galería Alameda	8.000	9.000	8.500	-	Cali, Santa Helena	7.000	8.000	7.525	-
Cali, Santa Helena	7.000	7.600	7.375	-	Medellín, Central					Mayorista de Antioquia	8.200	10.000	9.175	n.d.
Medellín, Central														
Mayorista de Antioquia	6.000	8.000	6.975	+	<b>Blanquillo entero fresco</b>					Bucaramanga, Centroabastos	12.000	12.800	12.100	-
					Bucaramanga, Centroabastos	13.000	13.000	13.000	+	Montería (Córdoba)	13.000	13.000	13.000	+
<b>Almejas sin concha</b>					Valledupar, Mercado Nuevo	12.000	12.000	12.000	=					
Cali, Galería Alameda	16.000	16.700	16.400	+										
Cali, Santa Helena	11.000	11.700	11.433	n.d.	<b>Bocachico criollo fresco</b>					Arauca (Arauca)	7.820	7.820	7.820	=
Medellín, Central					Bogotá, D. C., Plaza Las Flores	9.600	10.400	9.900	n.d.	Bogotá, D. C., Plaza Las Flores	9.600	10.400	9.900	n.d.
Mayorista de Antioquia	15.500	20.000	17.625	+	Cúcuta, La Nueva Sexta	8.000	8.500	8.250	--	Cúcuta, La Nueva Sexta	8.000	8.500	8.250	--
Palmira (Valle del Cauca)	12.500	13.000	12.667	-	Montería (Córdoba)	14.500	15.000	14.750	-	Montería (Córdoba)	14.500	15.000	14.750	-
					Neiva, Surabastos	24.000	24.000	24.000	=	Neiva, Surabastos	24.000	24.000	24.000	=
<b>Bagre rayado</b>					Valledupar, Mercado Nuevo	16.000	16.000	16.000	=	Valledupar, Mercado Nuevo	16.000	16.000	16.000	=
<b>en postas congelado</b>														
Armenia, Mercar	19.000	20.000	19.500	=	<b>Bocachico importado congelado</b>					Armenia, Mercar	8.400	9.000	8.700	=
Bogotá, D. C., Paloquemao	17.000	18.000	17.750	+	Barranquilla, Barranquillita	8.800	9.000	8.925	=	Barranquilla, Barranquillita	8.800	9.000	8.925	=
Manizales (Caldas)	20.000	20.000	20.000	=	Cali, Galería Alameda	11.400	11.600	11.500	+	Cali, Galería Alameda	11.400	11.600	11.500	+
Tunja, Complejo de Servicios del Sur	15.000	17.000	16.000	+	Cali, Santa Helena	7.000	7.500	7.325	-	Cali, Santa Helena	7.000	7.500	7.325	-
Villavicencio, CAV	17.000	17.000	17.000	=	Cartagena, Bazurto	7.300	7.500	7.400	=	Cartagena, Bazurto	7.300	7.500	7.400	=
					Cúcuta, La Nueva Sexta	8.000	9.000	8.167	+	Cúcuta, La Nueva Sexta	8.000	9.000	8.167	+
<b>Bagre rayado entero congelado</b>					Manizales (Caldas)	8.000	12.000	9.333	=	Manizales (Caldas)	8.000	12.000	9.333	=
Bogotá, D. C., Plaza Las Flores	12.400	12.800	12.600	+	Medellín, Central					Medellín, Central				
Cali, Galería Alameda	20.000	22.000	21.000	+	Mayorista de Antioquia	8.000	10.000	8.667	-	Mayorista de Antioquia	8.000	10.000	8.667	-
Cali, Santa Helena	14.700	15.000	14.833	=	Montería (Córdoba)	9.000	9.000	9.000	+	Montería (Córdoba)	9.000	9.000	9.000	+
Palmira (Valle del Cauca)	20.000	20.000	20.000	=	Palmira (Valle del Cauca)	7.000	7.500	7.333	=	Palmira (Valle del Cauca)	7.000	7.500	7.333	=
Pereira, Mercasa	21.000	21.000	21.000	=	Pereira, Mercasa	7.850	8.000	7.925	=	Pereira, Mercasa	7.850	8.000	7.925	=
Popayán (Cauca)	14.500	15.000	14.667	-	Popayán (Cauca)	7.700	7.800	7.733	-	Popayán (Cauca)	7.700	7.800	7.733	-
					Santa Marta (Magdalena)	7.750	8.500	8.000	=	Santa Marta (Magdalena)	7.750	8.500	8.000	=
<b>Bagre rayado entero fresco</b>					Sincedejo (Sucre)	7.500	7.500	7.500	=	Sincedejo (Sucre)	7.500	7.500	7.500	=
Arauca (Arauca)	8.500	8.500	8.500	=	Tuluá (Valle del Cauca)	9.000	10.000	9.500	=	Tuluá (Valle del Cauca)	9.000	10.000	9.500	=
Bogotá, D. C., Paloquemao	17.000	18.000	17.750	+	Valledupar, Mercado Nuevo	7.000	7.000	7.000	+	Valledupar, Mercado Nuevo	7.000	7.000	7.000	+
Bogotá, D. C., Plaza Las Flores	10.400	11.200	10.800	n.d.										
Florencia (Cauquetá)	15.000	15.000	15.000	+	<b>Cachama de cultivo fresca</b>					Arauca (Arauca)	7.000	7.000	7.000	=
Ibagué, Plaza La 21	12.400	13.200	12.800	+	Bogotá, D. C., Plaza Las Flores	5.040	5.200	5.173	-	Bogotá, D. C., Plaza Las Flores	5.040	5.200	5.173	-
Montería (Córdoba)	13.000	13.000	13.000	+	Bucaramanga, Centroabastos	6.400	6.400	6.400	=	Bucaramanga, Centroabastos	6.400	6.400	6.400	=
Neiva, Surabastos	16.000	18.000	17.000	=										
<b>Basa, filete congelado importado</b>														
Bogotá, D. C., Corabastos	8.000	8.000	8.000	n.d.										
Bogotá, D. C., Paloquemao	8.000	10.000	8.750	n.d.										
Bogotá, D. C., Plaza Las Flores	6.500	6.800	6.600	+										
Bucaramanga, Centroabastos	6.500	7.000	6.688	+										

**Cuadro 7. Mercados mayoristas. Precios de venta de pescados (continuación)**  
**2017 (3 al 9 de junio)**

Productos y mercados	Pesos por kilogramo				Tendencia	Productos y mercados	Pesos por kilogramo				Tendencia
	Mínimo	Máximo	Medio				Mínimo	Máximo	Medio		
<b>Cachama de cultivo fresca (continuación)</b>						<b>Mojarra lora entera congelada</b>					
Cúcuta, La Nueva Sexta	6.000	6.500	6.063	-		Armenia, Mercar	13.000	13.000	13.000	=	
Ibagué, Plaza La 21	6.000	6.400	6.267	=		Barranquilla, Barranquillita	6.000	6.200	6.050	=	
Montería (Córdoba)	7.500	8.000	7.750	+		<b>Mojarra lora entera fresca</b>					
Sincelejo (Sucre)	6.000	6.000	6.000	=		Barranquilla, Barranquillita	6.400	6.500	6.475	=	
Villavicencio, CAV	8.000	8.000	8.000	=		Cartagena, Bazurto	7.500	7.800	7.650	=	
Yopal (Casanare)	7.000	7.000	7.000	=		Sincelejo (Sucre)	7.000	7.000	7.000	=	
						Valledupar, Mercado Nuevo	8.000	9.000	8.333	=	
<b>Calamar anillos</b>						<b>Nicuro fresco</b>					
Bogotá, D. C., Corabastos	20.000	21.000	20.250	-		Bogotá, D. C., Plaza Las Flores	5.600	6.400	6.100	+	
Bogotá, D. C., Paloquemao	25.000	26.000	25.400	-		Florencia (Cauquetá)	9.500	9.500	9.500	+	
Cali, Galería Alameda	20.000	21.000	20.667	+		<b>Palmitos de mar</b>					
Cali, Santa Helena	22.000	23.000	22.500	=		Bogotá, D. C., Corabastos	10.000	11.000	10.500	+	
Medellín, Central						Bogotá, D. C., Paloquemao	11.000	12.000	11.500	+	
Mayorista de Antioquia	25.000	36.000	29.250	n.d.		Medellín, Central					
Tuluá (Valle del Cauca)	14.000	14.000	14.000	=		Mayorista de Antioquia	6.000	11.600	8.550	---	
<b>Calamar blanco entero</b>						<b>Pargo rojo entero congelado</b>					
Bogotá, D. C., Corabastos	8.200	9.000	8.600	++		Bogotá, D. C., Corabastos	20.000	21.000	20.500	=	
Bogotá, D. C., Paloquemao	9.000	10.000	9.750	+		Cali, Galería Alameda	19.400	20.000	19.667	+	
Bogotá, D. C., Plaza Las Flores	7.000	8.000	7.333	n.d.		Cali, Santa Helena	15.500	15.800	15.650	+	
Cali, Galería Alameda	7.600	8.000	7.867	-		Medellín, Central					
Cali, Santa Helena	7.600	7.900	7.750	-		Mayorista de Antioquia	24.000	28.000	25.750	+	
Palmira (Valle del Cauca)	8.000	8.500	8.333	-		Palmira (Valle del Cauca)	16.000	16.500	16.333	-	
Tuluá (Valle del Cauca)	8.800	9.000	8.900	=		Tuluá (Valle del Cauca)	17.000	18.000	17.500	=	
<b>Calamar morado entero</b>						<b>Pargo rojo entero fresco</b>					
Bogotá, D. C., Corabastos	12.000	13.000	12.500	=		Cartagena, Bazurto	20.000	20.000	20.000	=	
Bogotá, D. C., Paloquemao	15.000	16.000	15.650	-		Santa Marta (Magdalena)	20.000	20.000	20.000	=	
Cali, Galería Alameda	12.600	13.000	12.767	=		Valledupar, Mercado Nuevo	18.000	18.000	18.000	+	
Tuluá (Valle del Cauca)	14.000	15.000	14.500	=		<b>Pargo rojo platero</b>					
<b>Camarón tigre precocido seco</b>						Buenaventura (Valle del Cauca)	13.000	13.000	13.000	n.d.	
Bogotá, D. C., Paloquemao	34.000	36.000	35.400	+		Cartagena, Bazurto	22.000	22.000	22.000	=	
Cali, Galería Alameda	29.000	30.000	29.667	-		Popayán (Cauca)	15.500	16.000	15.833	-	
Cali, Santa Helena	29.000	30.000	29.500	-		Santa Marta (Magdalena)	20.000	20.000	20.000	=	
Medellín, Central						<b>Pescado cabezas</b>					
Mayorista de Antioquia	34.000	39.000	36.333	+		Armenia, Mercar	3.200	3.600	3.400	=	
Popayán (Cauca)	30.000	30.000	30.000	=		Bogotá, D. C., Paloquemao	7.000	8.000	7.500	+	
Tuluá (Valle del Cauca)	30.000	32.000	31.000	=		Cali, Galería Alameda	5.000	5.000	5.000	=	
<b>Camarón tití precocido seco</b>						Cali, Santa Helena	6.000	6.000	6.000	=	
Armenia, Mercar	32.000	33.000	32.500	=		Pereira, Mercasa	2.400	2.500	2.450	=	
Bogotá, D. C., Corabastos	25.000	26.000	25.625	-		Popayán (Cauca)	5.500	5.500	5.500	-	
Bogotá, D. C., Paloquemao	29.000	30.000	29.500	+		Santa Marta (Magdalena)	3.000	4.000	3.750	=	
Pereira, Mercasa	13.500	14.500	14.000	+		<b>Róbalo, filete congelado</b>					
Popayán (Cauca)	18.000	18.000	18.000	-		Armenia, Mercar	13.000	14.000	13.500	=	
<b>Capaz Magdalena fresco</b>						Manizales (Caldas)	11.500	11.800	11.650	=	
Tunja, Complejo de Servicios del Sur	12.000	13.000	12.500	+		<b>Salmón, filete congelado</b>					
<b>Cazuela de mariscos (paquete)</b>						Armenia, Mercar	44.000	44.000	44.000	=	
Bogotá, D. C., Corabastos	9.000	9.000	9.000	-		Bogotá, D. C., Corabastos	37.000	38.000	37.500	=	
Bogotá, D. C., Paloquemao	12.000	12.400	12.200	+		Bogotá, D. C., Paloquemao	38.000	45.000	41.250	+	
Medellín, Central						Cali, Galería Alameda	37.000	40.000	38.333	+	
Mayorista de Antioquia	14.000	26.000	20.000	+		Cali, Santa Helena	36.000	40.000	37.750	+	
<b>Corvina, filete congelado nacional</b>						Medellín, Central					
Buenaventura (Valle del Cauca)	25.000	26.000	25.500	n.d.		Mayorista de Antioquia	40.000	50.000	44.500	+	
Cali, Galería Alameda	35.000	37.800	36.267	=		Palmira (Valle del Cauca)	37.000	40.000	38.625	+	
<b>Langostino U12</b>						Popayán (Cauca)	38.000	40.000	38.667	+	
Bogotá, D. C., Paloquemao	64.000	72.000	67.500	-		<b>Sierra entera congelada</b>					
<b>Langostino 16-20</b>						Armenia, Mercar	15.000	15.000	15.000	=	
Bogotá, D. C., Corabastos	58.000	60.000	59.000	=		Bogotá, D. C., Corabastos	10.000	11.800	11.150	---	
Buenaventura (Valle del Cauca)	44.000	45.000	44.500	n.d.		Bogotá, D. C., Plaza Las Flores	10.500	11.000	10.833	n.d.	
Medellín, Central						Buenaventura (Valle del Cauca)	12.000	12.500	12.250	n.d.	
Mayorista de Antioquia	62.000	82.000	70.500	+		Cali, Santa Helena	9.500	9.800	9.650	-	
<b>Merluza, filete importado</b>						Cartagena, Bazurto	15.000	15.000	15.000	-	
Armenia, Mercar	10.400	13.000	11.700	+		Palmira (Valle del Cauca)	13.000	13.000	13.000	-	
Cali, Galería Alameda	13.000	14.000	13.567	+		Santa Marta (Magdalena)	16.000	24.000	20.000	=	
Cali, Santa Helena	9.600	9.900	9.750	-		<b>Tilapia, filete congelado</b>					
Medellín, Central						Bogotá, D. C., Corabastos	13.000	15.000	13.750	-	
Mayorista de Antioquia	10.400	14.000	12.133	-		Cali, Galería Alameda	15.000	16.000	15.567	=	
Palmira (Valle del Cauca)	11.500	12.000	11.833	=		Cali, Santa Helena	13.200	13.500	13.350	+	
<b>Merluza, filete nacional</b>						Medellín, Central					
Bogotá, D. C., Corabastos	30.000	32.000	30.750	-		Mayorista de Antioquia	16.000	18.000	16.500	+	
Bogotá, D. C., Paloquemao	34.000	36.000	35.500	+		Palmira (Valle del Cauca)	13.000	13.500	13.167	-	
Cali, Santa Helena	26.000	27.000	26.333	-		Popayán (Cauca)	13.500	13.500	13.500	-	
						Tuluá (Valle del Cauca)	14.000	15.000	14.500	-	


**Cuadro 7. Mercados mayoristas. Precios de venta de pescados (conclusión)  
2017 (3 al 9 de junio)**

Productos y mercados	Pesos por kilogramo				Tendencia	Productos y mercados	Pesos por kilogramo				Tendencia	
	Mínimo	Máximo	Medio	Precios			Mínimo	Máximo	Medio	Precios		
<b>Tilapia, lomitos</b>												
Medellín, Central												
Mayorista de Antioquia	3.800	6.000	4.600		n.d.							
<b>Tilapia roja entera congelada</b>												
Barranquilla, Barranquillita	7.200	7.300	7.225		-							
Cali, Galería Alameda	12.000	13.000	12.467		+							
Cali, Santa Helena	12.000	12.500	12.300		+							
Medellín, Central												
Mayorista de Antioquia	12.000	12.000	12.000		n.d.							
Palmira (Valle del Cauca)	11.000	11.000	11.000		=							
Pasto, El Potrerillo	9.000	10.000	9.500		=							
Pereira, Mercasa	11.000	11.000	11.000		=							
Popayán (Cauca)	12.000	12.000	12.000		+							
Santa Marta (Magdalena)	12.000	12.000	12.000		+							
Tuluá (Valle del Cauca)	11.000	12.000	11.500		=							
<b>Tilapia roja entera fresca</b>												
Barranquilla, Barranquillita	8.000	8.200	8.050		-							
Bogotá, D. C., Paloquemao	11.000	12.000	11.500		+							
Bogotá, D. C., Plaza Las Flores	8.800	9.600	9.200		-							
Bucaramanga, Centroabastos	9.200	9.600	9.400		=							
Cartagena, Bazurto	8.500	9.000	8.750		=							
Cúcuta, La Nueva Sexta	9.000	9.000	9.000		=							
Florencia (Caquetá)	8.500	8.500	8.500		+							
Ibagué, Plaza La 21	8.800	9.200	9.067		=							
Neiva, Surabastos	10.000	10.000	10.000		=							
Sincelejo (Sucre)	8.000	8.000	8.000		=							
Tunja, Complejo de Servicios del Sur	11.000	12.000	11.333		+							
Valledupar, Mercado Nuevo	10.000	10.000	10.000		=							
<b>Tilapia roja entera fresca (continuación)</b>												
Villavicencio, CAV	11.000	11.000	11.000		=							
Yopal (Casanare)	9.000	9.000	9.000		n.d.							
<b>Toyo blanco, filete congelado</b>												
Bogotá, D. C., Corabastos	11.000	13.000	11.750		-							
Bogotá, D. C., Paloquemao	15.600	16.000	15.800		-							
Cali, Galería Alameda	12.000	13.000	12.500		=							
Cali, Santa Helena	9.400	9.700	9.550		+							
Palmira (Valle del Cauca)	10.500	10.500	10.500		-							
Popayán (Cauca)	9.600	10.000	9.733		+							
Tuluá (Valle del Cauca)	11.000	12.000	11.500		=							
<b>Trucha en corte mariposa</b>												
Armenia, Mercar	15.000	15.000	15.000		=							
Bogotá, D. C., Corabastos	13.000	13.000	13.000		-							
Bogotá, D. C., Paloquemao	14.000	15.000	14.250		+							
Bogotá, D. C., Plaza Las Flores	12.800	13.000	12.967		+							
Cali, Santa Helena	14.500	14.800	14.650		+							
Manizales (Caldas)	14.500	16.000	15.167		-							
Medellín, Central												
Mayorista de Antioquia	14.000	19.000	16.167		n.d.							
Palmira (Valle del Cauca)	13.500	14.000	13.833		-							
Pereira, Mercasa	13.500	14.200	13.850		=							
Popayán (Cauca)	14.500	14.500	14.500		-							
<b>Trucha entera fresca</b>												
Florencia (Caquetá)	19.000	19.000	19.000		+							
Pasto, El Potrerillo	11.000	12.000	11.500		=							

## Tendencias:

(---) Variación mayor al -20 %

(-- ) Variación entre -10 % y -20 %

(-) Variación entre 0 % y -10 %

(=) Variación igual a 0 %

(+ ) Variación entre 0 % y 10 %

(+ +) Variación entre 10 % y 20 %

(+++) Variación mayor al 20 %

(n.d.) No determinado

**Cuadro 8. Mercados mayoristas. Precios de venta de productos procesados  
2017 (3 al 9 de junio)**

Productos y mercados	Pesos por kilogramo				Tendencia	Productos y mercados	Pesos por kilogramo				Tendencia	
	Mínimo	Máximo	Medio	Precios			Mínimo	Máximo	Medio	Precios		
<b>Aceite girasol</b>												
Barranquilla, Barranquillita	9.371	9.425	9.393		-							
Barranquilla, Granabastos	9.017	9.202	9.121		+							
Cartagena, Bazurto	6.500	6.500	6.500		=							
Medellín, Central												
Mayorista de Antioquia	8.958	9.250	9.070		-							
Montería (Córdoba)	6.500	6.667	6.583		+							
Pereira, Mercasa	8.760	9.500	9.130		+							
Santa Marta (Magdalena)	10.787	11.667	11.227		=							
Sincelejo (Sucre)	6.458	6.542	6.504		=							
Valledupar, Mercado Nuevo	8.333	8.750	8.611		=							
<b>Aceite soya</b>												
Cartago (Valle del Cauca)	5.183	5.667	5.496		=							
<b>Aceite vegetal mezcla</b>												
Arauca (Arauca)	4.537	4.630	4.583		-							
Armenia, Mercar	5.667	5.708	5.694		-							
Barranquilla, Barranquillita	4.467	4.583	4.523		=							
Barranquilla, Granabastos	4.533	4.675	4.606		+							
Bucaramanga, Centroabastos	4.352	5.880	4.975		+							
Bucaramanga, Mercados del centro	4.648	5.667	5.231		-							
Buenaventura (Valle del Cauca)	5.536	6.000	5.761		=							
Cali, La Floresta	5.400	6.167	5.761		=							
Cali, Santa Helena	5.300	5.833	5.594		+							
Cali, Siloé	6.167	6.500	6.319		=							
Cartago (Valle del Cauca)	4.500	5.000	4.733		=							
Cúcuta, Cenabastos	3.889	4.630	4.414		-							
Cúcuta, La Nueva Sexta	3.981	4.630	4.321		-							
Florencia (Caquetá)	4.650	5.000	4.824		-							
Ibagué, Plaza La 21	4.333	4.542	4.448		-							
Manizales (Caldas)	4.667	5.833	5.147		=							
Medellín, Central												
Mayorista de Antioquia	4.583	4.808	4.654		+							
Medellín, Plaza												
Minorista José María Villa	5.250	5.333	5.306		+							
<b>Aceite vegetal mezcla (continuación)</b>												
Montería (Córdoba)	4.250	4.417	4.333		-							
Neiva, Surabastos	4.583	5.250	4.865		+							
Palmira (Valle del Cauca)	4.583	5.667	5.146		+							
Pamplona (Norte de Santander)	4.167	4.444	4.290		-							
Pasto, El Potrerillo	3.833	4.083	3.958		-							
Popayán (Cauca)	4.067	4.250	4.128		-							
Santa Marta (Magdalena)	5.000	5.700	5.450		=							
Sincelejo (Sucre)	3.917	4.167	4.017		=							
Tuluá (Valle del Cauca)	4.417	5.167	4.804		-							
Valledupar, Mercado Nuevo	4.833	5.000	4.944		=							
Villavicencio, CAV	5.550	6.792	6.185		+							
<b>Arveja enlatada</b>												
Barranquilla, Barranquillita	6.082	6.129	6.104		=							
Medellín, Central												
Mayorista de Antioquia	6.034	6.609	6.297		+							
Medellín, Plaza												
Minorista José María Villa	8.000	8.229	8.125		-							
Santa Marta (Magdalena)	5.780	6.613	6.042		=							
Valledupar, Mercado Nuevo	8.333	8.611	8.426		=							
<b>Avena en hojuelas</b>												
Arauca (Arauca)	7.533	7.533	7.533		=							
Armenia, Mercar	7.208	7.250	7.229		=							
Barranquilla, Barranquillita	6.927	6.979	6.958		+							
Barranquilla, Granabastos	6.708	7.292	6.958		+							
Bogotá, D. C., Corabastos	7.417	7.458	7.438		+							
Bogotá, D. C., Paloquemao	7.500	7.667	7.583		+							
Bogotá, D. C., Plaza España	7.340	7.667	7.543		-							
Bucaramanga, Centroabastos	6.688	7.000	6.840		=							
Bucaramanga, Mercados del centro	6.975	7.200	7.058		+							
Cali, La Floresta	7.250	7.396	7.299		=							
Cali, Santa Helena	6.750	6.979	6.868		-							
Cali, Siloé	6.719	7.063	6.920		-							



**Cuadro 8. Mercados mayoristas. Precios de venta de productos procesados (continuación)**  
**2017 (3 al 9 de junio)**

Productos y mercados	Pesos por kilogramo				Tendencia	Productos y mercados	Pesos por kilogramo				Tendencia
	Mínimo	Máximo	Medio				Mínimo	Máximo	Medio		
<b>Avena en hojuelas (continuación)</b>						<b>Azúcar sulfitada (continuación)</b>					
Cartagena, Bazurto	6.667	6.667	6.667	=		Cartago (Valle del Cauca)	2.700	2.700	2.700	-	
Cartago (Valle del Cauca)	6.667	7.000	6.889	=		Ibagué, Plaza La 21	2.720	2.800	2.755	=	
Cúcuta, Cenabastos	6.542	7.000	6.833	+		Manizales (Caldas)	2.600	2.700	2.650	+	
Cúcuta, La Nueva Sexta	6.250	6.667	6.500	-		Medellín, Central					
Ibagué, Plaza La 21	6.933	7.400	7.083	=		Mayorista de Antioquia	2.540	2.600	2.575	=	
Neiva, Surabastos	7.417	7.625	7.531	+		Palmira (Valle del Cauca)	2.360	2.440	2.400	-	
Palmira (Valle del Cauca)	7.396	7.708	7.552	=		Pereira, Mercasa	2.500	2.500	2.500	=	
Pamplona (Norte de Santander)	6.333	6.500	6.389	+		Popayán (Cauca)	2.340	2.360	2.353	+	
Pereira, Mercasa	7.100	7.100	7.100	=		Santa Marta (Magdalena)	2.300	2.440	2.395	-	
Popayán (Cauca)	6.492	6.500	6.497	=		Sincelejo (Sucre)	2.170	2.240	2.203	--	
Santa Marta (Magdalena)	6.396	7.000	6.677	=		Tuluá (Valle del Cauca)	2.300	2.400	2.360	-	
Sincelejo (Sucre)	6.406	6.698	6.531	=		Valledupar, Mercado Nuevo	2.440	2.500	2.480	=	
Tuluá (Valle del Cauca)	6.667	7.396	6.938	=		Villavicencio, CAV	2.760	2.780	2.767	n.d.	
Valledupar, Mercado Nuevo	5.000	5.167	5.056	=							
Villavicencio, CAV	6.771	6.979	6.888	-		<b>Bocadillo veleño</b>					
						Bogotá, D. C., Corabastos	250	250	250	+	
<b>Avena molida</b>						Bogotá, D. C., Paloquemao	236	250	243	+	
Bogotá, D. C., Corabastos	7.417	7.458	7.438	+		<b>Café instantáneo</b>					
Bogotá, D. C., Paloquemao	7.500	7.667	7.583	-		Barranquilla, Barranquillita	72.794	73.088	72.966	-	
Bogotá, D. C., Plaza España	7.340	7.667	7.543	+		Barranquilla, Granabastos	70.196	70.882	70.576	=	
Cali, La Floresta	7.250	7.396	7.299	-		Bogotá, D. C., Corabastos	68.186	70.588	68.934	+	
Cali, Santa Helena	6.750	6.979	6.868	-		Bogotá, D. C., Plaza España	73.039	75.490	74.020	-	
Cali, Siloé	6.719	7.063	6.920	=		Buenaventura (Valle del Cauca)	77.124	78.431	77.996	-	
Ibagué, Plaza La 21	6.933	7.433	7.242	=		Cali, La Floresta	84.000	88.000	86.000	=	
Neiva, Surabastos	7.417	7.625	7.531	+		Cali, Santa Helena	81.307	81.699	81.438	+	
Palmira (Valle del Cauca)	7.396	7.708	7.552	=		Cali, Siloé	88.000	90.000	89.333	=	
Pereira, Mercasa	7.100	7.100	7.100	=		Cartagena, Bazurto	71.078	71.078	71.078	=	
Popayán (Cauca)	6.667	6.750	6.722	=		Cartago (Valle del Cauca)	70.000	75.833	73.208	=	
Tuluá (Valle del Cauca)	6.667	7.396	6.938	=		Cúcuta, Cenabastos	67.647	72.059	69.118	+	
Villavicencio, CAV	6.771	6.979	6.888	-		Florencia (Caquetá)	71.961	72.549	72.353	+	
						Medellín, Central					
<b>Azúcar morena</b>						Mayorista de Antioquia	78.105	78.758	78.301	+	
Bogotá, D. C., Corabastos	2.760	2.880	2.810	+		Medellín, Plaza					
Bogotá, D. C., Plaza España	2.772	2.966	2.875	-		Minorista José María Villa	77.124	79.739	77.996	=	
Cali, La Floresta	2.720	2.800	2.773	=		Neiva, Surabastos	66.667	67.647	67.157	=	
Cali, Santa Helena	2.560	2.600	2.573	+		Palmira (Valle del Cauca)	84.967	88.235	85.866	+	
Cali, Siloé	2.720	2.800	2.773	=		Pamplona (Norte de Santander)	65.686	67.647	66.993	-	
Cartago (Valle del Cauca)	2.600	2.880	2.745	=		Pasto, El Potrerillo	85.621	87.582	86.710	-	
Ibagué, Plaza La 21	2.800	2.960	2.885	+		Popayán (Cauca)	79.085	80.392	79.956	+	
Medellín, Central						Santa Marta (Magdalena)	67.647	76.471	71.618	=	
Mayorista de Antioquia	2.720	2.880	2.769	-		Sincelejo (Sucre)	67.647	71.569	69.412	=	
Medellín, Plaza						Tuluá (Valle del Cauca)	79.412	83.529	80.980	=	
Minorista José María Villa	2.880	2.920	2.907	-		Valledupar, Mercado Nuevo	64.706	67.647	66.667	=	
Pamplona (Norte de Santander)	3.000	3.000	3.000	+							
Pasto, El Potrerillo	2.840	2.920	2.880	=		<b>Café molido</b>					
Tuluá (Valle del Cauca)	2.680	2.832	2.731	=		Arauca (Arauca)	15.600	15.600	15.600	=	
						Armenia, Mercar	14.300	14.600	14.500	=	
<b>Azúcar refinada</b>						Barranquilla, Barranquillita	16.200	17.000	16.720	-	
Arauca (Arauca)	2.920	2.920	2.920	=		Barranquilla, Granabastos	15.383	15.685	15.530	-	
Barranquilla, Barranquillita	2.700	2.728	2.713	-		Bogotá, D. C., Corabastos	15.400	15.600	15.500	+	
Barranquilla, Granabastos	2.674	2.698	2.683	-		Bogotá, D. C., Paloquemao	15.200	15.600	15.400	+	
Bogotá, D. C., Plaza Las Flores	2.360	2.600	2.487	-		Bogotá, D. C., Plaza España	14.520	15.038	14.770	-	
Bucaramanga, Centroabastos	2.917	3.042	3.000	-		Bucaramanga, Centroabastos	15.233	15.600	15.478	+	
Bucaramanga, Mercados del centro	3.083	3.125	3.111	+		Bucaramanga, Mercados del centro	15.136	15.840	15.392	+	
Cartagena, Bazurto	2.880	3.040	3.000	+		Cali, La Floresta	14.400	14.600	14.467	=	
Cúcuta, Cenabastos	3.040	3.160	3.080	=		Cali, Santa Helena	14.000	14.000	14.000	=	
Ibagué, Plaza La 21	2.840	2.980	2.890	+		Cali, Siloé	14.000	14.400	14.133	=	
Medellín, Central						Cartagena, Bazurto	15.667	15.833	15.792	=	
Mayorista de Antioquia	2.736	2.880	2.804	+		Cartago (Valle del Cauca)	15.200	16.000	15.448	=	
Montería (Córdoba)	2.360	2.400	2.380	--		Cúcuta, Cenabastos	15.500	16.000	15.681	-	
Neiva, Surabastos	2.400	2.560	2.505	-		Florencia (Caquetá)	16.200	16.400	16.300	+	
Pamplona (Norte de Santander)	2.760	2.800	2.787	+		Ibagué, Plaza La 21	16.500	16.800	16.625	=	
Pasto, El Potrerillo	2.240	2.360	2.293	-		Manizales (Caldas)	14.700	15.200	14.975	-	
Santa Marta (Magdalena)	2.800	2.880	2.860	+		Medellín, Central					
Sincelejo (Sucre)	2.880	3.160	2.990	=		Mayorista de Antioquia	14.800	15.200	15.000	+	
Valledupar, Mercado Nuevo	2.600	2.640	2.613	=		Montería (Córdoba)	15.200	15.440	15.300	=	
Villavicencio, CAV	3.120	3.200	3.150	+		Neiva, Surabastos	15.600	16.000	15.750	-	
						Palmira (Valle del Cauca)	14.200	14.400	14.310	+	
<b>Azúcar sulfitada</b>						Popayán (Cauca)	14.400	14.640	14.507	=	
Arauca (Arauca)	2.560	2.600	2.577	-		Santa Marta (Magdalena)	15.000	17.200	16.202	+	
Armenia, Mercar	2.260	2.640	2.475	--		Sincelejo (Sucre)	17.083	17.625	17.436	=	
Barranquilla, Barranquillita	2.380	2.420	2.398	-		Tuluá (Valle del Cauca)	14.160	14.472	14.317	+	
Barranquilla, Granabastos	2.300	2.320	2.307	--		Valledupar, Mercado Nuevo	15.833	16.083	15.917	=	
Bogotá, D. C., Corabastos	2.400	2.440	2.410	-		Villavicencio, CAV	12.750	13.000	12.863	+	
Bogotá, D. C., Paloquemao	2.480	2.560	2.520	--							
Bogotá, D. C., Plaza España	2.508	2.600	2.557	-		<b>Chocolate amargo</b>					
Bucaramanga, Centroabastos	2.560	2.900	2.753	-		Armenia, Mercar	23.000	23.200	23.133	-	
Bucaramanga, Mercados del centro	2.520	2.600	2.573	--		Buenaventura (Valle del Cauca)	21.353	21.380	21.364	-	
Buenaventura (Valle del Cauca)	2.120	2.200	2.173	-		Cali, La Floresta	20.400	20.800	20.667	-	
Cali, La Floresta	2.460	2.460	2.460	-		Cali, Santa Helena	22.000	22.400	22.267	=	
Cali, Santa Helena	2.560	2.560	2.560	-		Cali, Siloé	24.000	24.000	24.000	=	
Cali, Siloé	2.260	2.300	2.280	--		Cartago (Valle del Cauca)	21.400	22.000	21.667	=	
Cartagena, Bazurto	2.700	2.700	2.700	+							


**Cuadro 8. Mercados mayoristas. Precios de venta de productos procesados (continuación)  
2017 (3 al 9 de junio)**

Productos y mercados	Pesos por kilogramo				Tenden- cia	Productos y mercados	Pesos por kilogramo				Tenden- cia	
	Mínimo	Máximo	Medio	Precios			Mínimo	Máximo	Medio	Precios		
<b>Chocolate amargo (continuación)</b>						<b>Galletas saladas</b>						
Ibagué, Plaza La 21	23.200	24.800	23.733	=		Arauca (Arauca)	10.159	10.159	10.159	=		
Manizales (Caldas)	22.000	23.200	22.700	=		Armenia, Mercar	11.063	11.333	11.215	=		
Medellín, Central						Barranquilla, Barranquillita	11.403	11.458	11.427	-		
Mayorista de Antioquia	21.920	22.240	22.040	-		Barranquilla, Granabastos	11.042	11.319	11.163	+		
Medellín, Plaza						Bogotá, D. C., Corabastos	10.317	10.582	10.450	+		
Minorista José María Villa	22.320	22.600	22.413	+		Bogotá, D. C., Paloquemao	9.061	9.061	9.061	+		
Palмира (Valle del Cauca)	23.920	24.600	24.130	-		Bogotá, D. C., Plaza España	10.529	11.111	10.896	+		
Pasto, El Potrerillo	22.240	22.560	22.400	+		Bucaramanga, Centroabastos	10.437	10.952	10.728	=		
Popayán (Cauca)	20.000	20.080	20.040	+		Bucaramanga, Mercados del centro	10.582	10.952	10.802	+		
Tuluá (Valle del Cauca)	20.592	21.200	20.831	=		Buenaventura (Valle del Cauca)	10.794	10.847	10.813	-		
<b>Chocolate dulce</b>						Cali, La Floresta	9.921	10.159	10.079	=		
Arauca (Arauca)	10.700	10.700	10.700	=		Cali, Santa Helena	9.788	10.053	9.921	=		
Barranquilla, Barranquillita	13.750	13.820	13.795	-		Cali, Siloé	10.185	10.450	10.317	=		
Barranquilla, Granabastos	12.700	14.300	13.650	+		Cartagena, Bazurto	10.417	10.417	10.417	=		
Bogotá, D. C., Corabastos	10.400	10.680	10.550	+		Cartago (Valle del Cauca)	10.833	11.167	10.972	=		
Bogotá, D. C., Plaza España	10.568	11.000	10.789	+		Cúcuta, Cenabastos	11.194	11.667	11.417	-		
Bucaramanga, Centroabastos	10.116	10.400	10.239	=		Cúcuta, La Nueva Sexta	9.444	10.417	9.861	=		
Bucaramanga, Mercados del centro	10.020	10.400	10.220	=		Florencia (Cauquetá)	10.542	10.569	10.556	=		
Cartagena, Bazurto	13.000	13.000	13.000	=		Ibagué, Plaza La 21	9.910	10.615	10.205	+		
Cúcuta, Cenabastos	10.980	11.080	11.020	+		Manizales (Caldas)	10.382	11.333	10.796	+		
Cúcuta, La Nueva Sexta	10.400	10.800	10.667	-		Medellín, Central						
Florencia (Cauquetá)	10.736	10.800	10.765	-		Mayorista de Antioquia	8.611	10.053	9.320	-		
Ibagué, Plaza La 21	10.000	11.200	10.525	=		Medellín, Plaza						
Montería (Córdoba)	10.000	11.000	10.500	=		Minorista José María Villa	9.921	10.053	10.009	=		
Neiva, Surabastos	10.640	11.000	10.840	-		Neiva, Surabastos	10.972	11.250	11.104	-		
Pamplona (Norte de Santander)	10.000	10.000	10.000	-		Palмира (Valle del Cauca)	10.847	11.177	10.995	-		
Santa Marta (Magdalena)	10.400	11.400	11.000	=		Pamplona (Norte de Santander)	10.000	10.833	10.463	=		
Sincelejo (Sucre)	13.400	13.800	13.625	=		Pasto, El Potrerillo	9.656	9.921	9.788	+		
Valledupar, Mercado Nuevo	12.000	12.000	12.000	=		Pereira, Mercasa	9.617	9.617	9.617	=		
Villavicencio, CAV	10.840	10.920	10.893	-		Popayán (Cauca)	9.524	9.656	9.612	+		
<b>Chocolate instantáneo</b>						Santa Marta (Magdalena)	9.722	11.500	10.630	=		
Medellín, Central						Sincelejo (Sucre)	10.889	11.181	11.046	=		
Mayorista de Antioquia	18.391	18.849	18.588	-		Tuluá (Valle del Cauca)	10.265	10.569	10.428	=		
<b>Color (bolsita)</b>						Valledupar, Mercado Nuevo	10.694	10.833	10.787	=		
Ibagué, Plaza La 21	22.000	26.000	24.500	=		Villavicencio, CAV	10.357	10.714	10.592	+		
Medellín, Central						<b>Gelatina</b>						
Mayorista de Antioquia	15.119	15.476	15.327	-		Arauca (Arauca)	25.000	25.000	25.000	=		
Medellín, Plaza						Barranquilla, Barranquillita	25.521	25.729	25.625	+		
Minorista José María Villa	15.714	16.667	16.270	=		Barranquilla, Granabastos	23.750	25.417	24.688	+		
Neiva, Surabastos	14.000	15.250	14.656	-		Bogotá, D. C., Corabastos	21.719	23.672	22.676	-		
<b>Fécula de maíz</b>						Bogotá, D. C., Plaza España	22.099	22.917	22.439	-		
Arauca (Arauca)	19.474	19.474	19.474	=		Bucaramanga, Centroabastos	23.594	26.250	24.514	-		
Armenia, Mercar	17.222	17.747	17.443	=		Bucaramanga, Mercados del centro	21.563	22.500	21.979	=		
Barranquilla, Barranquillita	17.333	17.472	17.413	+		Buenaventura (Valle del Cauca)	21.615	21.875	21.701	-		
Barranquilla, Granabastos	15.681	16.014	15.885	=		Cali, La Floresta	14.286	15.000	14.762	-		
Bogotá, D. C., Corabastos	16.447	16.842	16.645	=		Cali, Santa Helena	14.583	15.179	14.921	-		
Bucaramanga, Centroabastos	18.168	19.737	18.775	+		Cali, Siloé	12.202	12.649	12.450	=		
Bucaramanga, Mercados del centro	17.895	18.724	18.303	+		Cartagena, Bazurto	21.875	21.875	21.875	=		
Cartagena, Bazurto	16.667	16.667	16.667	=		Cartago (Valle del Cauca)	21.250	21.875	21.458	=		
Cúcuta, Cenabastos	17.778	18.056	17.894	+		Cúcuta, Cenabastos	22.917	25.521	23.872	+		
Cúcuta, La Nueva Sexta	16.389	17.500	16.759	-		Cúcuta, La Nueva Sexta	21.875	22.917	22.396	=		
Montería (Córdoba)	11.111	11.667	11.333	=		Ibagué, Plaza La 21	25.000	25.729	25.361	=		
Neiva, Surabastos	18.421	18.487	18.454	-		Manizales (Caldas)	22.500	22.891	22.630	+		
Pasto, El Potrerillo	13.421	13.618	13.531	=		Medellín, Central						
Popayán (Cauca)	14.342	14.474	14.430	=		Mayorista de Antioquia	20.573	22.891	22.090	+		
Santa Marta (Magdalena)	17.778	18.889	18.333	=		Neiva, Surabastos	24.479	26.042	25.130	+		
Villavicencio, CAV	16.645	16.974	16.809	=		Palмира (Valle del Cauca)	25.260	25.521	25.326	+		
<b>Frijol enlatado</b>						Pamplona (Norte de Santander)	22.917	23.438	23.264	+		
Medellín, Central						Pasto, El Potrerillo	11.029	11.765	11.438	+		
Mayorista de Antioquia	8.599	10.340	9.480	+		Pereira, Mercasa	13.071	13.071	13.071	=		
Medellín, Plaza						Popayán (Cauca)	25.000	25.521	25.260	=		
Minorista José María Villa	8.764	9.267	9.052	=		Santa Marta (Magdalena)	23.750	25.000	24.375	=		
<b>Galletas dulces redondas con crema</b>						Tuluá (Valle del Cauca)	22.917	24.479	23.438	=		
Arauca (Arauca)	12.530	12.530	12.530	=		Valledupar, Mercado Nuevo	21.875	25.000	23.090	=		
Barranquilla, Barranquillita	12.018	12.139	12.081	-		<b>Harina de trigo</b>						
Barranquilla, Granabastos	11.854	12.329	12.110	-		Arauca (Arauca)	2.233	2.233	2.233	=		
Bogotá, D. C., Plaza España	11.657	12.450	11.986	+		Armenia, Mercar	1.900	1.920	1.909	=		
Bucaramanga, Centroabastos	11.847	12.410	12.129	-		Barranquilla, Barranquillita	1.380	1.390	1.385	-		
Bucaramanga, Mercados del centro	12.048	12.369	12.236	+		Barranquilla, Granabastos	1.337	1.350	1.342	-		
Cartagena, Bazurto	11.546	11.847	11.697	=		Bogotá, D. C., Corabastos	1.640	1.680	1.660	+		
Cúcuta, Cenabastos	12.510	12.821	12.614	=		Bogotá, D. C., Paloquemao	1.720	1.760	1.745	+		
Cúcuta, La Nueva Sexta	11.683	12.200	11.959	=		Bogotá, D. C., Plaza España	1.676	1.700	1.688	+		
Ibagué, Plaza La 21	9.833	10.833	10.229	=		Bucaramanga, Centroabastos	2.240	2.300	2.263	+		
Pamplona (Norte de Santander)	11.890	11.890	11.890	-		Bucaramanga, Mercados del centro	2.176	2.440	2.285	=		
Santa Marta (Magdalena)	10.000	10.167	10.042	+		Buenaventura (Valle del Cauca)	1.440	1.500	1.460	=		
Sincelejo (Sucre)	9.715	9.882	9.795	-		Cali, La Floresta	2.784	2.800	2.795	=		
						Cali, Santa Helena	2.640	2.720	2.693	=		
						Cali, Siloé	2.600	2.640	2.613	=		
						Cartagena, Bazurto	1.560	1.560	1.560	=		
						Cartago (Valle del Cauca)	1.520	1.560	1.530	=		
						Cúcuta, Cenabastos	1.900	2.000	1.950	=		





**Cuadro 8. Mercados mayoristas. Precios de venta de productos procesados (conclusión) 2017 (3 al 9 de junio)**

Productos y mercados	Pesos por kilogramo			Tendencia	Productos y mercados	Pesos por kilogramo			Tendencia
	Mínimo	Máximo	Medio			Mínimo	Máximo	Medio	
<b>Sal yodada (continuación)</b>					<b>Sardinias en lata (continuación)</b>				
Palmira (Valle del Cauca)	880	896	892	=	Barranquilla, Granabastos	7.123	7.216	7.172	+
Pamplona (Norte de Santander)	850	875	867	=	Bogotá, D. C., Corabastos	7.843	8.137	8.002	-
Pasto, El Potrerillo	762	833	802	=	Bogotá, D. C., Plaza España	8.235	8.431	8.338	-
Pereira, Mercasa	950	1.000	975	=	Buenaventura (Valle del Cauca)	6.971	7.118	7.064	+
Popayán (Cauca)	864	880	872	+	Cali, La Floresta	7.784	7.784	7.784	=
Santa Marta (Magdalena)	840	880	861	+	Cali, Santa Helena	8.529	8.578	8.562	+
Sincelejo (Sucre)	792	816	802	=	Cali, Siloé	7.353	7.500	7.418	=
Tuluá (Valle del Cauca)	824	880	862	=	Cartagena, Bazurto	6.765	6.863	6.838	-
Tunja, Complejo de Servicios del Sur	600	600	600	=	Cartago (Valle del Cauca)	8.279	8.480	8.380	=
Valledupar, Mercado Nuevo	800	880	827	=	Cúcuta, Cenabastos	8.064	8.088	8.072	-
Villavicencio, CAV	820	845	829	=	Cúcuta, La Nueva Sexta	8.088	8.088	8.088	=
					Manizales (Caldas)	8.941	9.159	9.050	=
<b>Salsa de tomate doy pack</b>					Medellín, Central				
Arauca (Arauca)	10.000	10.000	10.000	=	Mayorista de Antioquia	6.225	6.471	6.385	-
Armenia, Mercar	16.500	17.069	16.773	=	Medellín, Plaza				
Barranquilla, Barranquillita	18.083	18.125	18.104	=	Minorista José María Villa	6.520	6.716	6.601	+
Bogotá, D. C., Corabastos	16.250	16.458	16.302	-	Montería (Córdoba)	6.765	7.059	6.863	=
Bogotá, D. C., Plaza España	15.854	16.250	16.151	+	Palmira (Valle del Cauca)	9.069	9.314	9.179	-
Bucaramanga, Centroabastos	8.917	11.250	10.389	=	Pamplona (Norte de Santander)	8.088	8.088	8.088	+
Bucaramanga, Mercados del centro	9.208	10.750	9.847	=	Pasto, El Potrerillo	6.961	7.108	7.042	=
Buenaventura (Valle del Cauca)	14.085	15.322	14.569	=	Pereira, Mercasa	8.431	8.671	8.551	=
Cali, La Floresta	16.000	16.042	16.014	=	Popayán (Cauca)	7.255	7.353	7.320	=
Cali, Santa Helena	16.000	16.375	16.139	+	Santa Marta (Magdalena)	6.118	7.275	6.564	=
Cali, Siloé	14.500	15.208	14.903	=	Sincelejo (Sucre)	6.863	7.152	7.007	-
Cartagena, Bazurto	15.625	15.625	15.625	=	Tuluá (Valle del Cauca)	8.436	8.578	8.525	=
Cartago (Valle del Cauca)	14.458	15.000	14.865	=	Villavicencio, CAV	8.137	8.775	8.485	=
Ibagué, Plaza La 21	9.250	10.750	10.275	=					
Manizales (Caldas)	18.333	18.333	18.333	=	<b>Sopa de pollo (caja)</b>				
Medellín, Central					Bogotá, D. C., Corabastos	42.735	44.872	44.160	+
Mayorista de Antioquia	13.521	14.167	13.927	+	Bogotá, D. C., Paloquemao	38.462	39.886	39.174	-
Medellín, Plaza					Bogotá, D. C., Plaza España	42.023	44.124	42.815	+
Minorista José María Villa	13.333	14.375	13.819	=					
Montería (Córdoba)	13.333	14.500	13.896	=	<b>Vinagre</b>				
Palmira (Valle del Cauca)	16.875	17.292	17.031	+	Arauca (Arauca)	3.200	3.200	3.200	=
Pasto, El Potrerillo	13.125	16.667	14.861	-	Barranquilla, Barranquillita	1.467	1.492	1.478	+
Popayán (Cauca)	13.281	16.354	14.833	=	Barranquilla, Granabastos	1.200	1.250	1.231	-
Santa Marta (Magdalena)	11.000	11.875	11.444	-	Bucaramanga, Centroabastos	1.708	1.800	1.767	=
Sincelejo (Sucre)	15.375	15.417	15.396	-	Bucaramanga, Mercados del centro	2.500	3.000	2.778	+
Tuluá (Valle del Cauca)	14.688	16.500	15.594	-	Cartagena, Bazurto	2.333	2.333	2.333	=
Valledupar, Mercado Nuevo	20.000	22.500	21.111	-	Cúcuta, Cenabastos	1.375	1.875	1.639	+
Villavicencio, CAV	10.694	11.222	10.861	-	Cúcuta, La Nueva Sexta	1.500	1.833	1.611	-
					Pamplona (Norte de Santander)	1.500	1.583	1.528	-
<b>Sardinias en lata</b>					Santa Marta (Magdalena)	1.167	1.167	1.167	=
Armenia, Mercar	8.069	8.676	8.400	=	Sincelejo (Sucre)	2.083	2.375	2.228	=
Barranquilla, Barranquillita	7.510	7.549	7.532	+	Valledupar, Mercado Nuevo	1.083	1.167	1.139	=

**Tendencias:**

(-->) Variación mayor al -20 %  
(--) Variación entre -10 % y -20 %  
(-) Variación entre 0 % y -10 %

(=) Variación igual a 0 %

(+) Variación entre 0 % y 10 %

(+ +) Variación entre 10 % y 20 %

(+++) Variación mayor al 20 %

(n.d.) No determinado



## Precios de la panela

A lo largo del mes de mayo, en Güepsa (Santander) se registró un alza de los precios de la panela cuadrada, tanto blanca como morena. Esta situación obedeció a que se realizaron menos moliendas en Güepsa, San Benito, Vélez (Santander) y San José de Pare (Boyacá). Al mercado arribaron comerciantes procedentes de Santana, Moniquirá (Boyacá) y Vélez (Santander). En el caso de la panela cuadrada morena, el kilo se vendió a 3.458; 22,97% más que el mes anterior.

**Tabla 1. Precios por kilo de la panela cuadrada blanca 2017 (enero-mayo)**

Mercados	2017				
	Enero	Febrero	Marzo	Abril	Mayo
Charalá (Santander)	3.688	3.578	3.302	3.448	3.125
Güepsa (Santander)	3.825	3.250	2.950	3.012	3.658
Moniquirá (Boyacá)	3.723	3.531	3.083	2.988	3.313
San Gil (Santander)	3.688	3.600	3.020	3.125	3.250
Santana (Boyacá)	3.822	3.349	2.974	3.099	3.458
Vélez (Santander)	3.825	3.250	3.075	2.997	3.546

Fuente: DANE, Sipsa. Cálculos: DANE.

Asimismo, en Santana (Boyacá) subió el precio de la panela. Se observó una mayor afluencia de productores y compradores. Los comerciantes afirmaron que el incremento obedeció al buen nivel de demanda por parte de comerciantes procedentes de Moniquirá, Santana (Boyacá), San Gil, Vélez y Güepsa (Santander), a lo que se sumó la realización de menos moliendas, pues el invierno afectó la productividad de la caña. Llegó producto desde Vélez, Güepsa, Barbosa (Santander), Santana, San José de Pare, Chitaraque y Togüí (Boyacá). El kilo de panela cuadrada morena se vendió a \$3.258, 12,40% más que en abril.

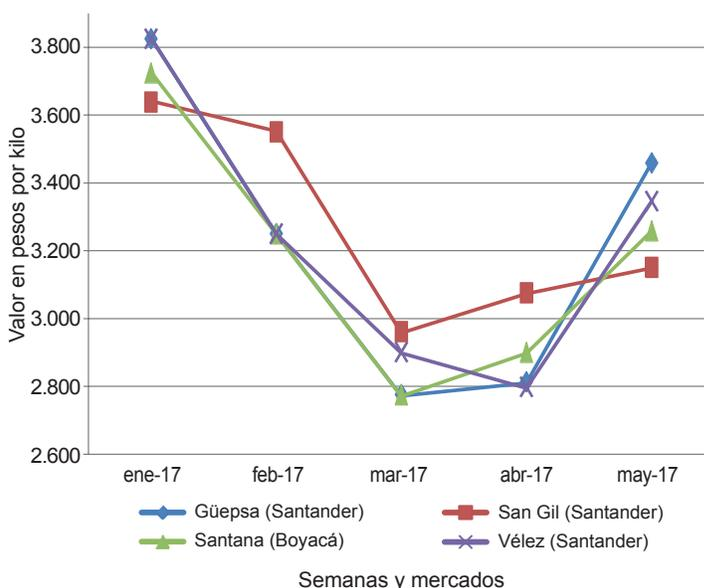
De la misma forma, en Vélez (Santander) se incrementó la cotización de la panela cuadrada. Allí se eviden-

**Tabla 2. Precios por kilo de la panela cuadrada morena 2017 (enero-mayo)**

Mercados	2017				
	Enero	Febrero	Marzo	Abril	Mayo
Caparrapí (Cundinamarca)	3.438	3.309	2.915	3.100	3.166
Charalá (Santander)	3.525	3.445	2.930	3.211	2.981
Güepsa (Santander)	3.825	3.250	2.775	2.812	3.458
Moniquirá (Boyacá)	3.723	3.531	3.044	2.786	3.132
Nocaima (Cundinamarca)	3.591	3.324	2.959	3.153	3.174
San Gil (Santander)	3.638	3.550	2.960	3.075	3.150
Santana (Boyacá)	3.724	3.249	2.774	2.899	3.258
Vélez (Santander)	3.825	3.250	2.900	2.797	3.346
Villeta (Cundinamarca)	3.654	3.376	2.979	3.289	3.138

Fuente: DANE, Sipsa. Cálculos: DANE.

**Gráfico 9. Comportamiento del precio de la panela cuadrada morena 2017 (enero-mayo)**



Fuente: DANE, Sipsa.

ció que la oferta aumentó, pero el precio en el vecino municipio de Santana subió y los comerciantes tienen en cuenta el comportamiento de los precios del municipio boyacense. Participaron comerciantes de Vélez, Güepsa (Santander) y Santana (Boyacá). Llegó panela desde Güepsa, Chipatá y La Paz (Santander). En el caso de la panela cuadrada blanca el incremento superó el 18%, ofreciéndose el kilo a \$3.546.

En Moniquirá (Boyacá) también aumentaron las cotizaciones de la panela cuadrada ante el menor nivel de oferta, pues los molinos no están operando a plena capacidad por el invierno, a lo que se sumó el alza del precio en el municipio de Santana, en Boyacá. Llegaron comerciantes de Tunja, Duitama y Moniquirá, y los productores vinieron de Togüí y Moniquirá (Boyacá). El kilo de panela cuadrada morena se negoció a \$3.132; 12,40% más que el mes anterior.

**Tabla 3. Precios por kilo de la panela en pastilla 2017 (enero-mayo)**

Mercados	2017				
	Enero	Febrero	Marzo	Abril	Mayo
Caparrapí (Cundinamarca)	3.913	3.500	3.265	3.117	3.287
Nocaima (Cundinamarca)	4.007	3.652	3.426	3.235	3.366
Villeta (Cundinamarca)	4.135	3.796	3.383	3.527	3.436

Fuente: DANE, Sipsa. Cálculos: DANE.

En contraste, en Charalá (Santander) bajaron los precios de las panelas cuadradas blanca y morena ante el mayor ingreso de carga desde los municipios de Páramo, Charalá, Ocamonte y Cincelada (Santander). Además, en el caso de la panela morena llegó producto de inferior calidad en cuanto a su color y consistencia y aumentó la oferta desde Charalá y Mogotes (Santander). El kilo de panela cuadrada blanca se negoció a \$3.125; 9,37% menos que en abril.

En el municipio de Yolombó (Antioquia) bajó la cotización de la panela redonda morena en el mes de mayo. Se presentó buena oferta de panela y aunque el clima fue lluvioso, se recolectó buena cantidad de caña y, por lo tanto, se presentó buena actividad en los trapiches.

**Tabla 4. Precios por kilo de la panela redonda morena 2017 (enero-mayo)**

Mercados	2017				
	Enero	Febrero	Marzo	Abril	Mayo
Caparrapí (Cundinamarca)	3.163	3.106	2.750	2.847	2.869
Yolombó (Antioquia)	3.101	2.948	2.575	2.917	2.805

Fuente: DANE, Sipsa. Cálculos: DANE.

Se registró buena afluencia de compradores que llevan el producto a los mercados de Medellín, Segovia, Remedios, Yolombó (Antioquia), Barrancabermeja y Cimitarra (Santander). El producto llegó desde de las diferentes veredas del municipio de Yolombó (Antioquia). El kilo de panela redonda se comercializó a \$2.805; 3,84% menos que el mes anterior.



@DANE\_Colombia



/DANEColombia



/DANEColombia

